



جمهورية مصر العربية
الجهاز المركزي للتعبئة العامة والإحصاء
Arab Republic of Egypt
Central Agency For Public Mobilization & Statistics

النشرة السنوية
لإحصاء الخدمات الصحية
والعلاج على نفقة الدولة في الخارج والداخل
لعام ٢٠١٩

Annual Bulletin of
Health Services Statistics and
Treatment at State's Expencc
at Home and Abroad
2019



إصدار فبراير ٢٠٢١
Issue : February 2021

مرجع رقم ٧١-١٢٤٢٢-٢٠١٩
Ref No. 71 - 12422 - 2019



إجمالي عدد
المستشفيات
١٧٨٢ مستشفى

٣,٦ % زيادة في
عدد مراكز
الاسعاف عام
٢٠١٩



عدد مراكز الاسعاف
١٥١٦ مركز





عدد هيئة التمريض
٢٢٧٤٥٢ ممرضاً

عدد الأطباء البشريين
١٢٢٩٤٨ طبيباً



عدد الصيادلة
٥٦٣٨٢ صيدلى



عدد المنتفعين
بالتأمين الصحي
٥٦,٩ مليون فرد

عدد المرضى الذين تم
علاجهم على نفقة
الدولة بالخارج
والداخل ٣,٦٢٥ مليون
مريض



١٦١٠ الف
عدد حالات
الإسعاف



٢٧٠١
عدد سيارات
الإسعاف



جمهورية مصر العربية
الجهاز المركزي للتعبئة العامة والإحصاء
Arab Republic of Egypt
Central Agency For Public Mobilization & Statistics

**النشرة السنوية
لإحصاء الخدمات الصحية
والعلاج على نفقة الدولة في الخارج والداخل
لعام ٢٠١٩**

**Annual Bulletin of
Health Services Statistics and
Treatment at State's Expence
at Home and Abroad
2019**

عند إعادة نشر أو اقتباس
أى مادة من هذا الإصدار يرجى الإشارة إلى المصدر وهو
الجهاز المركزي للتعبئة العامة والإحصاء
When republish or quote any materials from this issue
please refer to the source that is Central Agency for
public mobilization and statistics

إصدار فبراير ٢٠٢١
Issue : February 2021

مرجع رقم ٧١ - ١٢٤٢٢ - ٢٠١٩
Ref No. 71 - 12422 - 2019

Preface

The health sector is one of the elements of the public services sector that contributes to the distribution of health services, reducing the disparity between urban and rural areas and the balance in spending on health, preventive services and treatment at the expense of the state and improving the level of health culture of citizens.

Central Agency for Public Mobilization and Statistics (CAPMAS) issues the "Annual Bulletin of Health Services Statistics", which includes data on hospitals in the sector (governmental and other ministries; and private), as well as treatment facilities that do not have an internal clinic according to sector, geographical distribution Number of patients that were treated at the expense of the state abroad and inside and the costs of their treatment according to different specialties. It also includes data on medical ambulance centers and the number of ambulances distributed according to the causes of accidents, in addition to tools and equipments.

This bulletin will be published in the year 2019 to help researchers and those interested in this field in order to achieve the desired benefit.

“God grants success”

General/ Khairat Barakat

President Central Agency for Public Mobilization and
Statistics

تقديم

يمثل قطاع الصحة أحد عناصر قطاع الخدمات العامة التي تساهم في توزيع الخدمة الصحية ، تقليل التفاوت بين المناطق الحضرية والريفية والتوازن في الانفاق على الخدمات الصحية العلاجية والوقائية والعلاج على نفقة الدولة وتحسين مستوى الثقافة الصحية للمواطنين.

يقوم الجهاز المركزي للتعبئة العامة والإحصاء بإصدار " النشرة السنوية لإحصاء الخدمات الصحية " التي تتضمن بيانات عن المستشفيات في القطاع الحكومي - والوزارات الأخرى - الخاص) وكذلك المنشآت العلاجية التي ليس بها عيادة داخلية طبقاً للقطاع ، التوزيع الجغرافي والنوعي ، بيانات عن أعداد المرضى الذين تم علاجهم على نفقة الدولة بالخارج والداخل وتكاليف علاجهم وفقاً للتخصصات المختلفة ، كما تتضمن بيانات عن مراكز الإسعاف الطبي وعدد حالات الإسعاف بها موزعة طبقاً لأسباب الحوادث ، بالإضافة إلى المعدات والتجهيزات.

يقدم الجهاز هذه النشرة عن عام ٢٠١٩ لتكون عوناً للباحثين والمهتمين بهذا المجال راجياً أن تحقق الفائدة المرجوة منها.

والله ولي التوفيق،

لواء/ خيرت بركات

رئيس الجهاز المركزي للتعبئة العامة والإحصاء

رقم الصفحة	البيان	رقم الجدول
	Statistical Methodology	منهجية الإحصائية
11	General indicators	المؤشرات العامة
	Bulletin Tables	جداول النشرة
	القسم الأول : الخدمات الصحية	
	Section 1: Health Services	
	الباب الأول	
	Title I	
	المنشآت العلاجية التابعة للقطاع الحكومي عام ٢٠١٩	
	Treatment facilities of the government sector in 2019	
19	عدد المستشفيات والأسرة وبوابة الصحة والجهات التابعة لها والجهات الطبية الخارجية بالقطاع الحكومي .	1
	Number of hospitals and beds in the Ministry of Health and its affiliates and external medical bodies .in the government sector	
20	عدد المستشفيات والاسرة وأسرّة العناية المركزة والحضانات وأجهزة التنفس الصناعي (اسطوانات الاكسجين) وأجهزة الغسيل الكلوي بالقطاع الحكومي بالمحافظات.	2
	Number of hospitals, beds, intensive care beds, incubators, respirators (oxygen cylinders) and dialysis machines in the government sector in the governorates.	
21	عدد الاسره بالمستشفيات العامة والمركزية طبقاً للمحافظات.	3
	Number of beds in public and central hospitals according to governorates.	
22	عدد المترددين بالقسم الخارجى والاستقبال بالمستشفيات العامة والمركزية طبقاً للمحافظات .	4
	Number of Visitors to the External Department in Public and Central Hospitals by Governorate .	
23	عدد المترددين بالقسم الخارجى والاستقبال بالمستشفيات العامة والمركزية طبقاً للأقسام الطبية .	5
	Number of visitors in the external department and reception in public and central hospital .	
25	عدد المترددين وجملة أيام العلاج والمغادرين بالقسم الداخلى بالمستشفيات العامة والمركزية طبقاً للمحافظات .	6
	Number of patients and total days of treatment in the internal department of public and .centralhospitals by governorates	
26	عدد المترددين وجملة ايام العلاج و المغادرين بالقسم الداخلى بالمستشفيات العامة والمركزية طبقاً للأقسام الطبية .	7
	Number of patients and total days of treatment and departures in the internal department of .publicand central hospitalsAccording to medical departments	
28	مؤشرات حركة المرضى بالمستشفيات العامة والمركزية طبقاً للمحافظات .	8
	Indicators of the movement of patients in public and central hospitals .	
29	عدد الأسرة بالمستشفيات التخصصية طبقاً للمحافظات.	9
	Number of Beds in Specialist hospitals by Governorate .	
30	عدد المترددين بالقسم الخارجى بالمستشفيات التخصصية طبقاً للمحافظات.	10
	Number of visitors in external section in specialized hospitals according to governorates .	
31	عدد المترددين بالقسم الداخلى وجملة أيام العلاج والمغادرين بالمستشفيات التخصصية طبقاً للمحافظات .	11
	Number of patients in internal section and of treatment days and departures in hospitals and bodies affiliated to the Ministry of Health according to governorates.	
32	عدد المترددين بالقسم الخارجى و الداخلى والمغادرين بالمستشفيات التخصصية طبقاً للأقسام الطبية .	12
	Number of internal and external visitors in internal external and departures in specialized hospitals in accordance with the Medical Departments	

تابع الفهرس

رقم الصفحة	البيان	رقم الجدول
33	مؤشرات حركة المرضى بالمستشفيات التخصصية والمركزية طبقاً للمحافظات. Indicators of movement of patients in specialized hospitals according to governorates .	13
34	عدد الأسرة بالمراكز الطبية المتخصصة طبقاً للمحافظات. Number of beds in specialized medical centers according to governorates .	14
35	عدد الأسرة بمستشفيات وزارة الصحة والجهات التابعة لوزارة الصحة بالمحافظات. Number of beds in hospitals of the Ministry of Health and bodies in governorates .	15
36	عدد الأسرة بمستشفيات الوزارات والهيئات الأخرى بالمحافظات. Number of beds in hospitals of ministries and other bodies in the governorates .	16
37	عدد الأطباء البشريين والصيدالدة وأطباء الأسنان وهيئة التمريض القائمين بالعمل فعلاً و المتعاقدين بديوان عام الوزارة ومديريات الشئون الصحية والجهات التابعة لوزارة الصحة بالقطاع الحكومي. Number of human doctors, pharmacists, dentists, nursing staff who are actually working, and contractors in the Ministry of Health, and directorates of health Attuirs and its bodies in governorate sector	17
38	عدد الأطباء البشريين والصيدالدة وأطباء الأسنان وهيئة التمريض القائمين بالعمل فعلاً و المتعاقدين بالجهات التابعة لوزارة الصحة بالقطاع الحكومي. Number of human doctors, pharmacists, dentists, nursing staff who are actually working and contractors in the bodies of the Ministry of Health in the government sector	18
39	عدد العاملين القائمين بالعمل فعلاً بمديريات الشئون الصحية طبقاً للمحافظات. Number of employees already working in the directorates of health affairs according to governorates .	19
42	عدد الأطباء البشريين القائمين بالعمل فعلاً بقطاع الطب العلاجي طبقاً للتخصص بالمحافظات. Number of human doctors who are actually working in the medical medicine sector according to specialization in the governorates	20
48	اجمالي عدد العمليات بمستشفيات القطاع الحكومي طبقاً للمحافظات. Number of operations in governmental sector hospitals according to governorates .	21
49	عدد حالات الاصابات للأمراض المعدية (ذكور-إناث) المبلغ عنها على مستوى المحافظات . Number of Cases of Infectious Diseases (Male – Female) Reported at governorates .	22
50	عدد حالات الاصابات للأمراض المعدية موزعة حسب فئات السن. Number of infections cases by age group.	23
51	عدد وحدات الملاريا والمتردددين على مستوى المحافظات . Number of Malaria and Frequency Units at Governorate Level during .	24
52	عدد وحدات مكافحة القواقع والملاريا والثقافة الصحية طبقاً للمحافظات. Number of snails, malaria and health culture control units according to governorates	25
53	عدد مكاتب صحة البيئة و فحص الراغبين في الزواج وصحة البيئة في القطاع الحكومي طبقاً للمحافظات. Number of checking offices for Pre- marriage to marry and environmental health in governmental sector according to governorates.	26
54	عدد وحدات مكاتب الصحة ووحدات الرعاية الصحية الأولية (حضر / ريف) طبقاً للمحافظات. Number of units of health offices and primary health care units (urban / rural) according to governorates	27
55	عدد الصيدليات العامة طبقاً للمحافظات . Number of public pharmacies according to governorates .	28

رقم الصفحة	البيان	رقم الجدول
	<u>الباب الثاني : المستشفيات التابعة للقطاع الخاص بالمحافظات</u>	
	<u>Part Two: Hospitals belonging to the private sector in the governorates</u>	
57	عدد الاطباء وهيئة التمريض بالمستشفيات والمنشآت العلاجية بالقطاع الخاص.	29
	Number of doctors and nursing staff in hospitals and therapeutic facilities according to governorates.	
58	عدد العاملين الدائمين والمؤقتين بمستشفيات القطاع الخاص طبقاً للنوع والمهنة بالمحافظات.	30
	Number of permanent and temporary employees in private sector hospitals according to type and occupation in governorates.	
68	عدد الأطباء الإستشاريين والأخصائيين بمستشفيات القطاع الخاص طبقاً للنوع بالمحافظات (حضر/ريف).	31
	Number of Consultant Doctors and Special Sector Hospitals by Type in Governorate (Urban / Rural).	
72	عدد الأطباء الإستشاريين والأخصائيين بمستشفيات القطاع الخاص طبقاً للنوع والتخصص بالمحافظات .	32
	Number of consultant physicians and specialists in private sector hospitals according to type and specialization in governorates.	
88	عدد الأسرة بمستشفيات القطاع الخاص بالمحافظات (حضر/ ريف).	33
	Number of households in private hospitals in governorates (urban / rural).	
90	عدد اسرة العناية المركزة وحضانات الاطفال المبتسرين بمستشفيات القطاع الخاص بالمحافظات(حضر/ ريف).	34
	/ Number of Intensive Care Beds and Nursery Nursery in Private Sector Hospitals in Governorates (Urban / Rural)	
92	عدد مرضى العيادات الداخلية وجملة أيام العلاج بمستشفيات القطاع الخاص بالمحافظات.	35
	Number of patients with inpatient clinics and days of treatment in private sector hospitals in governorates.	
104	عدد المغادرين للعيادات الداخلية (أحياء - موتى) بمستشفيات القطاع الخاص طبقاً للأقسام الطبية بالمحافظات.	36
	Number of departures for internal clinics (districts - dead) in private hospitals according to the medical departments in the governorates.	
113	عدد مرضى العيادات الخارجية بمستشفيات القطاع الخاص طبقاً للأقسام الطبية المختلفة بالمحافظات.	37
	Number of outpatient patients in private sector hospitals according to different medical departments in governorates.	
119	عدد عمليات العيادات الداخلية حسب نوع المهارة بمستشفيات القطاع الخاص بالمحافظات .	38
	Number of Inpatient Clinics by Type of Skill in Private Sector Hospitals in Governorates.	

رقم الصفحة	البيان	رقم الجدول
	<u>الباب الثالث : المنشآت العلاجية التي ليس بها عيادة داخلية التابعة للقطاع الخاص بالمحافظات</u>	
	<u>Part III: Therapeutic facilities that do not have an internal clinic of the private sector in the governorates</u>	
122	عدد العاملين الدائمين والمؤقتين بالمنشآت العلاجية التي ليس بها عيادة داخلية بالقطاع الخاص طبقاً للنوع والمهنة بالمحافظات.	39
	The number of permanent and temporary workers in the treatment facilities that do not have an internal clinic in the private sector according to type and occupation in the governorates.	
132	عدد العاملين الدائمين والمؤقتين بالمنشآت العلاجية التي ليس بها عيادة داخلية بالقطاع الخاص طبقاً للنوع والمهنة ونوع المنشأة .	40
	The number of permanent and temporary workers in the treatment facilities that do not have an internal clinic in the private sector according to type, profession and type of establishment.	
136	عدد الأطباء الإستشاريين والإخصائيين بالمنشآت العلاجية التي ليس بها عيادة داخلية بالقطاع الخاص طبقاً للنوع ونوع التخصص بالمحافظات.	41
	Number of Consultant Doctors and Specialists in Treatment Establishments with no Internal Clinic in the Private Sector, by Type and Type of Specialization in Governorates.	
145	عدد المترددين بالمنشآت العلاجية التي ليس بها عيادة داخلية بالقطاع الخاص طبقاً لنوع العيادة بالمحافظات .	42
	Number of patients with treatment facilities that do not have an internal clinic in the private sector according to the type of clinic in the governorates.	
	<u>الباب الرابع : التأمين الصحي عام ٢٠١٩</u>	
	<u>Section IV: Health Insurance 2019</u>	
148	تطور اعداد المؤمن عليهم خلال الفترة (٢٠١٥ - ٢٠١٩).	43
	Development of the number of insured during the period (2015 - 2019).	
149	عدد عيادات المهينة حسب نوع العيادة و الفرع .	44
	Number of clinics by type of clinic and branch.	
150	اجمالي عدد الأطباء البشريين وأطباء الأسنان والصيادلة والعلاج الطبيعي وهينة التمريض بمستشفيات التأمين الصحي طبقاً للفروع	45
	The total number of human doctors, dentists, pharmacists, physiotherapists and nursing staff in health insurance hospitals according to the branches	
151	عدد المترددين وجملة ايام الإقامة بالقسم الداخلى والخارجى للمستشفيات .	46
	Number of patients and the total number of days of residence in the internal and external departments of hospitals	
152	اجمالي عدد حالات الدخول طبقاً للأقسام الطبية بالمحافظات	47
	The total number of admissions according to the medical departments in the governorates	
155	إجمالي عدد العمليات بمستشفيات التأمين الصحي طبقاً للفرع وحسب تصنيف العملية .	48
	Total number of operations in health insurance hospitals according to the branch and according to the classification process.	

رقم الصفحة	البيان	رقم الجدول
	<p>القسم الثاني: العلاج على نفقة الدولة بالخارج و الداخل عام ٢٠١٩</p> <p>Section II: Treatment at the expense of the State abroad and in 2019</p>	
157	<p>التوزيع العددي والنسبي للمرضى الذين تم علاجهم بالخارج والداخل على نفقة الدولة وتكاليف علاجهم خلال الفترة (٢٠١٩-٢٠١٩) .</p> <p>Number and percentage distribution of patients treated abroad and at home at the expense of the State and the cost of treatment during the period (2.1. – 2019).</p>	49
158	<p>التوزيع العددي و النسبي للمرضى الذين تم علاجهم بالخارج والداخل على نفقة الدولة وتكاليف علاجهم موزعاً على الشهور .</p> <p>The numerical and relative distribution of patients treated abroad and at home at the expense of the state and the costs of treatment distributed over the months.</p>	50
159	<p>التوزيع العددي والنسبي للمرضى الذين تم علاجهم بالخارج على نفقة الدولة ومرافقيهم وتكاليف العلاج وبدل ونفقات السفر ومتوسطاتهم موزعاً على الشهور .</p> <p>The numerical and relative distribution of patients treated abroad at the expense of the state and their companions and the costs of treatment, travel allowance and expenses and their averages distributed over the months.</p>	51
160	<p>التوزيع العددي والنسبي للمرضى الذين تم علاجهم بالخارج على نفقة الدولة وتكاليف علاجهم موزعاً على فترات ربع سنوية .</p> <p>The numerical and relative distribution of patients treated abroad at the expense of the State and the costs of their treatment are distributed quarterly.</p>	52
161	<p>التوزيع العددي والنسبي للمرضى الذين تم علاجهم بالخارج على نفقة الدولة وتكاليف علاجهم وفقاً للدول المختلفة .</p> <p>Number and percentage distribution of patients treated abroad at the expense of the State and the costs of treatment according to different countries .</p>	53
162	<p>التوزيع العددي والنسبي للمرضى الذين تم علاجهم بالداخل على نفقة الدولة وتكاليف علاجهم موزعاً على الشهور .</p> <p>The numerical and relative distribution of patients treated at home at the expense of the state and the cost of treatment distributed over the months.</p>	54
163	<p>التوزيع العددي والنسبي للمرضى الذين تم علاجهم بالداخل على نفقة الدولة وتكاليف علاجهم موزعاً على فترات ربع سنوية .</p> <p>The numerical and relative distribution of patients treated at home at the expense of the State and the costs of treatment distributed at quarterly intervals .</p>	55
164	<p>التوزيع العددي والنسبي للمرضى الذين تم علاجهم بالداخل على نفقة الدولة وتكاليف علاجهم موزعاً على التخصصات الطبية .</p> <p>The numerical and relative distribution of patients treated at home at the expense of the state and the cost of their treatment distributed in medical specialties.</p>	56
165	<p>تطور عدد المرضى الذين تم علاجهم بالخارج على نفقة الدولة وتكاليف علاجهم خلال الفترة (٢٠١٥-٢٠١٩) .</p> <p>The number of patients treated abroad has increased at the expense of the State and the cost of treatment during the period 2015–2019).</p>	57

رقم الصفحة	البيان	رقم الجدول
166	تطور عدد المرضى الذين تم علاجهم بالخارج على نفقة الدولة وتكاليف علاجهم لأهم الدول خلال الفترة (٢٠١٥ - ٢٠١٩). The number of patients treated abroad at the expense of the State and the cost of treatment for the most important countries during the period (2015-2019).	58
167	تطور عدد المرضى الذين تم علاجهم بالداخل على نفقة الدولة وتكاليف علاجهم خلال الفترة (٢٠١٥ - ٢٠١٩). The number of patients treated at home at the expense of the State has increased the cost of treatment during the period (2015-2019).	59
<u>القسم الثالث: الإسعاف الطبي العام عام ٢٠١٩</u>		
<u>Section III: General Medical Aid in 2019</u>		
169	عدد الحوادث خلال الفترة (٢٠١٥ - ٢٠١٩). Number of accidents during the period (2015-2019).	60
170	عدد العاملين بمراكز الإسعاف بالمحافظات. Number of workers in the Ambulance Centers in the governorates.	61
171	عدد حالات الإسعاف وعدد الطلعات الإسعافية بالمحافظات. Number of cases of ambulance and number of ambulances in the governorates.	62
172	عدد حالات الإسعاف لحوادث المرور لشهور السنة موزعة طبقا للمحافظات. Number of ambulance cases for traffic accidents for the months of the year distributed according to governorates.	63
174	عدد حالات الإسعاف للحوادث المختلفة والخدمات الطارئة والغير طارئة والخدمات بأجر بالمحافظات. Number of cases of ambulance for various accidents and emergency and non - emergency services and paid services in the governorates.	64
175	عدد سيارات الخدمة الأسعافية الموجودة بمراكز الإسعاف بالمحافظات. Number of ambulances ambulances available in the ambulances in the governorates.	65

<u>القسم الرابع : البيانات المالية</u>		
<u>Section III: Financial Statements</u>		
177	قيمة الاجور النقدية والتأمينات الاجتماعية والمرابا العينية بمستشفيات القطاع الخاص بالحافظات . The value of cash wages, social security and in-kind benefits in the private sector hospitals in the governorates.	66
183	قيمة المستلزمات السلعية المستهلكة بمستشفيات القطاع الخاص بالحافظات . The value of consumable items consumed in the private sector hospitals in the governorates.	67
185	قيمة المستلزمات السلعية المستهلكة (الوقود والزيوت والشحومات) بمستشفيات القطاع الخاص بالحافظات . The value of consumable commodities (fuel, oil and lubricants) in the private sector hospitals in the governorates.	68
187	قيمة المستلزمات السلعية (الكهرباء) بمستشفيات القطاع الخاص بالحافظات . The value of commodities inputs (electricity) in the private sector hospitals in the governorates.	69
189	قيمة المصروفات الخدمية بمستشفيات القطاع الخاص بالحافظات . The value of service expenses in the private sector hospitals in the governorates.	70
191	قيمة المصروفات الأخرى بمستشفيات القطاع الخاص بالحافظات . The value of other expenses in the private sector hospitals in the governorates.	71
193	قيمة الإيرادات بمستشفيات القطاع الخاص بالحافظات . The value of revenues in the private sector hospitals in the governorates.	72
195	حركة المخزون بمستشفيات القطاع الخاص بالحافظات . Stock movement in the private sector hospitals in the governorates.	73
197	حركة الاصول الثابتة بمستشفيات القطاع الخاص بالحافظات . Fixed assets movement in the private sector hospitals in the governorates.	74
199	حركة الاصول والخصوم المالية بمستشفيات القطاع الخاص بالحافظات . The movement of financial assets and liabilities in the private sector hospitals in the governorates.	75
201	قيمة المشروعات تحت التنفيذ بمستشفيات القطاع الخاص The value of projects under implementation in private sector hospitals	76

المنهجية الإحصائية

Statistical Methodology

مقدمة النشرة

Introduction

Health services are the most important types of public services needed by the community because their availability and availability, whether through prevention or treatment, lead to the protection of the majority of the population from diseases. A healthy individual is better and will be able to serve his society and can endure the work conditions more than the sick person and this is ultimately reflected in the service and development of his community. The availability of relevant data is important for the completion of the development system.

تعتبر الخدمات الصحية من أهم أنواع الخدمات العامة التي يحتاجها المجتمع نظراً لأن وجودها وتوافرها بدرجة مناسبة سواء عن طريق الوقاية أو العلاج يؤدي إلى حماية أغلب السكان من الأمراض. فالفرد سليم الصحة أقدر على خدمة مجتمعه وأكثر تحملاً لمشاق العمل من الشخص المريض وينعكس ذلك في النهاية على خدمة مجتمعه والنهوض به. ويعتبر توفير البيانات المتعلقة بها أمراً هاماً لاستكمال منظومة التنمية.

أولاً : الهدف من النشرة

I. The objective of the Bulletin

This bulletin provides the necessary data for the policy makers and international organizations by providing data on the activities of the hospitals and treatment facilities and ambulance centers . As well as the contribution of the State to bear the burdens and expenses of treating citizens at the expense of the State at home and abroad.

تهدف النشرة إلى توفير البيانات اللازمة لصانعي القرارات والمنظمات الدولية من خلال إتاحة بيانات عن الأنشطة الخاصة بالمستشفيات والمنشآت العلاجية و مراكز الإسعاف . وكذا بيانات مساهمة الدولة في تحمل أعباء ونفقات علاج المواطنين على نفقة الدولة في الداخل والخارج

II. Frame and response rate

Data were collected from private sector hospitals and the size of the frame (1506) hospitals of which (1130) hospitals were filled with a response rate of 75.0 %.

ثانياً : الإطار ونسبة الاستجابة

تم جمع البيانات من مستشفيات القطاع الخاص وحجم الاطار (١٥٠٦) مستشفى تم استيفاء (١١٣٠) مستشفى بنسبة استجابة ٧٥,٠ %.

III Method of data collection:

Data is collected in two ways:

1- Comprehensive counting:

- Form No. 96 (A) Health services form for hospitals in the private sector, which is collected from hospitals through the offices of Central Agency for Public Mobilization and Statistics in governorates.
- Form 96 (B) Health services form for treatment facilities that do not have an internal clinic in the private sector and are completed from medical centers, dispensaries and clinics through the offices of Central Agency for Public Mobilization and Statistics in governorates.

2- Administrative records:

- It is the activity of the therapeutic establishments affiliated to the government sector and other ministries (including the public sector and public Business). Data are obtained from the Ministry of Health (Annual Report).
- Decisions to treat citizens at the expense of the State abroad and at home issued by Ministry of Health and that data are obtained from the specialized medical councils of the cabinet.
- Ambulance centers and data are obtained from the Egyptian Ambulance Authority (annual report).
- Data of the treatment facilities that serve the health insurance sector and the number of beneficiaries. Data are obtained from the General Authority for Health Insurance (Annual Report).

ثالثاً : أسلوب جمع البيانات:

يتم جمع البيانات بأسلوبين:

١- الحصر الشامل :

- استمارة رقم ٩٦ (أ) استمارة الخدمات الصحية للمستشفيات بالقطاع الخاص ويتم استيفائها من المستشفيات عن طريق مكاتب الجهاز المركزي للتعينة العامة والإحصاء في المحافظات.

- استمارة رقم ٩٦ (ب) استمارة الخدمات الصحية للمنشآت العلاجية التي ليس بها عيادة داخلية بالقطاع الخاص ويتم استيفائها من المراكز الطبية والمستوصفات والعيادات عن طريق مكاتب الجهاز المركزي للتعينة العامة والإحصاء في المحافظات.

٢- السجلات الادارية:

- نشاط المنشآت العلاجية التابعة للقطاع الحكومي والوزارات الاخرى (التي تتضمن القطاع العام والاعمال العام) ويتم الحصول على البيانات من وزارة الصحة (التقرير السنوي).

- قرارات علاج المواطنين على نفقة الدولة بالخارج والداخل الصادرة من وزارة الصحة ويتم الحصول على البيانات من المجالس الطبية المتخصصة مجلس الوزراء.

- مراكز الاسعاف ويتم الحصول على البيانات من هيئة الاسعاف المصرية (التقرير السنوي).

- بيانات المنشآت العلاجية التي تخدم قطاع التأمين الصحي وعدد المنتفعين به ويتم الحصول على البيانات من الهيئة العامة للتأمين الصحي (التقرير السنوي)

IV. Used Definitions :

١- المنشأة العلاجية :

1-Therapeutic Establishment:

The main activity of this establishment is to provide the therapeutic service and contains the elements of this service such as beds, rooms for examination, analysis, treatment, equipments, tools and doctors ..etc. This definition includes general, central and specialized hospitals, treatment facilities that do not have an inpatient clinic - the private sector this definition does not include private clinics of doctors.

منشأة نشاطها الرئيسى أداء الخدمة العلاجية وبها مقومات هذه الخدمة كالأسره ، الحجرات المخصصة للفحص ، التحليل ، العلاج ، الأجهزة ، التجهيزات والأطباء.....الخ. يدخل ضمن هذا التعريف المستشفيات العامة والمركزية والتخصصية، المنشآت العلاجية التى ليس بها عيادة داخلية - القطاع الخاص، لا يدخل ضمن هذا التعريف العيادات الخاصة للأطباء.

٢- العيادة الداخلية:

2- Inpatient clinic:

It consists of a group of medical department to provide various therapeutic services to patients residing within the hospital.

تتكون من مجموعة أقسام طبية لتقديم الخدمات العلاجية المختلفة للمرضى المقيمين داخل المستشفى.

٣- العيادة الخارجية:

3- Outpatient clinic:

It consists of a group of medical departments to provide various therapeutic services to non-resident patients within the hospital.

تتكون من مجموعة أقسام طبية لتقديم الخدمات العلاجية المختلفة للمرضى غير المقيمين داخل المستشفى.

٤- الاستقبال:

4 - Reception:

It provides first aid for emergency cases or referring them to an outpatient clinic.

تقديم الإسعافات الأولية للحالات الطارئة أو تحويلها للعيادة الخارجية.

٥ - الأسره:

5 - beds:

The beds (paid / unpaid) in the therapeutic facilities allocated to the patients of the inpatient clinic the emergency beds or beds used by doctors and nursing staff and management of the facility to rest and stay within the facility's beds.

الأسره (بأجر / بدون أجر) الموجودة بالمنشآت العلاجية والمخصصة لمرضى العيادة الداخلية ولا تعتبر أسره الطوارئ أو الأسره التي يستخدمها الأطباء وهيئة التمريض وإدارة المنشأة بالاستراحة والإقامة ضمن أسره المنشأة .

٦- المرضى والمترددون:

6- Patients :

They are individuals who have received treatment in the treatment facility, whether in the reception department, outpatient or inpatient clinics.

هم الأفراد الذين حصلوا على خدمة علاجية فى المنشأة العلاجية سواء فى قسم الاستقبال أو العيادة الخارجية أو العيادة الداخلية.

٧- الأطباء:

7- Doctors:

The doctors are employed all the time and are mainly assigned to work in the treatment facility, including medical administrators as well as specialists and general practitioners, not including junior doctors.

الأطباء العاملون طول الوقت والمعينين أساساً للعمل بالمنشأة العلاجية بما فيهم الإداريين من الأطباء وكذلك الأخصائيين والممارسين العموميين ولا تشمل أطباء الامتياز.

٨- هيئة التمريض:

8. Nursing Authority:

It includes all staff in the nursing staff (senior nurses -male head of nurses - female head of nurses - male nurses - female nurses -male assistant nurses - female assistant nurses' - health visitors).

تشمل كافة العاملين فى هيئة التمريض (حكيومات - رئيس ممرضين - رئيسة ممرضات - ممرضون - ممرضات - مساعدون ممرضين - مساعدات ممرضات - زائرات صحيات).

٩- الأطباء الأخصائيون:

9. Specialized doctors:

They are doctors working full time with a high diploma in the type of specialization and originally appointed to work in the therapeutic facility (except dentists) In case of obtaining more than one diploma, the doctor shall be classified according to the diploma related to his work. The general practitioner shall not be considered a specialist regardless of the duration of his experience as long as he did not obtain a higher bachelor's degree.

الأطباء العاملون طول الوقت والحاصلون على دبلوم على فى نوع التخصص والمعينون أصلاً للعمل بالمنشأة العلاجية (فيما عدا أطباء الأسنان) وفى حالة حصول الطبيب على أكثر من دبلوم فإنه يصنف طبقاً للدبلوم الذى له علاقة بعمله ولا يعتبر الممارس العام أخصائى مهما كانت مدة خبرته مادام لم يحصل على شهادة أعلى من البكالوريوس .

10: Hospitals Dependent For the therapeutic sector:

١٠: مستشفيات تابعة للقطاع العلاجي:

A- General Hospital:

The hospital, which is Located in the capital of the governorate or in an administrative center with a population of (more than 500 thousand people) and the number of beds (more than 200 beds).

أ- المستشفى العام:

المستشفى التي تقع في عاصمة المحافظة أو في مركز إداري تعداد سكانه (أكثر من ٥٠٠ ألف نسمة) وعدد الأسره بها (أكثر من ٢٠٠ سرير).

B - Central Hospital (A):

The hospital, which is located in an administrative center or a city with a population of (200 - 500 thousand people) and the number of beds between (100 - 200 beds).

ب- المستشفى المركزي (أ) :

المستشفى التي تقع في مركز إداري أو مدينة تعداد سكانها يتراوح بين (٢٠٠ - ٥٠٠ ألف نسمة) وعدد الأسره بها يتراوح بين (١٠٠ - ٢٠٠ سرير).

C - Central Hospital (B):

The hospital is located in an administrative center or a city with a population of (100 - 200 thousand people) and the number of beds (less than 100 beds).

ج- المستشفى المركزي (ب) :

المستشفى التي تقع في مركز إداري أو مدينة تعداد سكانها يتراوح بين (١٠٠ - ٢٠٠ ألف نسمة) وعدد الأسره بها (أقل من ١٠٠ سرير).

D - Specific hospitals:

Hospitals that provide specialized health care services include:

(Fever hospitals, Chest hospitals, Dermatology hospitals, Ophthalmology hospitals, Children's hospitals, Obstetrics and Gynecology hospitals, Neurology hospitals).

د- المستشفيات النوعية:

المستشفيات التي تقدم خدمات الرعاية الصحية التخصصية وتشمل:
(مستشفيات الحميات - مستشفيات الصدر - مستشفيات الجلدية - مستشفيات الرمد - مستشفيات الأطفال - مستشفيات النساء والتوليد - مستشفيات المخ والأعصاب).

11: Hospitals dependent to the parties and other government agencies:

A- General Authority for Health Insurance Hospitals:

hospitals providing health care services to patients who are covered by the health insurance system.

B- Hospitals of the General Authority for Hospitals and Educational Institutes:

hospitals and educational institutes are characterized by the presence of educational and research services, which provide health care services of the third level.

C-Specialized Centers Secretariat Hospitals:

hospitals and centers providing specialized healthcare services including:

- (1) Multidisciplinary hospitals and institutes.
- (2) Single-specialty centers.
- (3) hospitals for one - day surgery.
- (4) Oncology centers.

D- Hospitals of the therapeutic institution:

Multi - specialty hospitals providing healthcare services through economic thought to achieve financial sustainability of increased income without relying on the state budget.

E-General Secretariat of Mental Health Hospitals:

hospitals providing mental health care services.

V: Ambulance Center:

It is an establishment whose main activity is to provide initial and immediate assistance to any injured person in case of accident and sudden injuries. This center has elements of medical equipments, ambulance, doctors and paramedics.

١١: مستشفيات تابعة للجهات والهيئات الحكومية الأخرى:

أ- مستشفيات الهيئة العامة للتأمين الصحي: مستشفيات تقدم خدمات الرعاية الصحية للمرضى المنتفعين بنظام التأمين الصحي.

ب- مستشفيات الهيئة العامة للمستشفيات والمعاهد التعليمية:

المستشفيات والمعاهد التعليمية وتتميز بوجود الخدمات التعليمية والبحثية، التي تقدم خدمات الرعاية الصحية من المستوى الثالث.

ج- مستشفيات أمانة المراكز المتخصصة:

المستشفيات والمراكز التي تقدم خدمات الرعاية الصحية التخصصية وتشمل:
(١) مستشفيات ومعاهد متعددة التخصصات.
(٢) مراكز أحادية التخصص.
(٣) مستشفيات لجراحات اليوم الواحد.
(٤) مراكز علاج الأورام.

د- مستشفيات المؤسسة العلاجية:

مستشفيات متعددة التخصص تقدم خدمات الرعاية الصحية من خلال الفكر الاقتصادي لتحقيق الاستدامة المالية من زيادة الدخل دون الاعتماد على موازنة الدولة.

هـ- مستشفيات الأمانة العامة للصحة النفسية:

مستشفيات تقدم خدمات الرعاية الصحية النفسية.

خامساً: مركز الإسعاف:

هو منشأة نشاؤها الرئيسي تقديم المساعدة الأولية والفورية لأي مصاب في حالة وقوع حادث وإصابات مفاجئة ويوجد بالمركز مقومات هذه الخدمة من أجهزة خفيفة وسيارات إسعاف وأخفاء ومسعفين.

VI: Data Processing:

- 1 – an office review of the forms received from the field is kept up-to-date to examine their consistency and to check for errors and refer to the source from which the form was completed, in case of errors either through the office that collected the data or through the administration responsible for the production of the bulletin. (General Services Statistics Department).
 - 2- The revised forms are sent in batches to the Information Technology sector - General Directorate of Registration - which takes a sample of the forms to be coded and registered on the entry programs (Oracle, Sybase), those programs are prepared and equipped and pre-tested to receive the forms at the beginning of the production timeline of the bulletin.
 3. If the sample is not accepted, the improper batch will be returned to the General Department of Services Statistics to avoid errors and send it back to the Registration Department.
 4. When accepting the appropriate batch, the full batch is entered into the registration halls for data entry. The forms are distributed to the data entry and there is constant contact between the general Department of service statistics and public Department of registration to overcome any obstacles to data entry by reviewing the error lists resulting from the input process.
 - 5- After completing the data entry process, the General Department of Service Statistics Software will be notified accordingly. It withdraws the data entered by General Department of registration The error – correction programs are used in Consent with General Department of service statistics which follows up and make a list of errors and correct them.
 - 6 - After making sure that there are no errors initial tables of the bulletin are printed and sent to the concerned department of the General Department of Services Statistics to review and become ready for publication.
- ١- يتم عمل مراجعة مكتبية للاستمارات الواردة من الميدان أولاً بأول لبحث مدى اتساقها والتحقق من عدم وجود أخطاء والرجوع الي المصدر الذي تم استيفاء الإستمارة منه ، في حالة وجود أخطاء إما عن غريق المكتب الذي جمع البيان ، أو عن غريق الإدارة المسؤولة عن إنتاج النشرة (الإدارة العامة لإحصاءات الخدمات).
 - ٢- ترسل الاستمارات التي تم مراجعتها علي دفعات لقطاع تكنولوجيا المعلومات ـ الإدارة العامة للتسجيل ـ التي تقوم بأخذ عينة من الإستمارات لتزميزها وتسجيلها علي برامج ادخال (Sybase ، Oracle) وهي برامج معدة ومجهزة ومختبرة مسبقاً لاستقبال الإستمارات مع بدء التوقيت الزمني لإنتاج النشرة.
 - ٣- في حالة عدم قبول العينة يتم إرجاع الدفعة الغير لائقة للإدارة العامة لإحصاءات الخدمات لتتلافى الأخطاء وإرسالها مرة أخرى لإدارة التسجيل.
 - ٤- عند قبول الدفعة اللائقة يتم ادخال الدفعة كاملة الي قاعات التسجيل لإدخال البيانات، حيث يتم توزيع الاستمارات علي مدخلي البيانات، حيث يكون هناك تواصل دائم بين الإدارة العامة لإحصاءات الخدمات والإدارة العامة للتسجيل لتذليل أي عقبات تعوق إدخال البيانات من خلال مراجعة كشوف الأخطاء الناتجة من عملية الإدخال.
 - ٥- بعد اتمام عملية إدخال البيانات يتم إبلاغ الإدارة العامة لبرمجيات إحصاءات الخدمات بذلك، حيث تقوم بسحب البيانات التي تم إدخالها من الإدارة العامة للتسجيل ويتم تمرير برامج تنقية الأخطاء والمعدة بالإتفاق مع الإدارة العامة لإحصاءات الخدمات، حيث تقوم الأخيرة بالمتابعة واستلام كشوف بالأخطاء وتصحيحها.
 - ٦- بعد التأكد من عدم وجود أخطاء يتم خبج الجداول الأولية للنشرة وإرسالها الي القسم المختص بالإدارة العامة لإحصاءات الخدمات لتصبح جداول جاهزة للنشر.

VII: Preparation of the final product (The Bulletin):

After converting the collected data into statistical outputs and receiving the final tables from the General Department of Service Statistics Software, the department responsible for producing the Bulletin (General Department for Services Statistics) produces additional analyzes of indicators, time series and charts and merges them with the other tables to become a final product.

سابعاً: إعداد المنتج النهائي (النشرة):

بعد تحويل البيانات التي تم جمعها إلى مخرجات إحصائية واستلام الجداول النهائية من الإدارة العامة لبرمجيات إحصاءات الخدمات، تقوم الإدارة المسئولة عن إنتاج النشرة (الإدارة العامة لإحصاءات الخدمات) بإنتاج تحليلات إضافية من المؤشرات والسلاسل الزمنية والرسوم البيانية ودمجها مع باقي الجداول لتصبح منتجاً نهائياً.

VIII: Validation of the produced data:

1 - After completing the production of the bulletin, the General Department of Services Statistics verifies the validity of the outputs produced, as follows:

- A- Verify that coverage and response rates are as required.
- B- Comparison of data produced this year with data from previous years or data produced by other institutions.
- C- Check data consistency.

ثامناً: التحقق من صحة البيانات المنتجة:

١- بعد اكتمال إنتاج النشرة تقوم الإدارة العامة لإحصاءات الخدمات بالتحقق من صحة المخرجات المنتجة، حيث تقوم بالآتي:

- أ- التحقق من أن التغطية ومعدلات الاستجابة تمت حسب المطلوب.
- ب- المقارنة بين البيانات المنتجة هذا العام مع بيانات سنوات سابقة أو بيانات منتجة في جهات أخرى.

ج- التحقق من اتساق البيانات.

2. The bulletin is then sent to each of the technical affairs in the Central administration of Population Statistics and the sector , where the produced statistics are audited and evaluated and Statistics are presented from all points of view and refer to General Department of service Statistics when there are any observations.

٢- ترسل النشرة بعد ذلك لكل من الشئون الفنية بالإدارة المركزية للإحصاءات السكانية وبالقطاع، حيث يتم تدقيق الإحصاءات المنتجة وتقييمها وعرض الإحصاءات من جميع وجهات النظر والرجوع إلى الإدارة العامة لإحصاءات الخدمات حال وجود ملاحظات.

3- The bulletin is finally submitted to the technical affairs of the Presidency of the Agency, which confirms that the statistics and related information are appropriate and up to the required quality level, and are therefore ready for use , where the pre-publication and approval of the statistical content is discussed.

٣- ترد النشرة أخيراً إلى الشئون الفنية التابعة لرئاسة الجهاز والتي تؤكد أن الإحصاءات والمعلومات المرتبطة بها مناسبة وتصل إلى مستوى الجودة المطلوب، وبالتالي فهي جاهزة للاستخدام حيث يتم مناقشة ما قبل النشر والموافقة على المحتوى الإحصائي لإصداره.

IX: Data availability methods

Hardcopy - CD – Website

Website: www.capmas.gov.eg.

تاسعاً: طرق إتاحة البيانات:

ورقى - CD - الموقع الإلكتروني

www.capmas.gov.eg

Data is available in two ways:

1- Paper: A distribution list is prepared which includes the official authorities concerned with the produced data or who contributed to the production of the bulletin.

2- Download the bulletins from the main website of Central Agency for Public Mobilization and Statistics (www.capmas.gov.eg -Databases-Metadata) or directly from the following link:

http://www.capmas.gov.eg/Pages/ShowPDF.aspx?page_id=http://www.censusinfo.capmas.gov.eg/Metadata-en-v4.2/index.php/catalog/

X: Used Symbols:

(=) Less than 0.05

(.) No data.

Note:-

- There are slight differences due to automatic approximation .
- The decrease in the number of government hospitals for the following reasons.
 1. Transferring 6 hospitals to the comprehensive health insurance in Port Said
 2. 26 police and prison hospitals, data were not completed by order of the Military Security.
 3. 5 hospitals joined the General Hospital.
 4. Converting a hospital into a family medicine center and issuing a law.

البيانات متاحة بطريقتين:

١- ورقى: يتم إعداد قائمة توزيع تشمل الجهات الرسمية المعنية بالبيانات المنتجة أو التي ساهمت في إنتاج النشرة.

٢- قم بتنزيل النشرات من الموقع الرئيسي للجهاز المركزي للتعبئة العامة والإحصاء

(قواعد البيانات - البيانات الوصفية) أو مباشرة من الرابط التالي:

عاشراً: الرموز المستخدمة:

(=) أقل من ٠,٠٥

(.) لا يوجد بيان.

ملحوظة:

- توجد فروق طفيفة نتيجة التقريب الآلي.
- انخفاض عدد المستشفيات الحكومية للأسباب الآتية.٦
 - ١.تحويل عدد ٦ مستشفيات إلى التأمين الصحى الشامل فى بورسعيد
 - ٢.عدد ٢٦ مستشفى للشرطة والسجون لم يتم استيفاء لهم أى بيانات بأمر من الأمن العسكرى.
 ٣. انضمام ٥ مستشفيات إلى المستشفى العام.
 - ٤.تحويل مستشفى إلى مركز طب الأسرة والغاء مركز.

المؤشرات العامة
General Indicators

Numbers and rates of medical professionals who are already working in the government sector and the private sector for 2019

Statement	الاجمالي	القطاع الخاص	القطاع الحكومي*	البيان
Sector	Total	private sector	Government sector	القطاع
Estimated population on 1/7/2019				عدد السكان التقديري في ٢٠١٩/٧/١ (٩٨٩٠١٩٣٤)
Number of human physicians	122948	29936	93012	عدد الأطباء البشريين
Number of dentists	24767	1465	23302	عدد أطباء الأسنان
Number of Pharmacists	56382	1250	55132	عدد الصيادلة
Number of nursing staff	227452	22269	205183	عدد هيئة التمريض
Number of beds	128344	35745	92599	عدد الأسرة
Number of hospitals	1782	1130	652	عدد المستشفيات
Number of therapeutic facilities	6214	436	5778	عدد المنشآت العلاجية
Ambulance Centers	1516	-	1516	عدد مراكز الإسعاف
Statement	Indicator	المؤشر		البيان
Average population of human physicians (population / doctor)	804			متوسط عدد السكان للأطباء البشريين (نسمة / طبيب)
Average population of dentists (people / doctor)	3993.3			متوسط عدد السكان لأطباء الأسنان (نسمة / طبيب)
Average number of doctors (pharmacists / doctors)	1754			متوسط عدد السكان لأطباء الصيادلة (نسمة / طبيب)
Average number of residents of nursing (Nesma / Doctor)	434.8			متوسط عدد السكان لهيئة التمريض (نسمة / طبيب)
Average population of hospitals (population / doctor)	55500.5			متوسط عدد السكان للمستشفيات (نسمة / طبيب)
Average population / bed (person / bed)	770.6			متوسط عدد السكان / سرير (نسمة / سرير)
The average number of doctors / 10	12.4			معدل الأطباء البشريين / ١٠ آلاف من السكان
The average number of doctors / 10 thousand of the population	5.7			معدل الأطباء الصيادلة / ١٠ آلاف من السكان
The rate of dentists / 10 thousand of the population	2.5			معدل أطباء الأسنان / ١٠ آلاف من السكان
Nurses / Physician (Nurse / Physician)	1.8			معدل الممرضات / طبيب بشري (ممرض / طبيب)
Family / doctor (bed / doctor) rate	1.0			معدل الأسرة / طبيب (سرير / طبيب)
Bed / 1000 people	1.3			سرير / ١٠٠٠ نسمة
Bed / 10 thousand inhabitants	13			سرير / ١٠ آلاف من السكان
Nurse / 10 thousand of the population	23			ممرض / ١٠ آلاف من السكان
The average number of ambulances is 1000	0.02			متوسط مايخدمه مركز اسعاف الف من السكان

*Including the Director of Health Affairs and its affiliates

* يشمل مديرية الشؤون الصحية والجهات التابعة له

إجمالي عدد المستشفيات وعدد الأسرة و مترددى القسم الداخلى والخارجى و الأطباء البشريين و الصيادلة و أطباء الأسنان و هيئة التمريض
 بالقطاع الحكومي من عام (٢٠١٩- ٢٠١٠)

Total number of hospitals, beds, internal and external departments, human physicians, pharmacists, dentists and nursing staff In the government sector in(2010–2019)

Statement the years	عدد هيئة التمريض Number of nursing staff	عدد أطباء الأسنان Number of dentists	عدد الصيادلة Number of Pharmacists	عدد الأطباء البشريين Number of human physicians	عدد المترددى بالعيادة الخارجية Number of outpatients	عدد المترددى بالعيادة الداخلية Number of inpatients	عدد الأسرة Number of beds	عدد المستشفيات Number of hospitals	البيان السنوات
2010	161716	12405	19895	73329	54517178	2564550	99270	660	٢٠١٠
2011	161717	13186	22194	77255	54956952	2411737	98319	643	٢٠١١
2012	171104	14325	26355	82542	48077918	2393956	96820	646	٢٠١٢
2013	173142	15801	30922	87908	60105744	2323106	98291	657	٢٠١٣
2014	179155	17011	34767	96122	63041293	2516499	97826	659	٢٠١٤
2015	183746	18770	41050	97707	71971378	2588611	93267	660	٢٠١٥
2016	187090	20544	44310	103337	78438908	2498286	93897	662	٢٠١٦
2017	191351	22098	49134	102773	84575610	2518831	96111	676	٢٠١٧
2018	196686	21989	51579	91316	91264786	2433406	95683	691	٢٠١٨
2019	205183	23302	55132	93012	89819085	2371831	92599	652	٢٠١٩

إجمالي عدد المستشفيات وعدد الأسرة و مترددى القسم الداخلى والخارجى و الأطباء البشريين و الصيادلة و أطباء الأسنان و هيئة التمريض
بالقطاع الخاص من عام (٢٠١٠- ٢٠١٩)

Total number of hospitals, beds, internal and external departments, human physicians, pharmacists, dentists and nursing staff
In the private sector from(2010 - 2019)

Statement the years	عدد هيئة التمريض Number of nursing staff	عدد أطباء الأسنان Number of dentists	عدد الصيادلة Number of Pharmacists	عدد الأطباء البشريين Number of human physicians	عدد المترددين بالعيادة الخارجية * Number of outpatients	عدد المترددين بالعيادة الداخلية Number of inpatients	عدد الأسرة Number of beds	عدد المستشفيات Number of hospitals	البيان السنوات
2010	15221	1011	704	16665	109019	1426298	25853	927	٢٠١٠
2011	13946	900	1053	16056	148887	483001	25827	926	٢٠١١
2012	12970	958	951	13532	142486	1540629	25447	920	٢٠١٢
2013	14190	1081	861	15399	148840	2211985	26009	937	٢٠١٣
2014	14629	993	639	15332	183440	2342129	24647	941	٢٠١٤
2015	18745	1231	814	19273	176387	3993413	31094	1002	٢٠١٥
2016	18506	1358	936	21913	217123	3285792	32698	1017	٢٠١٦
2017	20711	1340	958	25310	244897	3550595	35981	1094	٢٠١٧
2018	22766	1443	1113	29290	211848	3377766	35320	1157	٢٠١٨
2019	22269	1465	1250	29936	217292	4239036	35745	1130	٢٠١٩

* Percent figures

* الأرقام بالمائة.

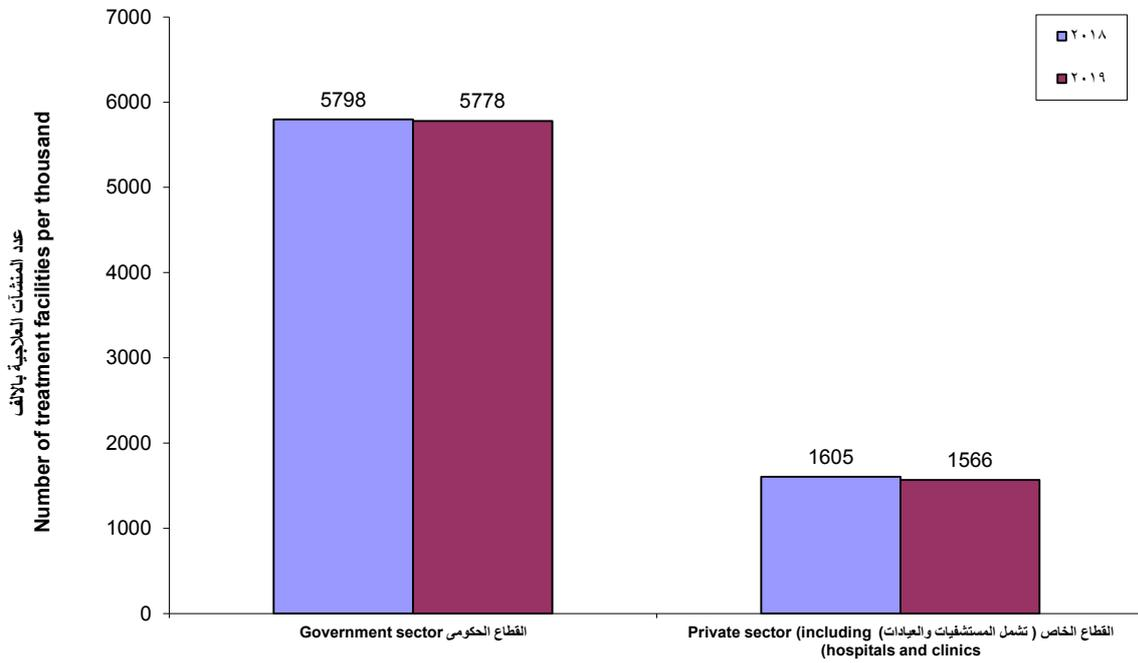
تطور عدد المنشآت العلاجية عن عامي ٢٠١٨ ، ٢٠١٩

The number of treatment facilities has increased from 2018 to 2019

Years	2019	2018	السنوات
Enterprise			المنشأة
Total Establishments	7344	7403	اجمالي المنشآت
Government sector	5778	5798	القطاع الحكومي
Private sector (including hospitals and clinics)	1566	1605	القطاع الخاص (تشمل المستشفيات والعيادات)

تطور عدد المنشآت العلاجية عن عامي ٢٠١٨ ، ٢٠١٩

The number of therapeutic facilities has grown from 2018 to 2019

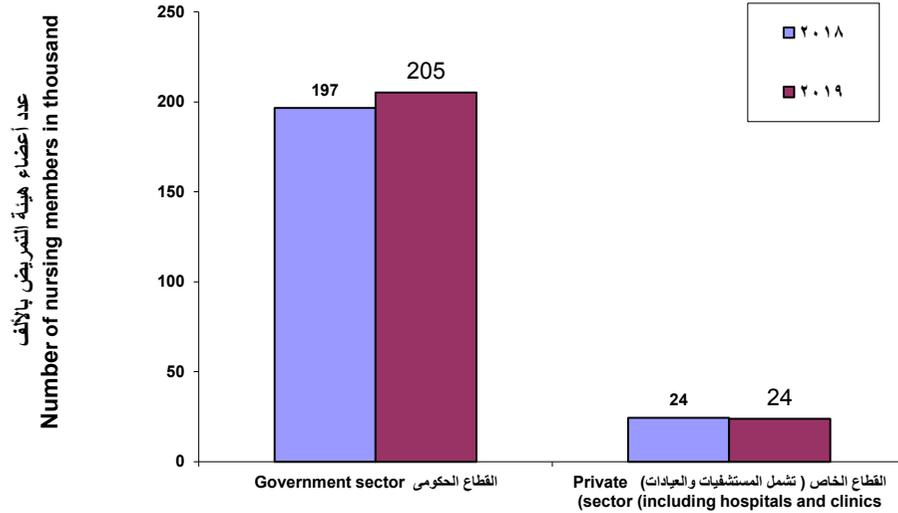


تطور عدد الأطباء وأعضاء هيئة التمريض بالمنشآت العلاجية عن عامي ٢٠١٨ - ٢٠١٩

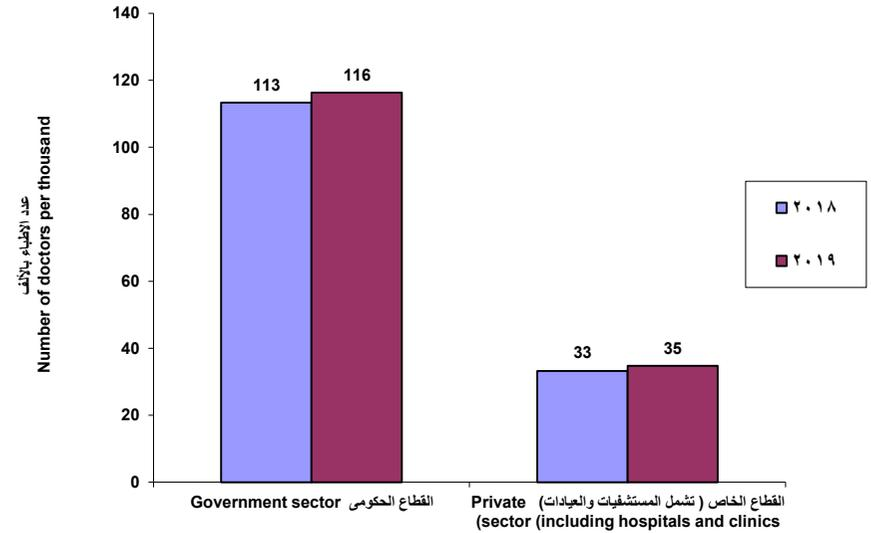
The number of doctors and members of the nursing staff in the therapeutic facilities has increased from 2018 to 2019

year	2019		2018		السنة
	أعضاء هيئة التمريض Nursing Staff	عدد الأطباء Number of doctors	أعضاء هيئة التمريض Nursing Staff	عدد الأطباء Number of doctors	
The statement					البيان
Total	229009	151064	221065	146565	الاجمالي
Government sector	205183	116314	196686	113305	القطاع الحكومي
Private sector (including hospitals and clinics)	23826	34750	24379	33260	القطاع الخاص (تشمل المستشفيات والعيادات)

تطور عدد أعضاء هيئة التمريض عن عامي ٢٠١٨، ٢٠١٩
The number of nursing staff members has grown from ٢٠١٨ - ٢٠١٩



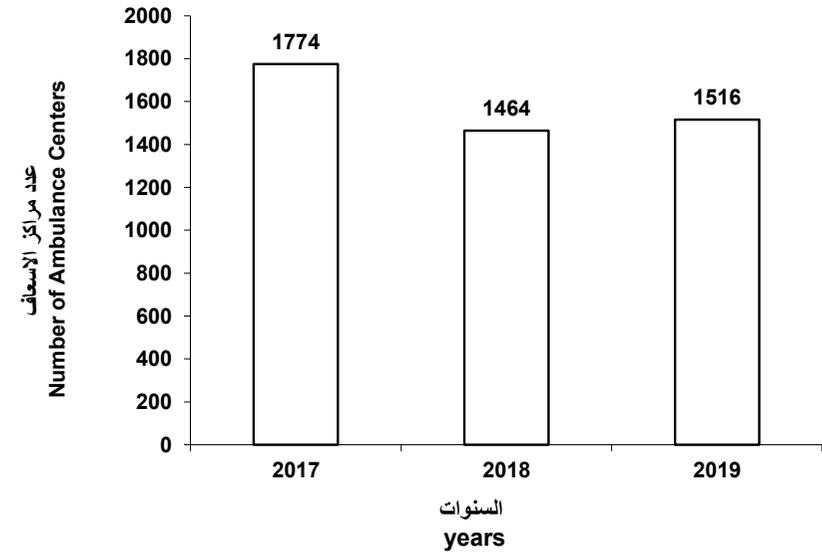
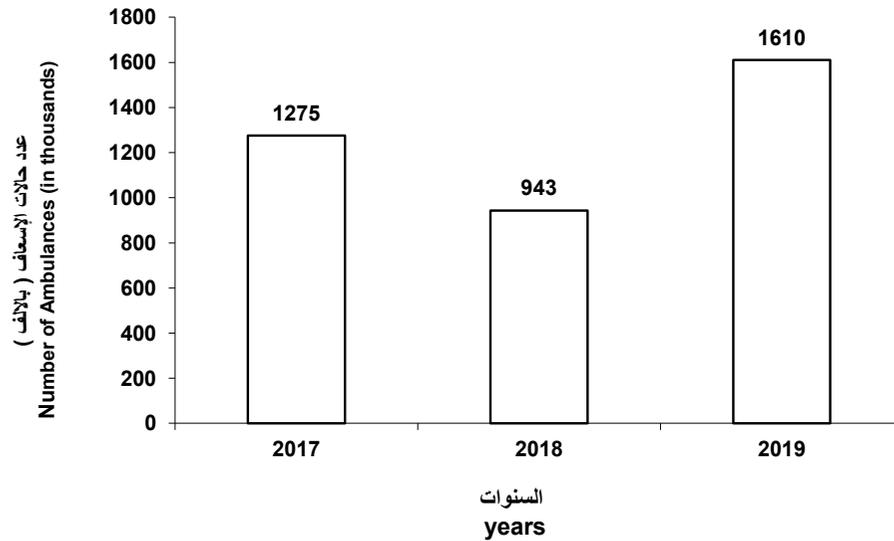
تطور عدد الاطباء عن عامي ٢٠١٨، ٢٠١٩
Evolution of the number of doctors for the year ٢٠١٨, ٢٠١٩



تطور عدد مراكز الإسعاف وحالات الإسعاف خلال الفترة (٢٠١٧- ٢٠١٩)
 Development of the Number of Ambulance and Ambulance Centers During the Period (2017-2019)

years	2019	2018	2017	السنوات
The statement				البيان
Number of Ambulance Centers	1516	1464	1774	عدد مراكز الإسعاف
Number of Ambulances (in thousands)	1610	943	1275	عدد حالات الإسعاف (بالالف)

تطور عدد مراكز الإسعاف وحالات الإسعاف خلال الفترة (٢٠١٧- ٢٠١٩)
 Development of the Number of Ambulance and Ambulance Centers During the Period (2017-2019)



جداول النشرة

Tables of The Bulletin

القسم الأول: الخدمات الصحية

الباب الأول

المنشآت العلاجية

التابعة للقطاع الحكومي

section One: health servic

Chapter One

Treatment Establishment

Affiliated to government

sector

جدول رقم ١ - عدد المستشفيات والأسرة بوزارة الصحة والجهات التابعة لها والجهات الطبية الخارجية بالقطاع الحكومي عن عام ٢٠١٩

Table - 1 - Number of hospitals and beds in the Ministry of Health and its affiliates and external medical bodies in the government sector in 2019

statement	عدد الأسرة Number of beds	عدد المستشفيات Number of hospitals	البيان
Entities			الجهات
Total	92599	652	الإجمالي
Ministry of Health	37003	386	وزارة الصحة
<u>Ministry of Health Affiliates</u>			<u>الجهات التابعة لوزارة الصحة</u>
<u>Specialized medical centers:</u>			<u>المراكز الطبية المتخصصة:</u>
tumors of Centers	790	11	مراكز أورام
Day surgery	234	8	جراحة اليوم الواحد
General Secretariat (single and multi-specialty hospitals)	4541	40	الامانة العامة (مستشفيات أحادية ومتعددة التخصص)
General Secretariat of Mental Health	5841	18	الامانة العامة للصحة النفسية
Hospitals and educational institutions	5055	23	مستشفيات ومعاهد تعليمية
General Authority For Health Insurance	7197	38	الهيئة العامة للتأمين الصحي
Therapeutic Foundation	652	8	المؤسسة العلاجية
Total entities of Ministry of Health affiliates	24310	146	جملة الجهات التابعة لوزارة الصحة
Total Ministry of Health and its affiliates	61313	532	إجمالي وزارة الصحة والجهات التابعة لها
<u>Government agencies and other bodies:</u>			<u>الجهات الحكومية والهيئات الأخرى:</u>
Railways	357	3	السكة الحديد
Other bodies	2761	28	هيئات أخرى
Universities	28168	89	الجامعات
Government agencies and other bodies	31286	120	جملة الجهات الحكومية والهيئات الأخرى

جدول رقم ٢- عدد المستشفيات والاسرة و أسرة العناية المركزة والحضانات وأجهزة التنفس الصناعي (اسطوانات الاكسجين) و أجهزة الغسيل الكلوي بالقطاع

الحكومي بالمحافظات لعام ٢٠١٩

Table No. 2 – Number of hospitals, beds, intensive care beds, incubators, respirators (oxygen cylinders) and dialysis machines in the government sector in the governorates for the year 2019

statement	أجهزة الغسيل الكلوي	أجهزة التنفس الصناعي (اسطوانات الاكسجين)	الحضانات	أسرة العناية المركزة	أسرة	مستشفيات	البيان
Governorates	Dialysis machines	Respirators (oxygen machines)	Nurseries	Intensive care beds	beds	Hospitals	المحافظات
Total	5243	1565	3010	2294	92599	652	الاجمالي
Cairo	253	120	133	127	20101	99	القاهرة
Alexandria	151	120	56	76	7864	37	الإسكندرية
Port Said		تم نقل تبعية المستشفيات لهئية التأمين الصحي الشامل			439	7	بورسعيد
Suez	58	11	24	17	565	9	السويس
Ismailia	163	14	59	32	1416	17	الإسماعيلية
Damietta	222	58	134	137	2365	21	دمياط
Dakahlia	598	100	344	279	6624	44	الدقهلية
Alsharqia	656	114	318	306	5224	36	الشرقية
Kaliobeya	211	89	73	65	5975	28	القليوبية
Kafr El Sheikh	310	62	187	132	2305	23	كفر الشيخ
Algharbia	79	89	146	112	5081	34	الغربية
Monoufia	1	145	17	37	4141	31	المنوفية
Albuhayra	184	219	124	91	3463	27	البحيرة
Giza	344	200	205	232	4266	35	الجيزة
Bani Sweif	170	25	84	39	2009	13	بنى سويف
Fayoum	228	28	161	66	1960	12	الفيوم
Menia	313	13	173	73	3230	36	المنيا
Asyut	260	21	156	91	5850	29	أسيوط
Sohag	210	3	72	38	3213	27	سوهاج
Qena	204	20	125	61	1635	17	قنا
Aswan	203	2	95	21	1364	19	أسوان
Luxour	87	67	57	22	863	15	الأقصر
Red Sea	81	6	50	40	381	7	البحر الأحمر
Elwady El Geded	41	9	28	17	344	7	الوادى الجديد
Matrouh	79	25	82	76	468	5	مطروح
North Sinai	103	-	70	70	386	8	شمال سيناء
South of Sinaa	34	5	37	37	1067	9	جنوب سيناء

جدول رقم ٣ - عدد الأسرة بالمستشفيات العامة والمركزية طبقاً للمحافظات عن عام ٢٠١٩

Table 3 – Number of beds in public and central hospitals according to governorates in 2019

The statement Governorates	جملة المستشفيات العامة والمركزية General and central hospitals		المستشفيات المركزية (ب) Central hospitals (b)		المستشفيات المركزية (أ) Central hospitals (a)		المستشفيات العامة Public Hospitals		البيان المحافظات
	أسرة beds	وحدات units	أسرة beds	وحدات units	أسرة beds	وحدات units	أسرة beds	وحدات units	
Total	26387	246	6267	105	8976	80	11144	61	الاجمالي
Cairo	1119	14	115	3	–	–	1004	11	القاهرة
Alexandria	439	5	45	1	115	1	279	3	الاسكندرية
Port Said	–	–	–	–	–	–	–	–	بورسعيد
Suez	196	1	–	–	–	–	196	1	السويس
Ismailia	366	6	147	4	100	1	119	1	الاسماعيلية
Damietta	1397	11	233	5	647	4	517	2	دمياط
Dakahlia	2802	22	604	9	1280	10	918	3	الدقهلية
Alsharqia	2292	20	1317	15	572	3	403	2	الشرقية
Kaliobeya	327	10	82	4	198	5	47	1	القليوبية
Kafr El Sheikh	1429	12	338	4	421	6	670	2	كفرالشيخ
Algharbia	1398	10	43	2	532	4	823	4	الغربية
Monoufia	1583	10	218	2	500	3	865	5	المنوفية
Albuhayra	1996	16	732	8	960	7	304	1	البحيرة
Giza	1981	16	275	4	693	7	1013	5	الجيزة
Bani Sweif	687	6	534	5	–	–	153	1	بنى سويف
Fayoum	905	6	49	1	450	4	406	1	الفيوم
Menia	1362	9	–	–	1011	7	351	2	المنيا
Asyut	1406	11	60	1	626	7	720	3	اسيوط
Sohag	1339	12	392	6	305	3	642	3	سوهاج
Qena	719	8	150	3	236	3	333	2	قنا
Aswan	411	6	20	2	216	3	175	1	اسوان
Matrouh	580	10	301	9	–	–	279	1	مطروح
Elwady El Geded	322	5	84	3	–	–	238	2	الوادى الجديد
Red Sea	297	5	114	4	–	–	183	1	البحر الاحمر
North Sinai	468	5	217	4	–	–	251	1	شمال سيناء
South of Sinaa	287	7	197	6	–	–	90	1	جنوب سيناء
Luxour	279	3	–	–	114	2	165	1	الاقصر

Table 4 – Number of visitors in the external department and reception in public and central hospitals according to governorates in 2019

statement Governorates	جملة القسم الخارجى External Section	استقبال Reception	عيادة خارجية Outpatient clinic	البيان المحافظات
Total	72890185	19292867	53597318	الاجملى العام
Cairo	3999758	837446	3162312	القاهرة
Alexandria	2484848	404606	2080242	الاسكندرية
Port Said	434682	170937	263745	بور سعيد
Suez	568212	6720	561492	السويس
Ismailia	1234113	491466	742647	الإسماعيلية
Damieta	2258256	518440	1739816	دمياط
Dakahlia	7402061	2022593	5379468	الدقهلية
Sharkia	5276070	1399967	3876103	الشرقية
Qalyoubia	2778052	498805	2279247	القليوبية
Kafr ElSheikh	3739936	982534	2757402	كفر الشيخ
Gharbia	4051170	1472224	2578946	الغربية
Menoufia	3427102	1171772	2255330	المنوفية
Behera	5712699	1993705	3718994	البحيرة
Giza	6262822	1419186	4843636	الجيزة
Beni Suef	2394568	617861	1776707	بنى سويف
Fayoum	2612795	640712	1972083	الفيوم
Menia	1815946	311415	1504531	المنيا
Asyout	4190189	1300042	2890147	أسيوط
Suhag	5020203	744245	4275958	سوهاج
Qena	1520111	506603	1013508	قنا
Aswan	1131310	419926	711384	أسوان
Matrouh	852977	249578	603399	مطروح
Elwadi Elgidid	454789	150630	304159	الوادى الجديد
Red Sea	967859	317715	650144	البحر الاحمر
North Sinai	617891	182904	434987	شمال سيناء
South Sinai	573172	113646	459526	جنوب سيناء
Luxor	1108594	347189	761405	الأقصر

Table 5 - Number of visitors in the external department and reception in public and central hospitals in 2019

Medical Departments	جملة القسم الخارجى External Section	استقبال Reception	عيادة خارجية Outpatient clinic	الاقسام الطبية
Total	72890185	19292867	53597318	الاجمالي
Reception and emergency	3624961	3488490	136471	استقبال و طوارئ
Ultrasonic	13195	-	13195	اشعة فوق صوتية
transsectional rays	5985	-	5985	اشعة مقطعية
Children	11744730	2863015	8881715	اطفال
Premature babies	68908	47349	21559	اطفال مبتسرين
Burns	193347	129294	64053	الحروق
Rheumatism	820844	18942	801902	الروماتيزم
Heart disease and blood vessels	379099	87784	291315	امراض قلب و اوعية دموية
Endemic diseases	577837	38220	539617	امراض متوطنة
Ear, Nose and Throat	4793751	541954	4251797	انف واذن وحنجرة
General Internal	11934950	3930712	8004238	باطنة عامة
leprosy	355	-	355	جذام
Plastic surgery	101207	44868	56339	جراحة تجميل
General Surgery	6384767	2756138	3628629	جراحة عامة
Orthopedic surgery	7298890	2231821	5067069	جراحة عظام
brain and nerv surgery	163097	30404	132693	جراحة مخ و اعصاب
Leather and genital	5823582	120670	5702912	جلدية و تناسلية
sugar	849877	54638	795239	سكر
Released mystical	1229870	287431	942439	صدر باطنى
Blood pressure and obesity	10555	3719	6836	ضغط دم و سمنة
Isolation - Feces	1097750	160337	937413	عزل - حميات
Treatment of acute respiratory diseases	9324	3295	6029	علاج امراض الجهاز التنفسى الحادة
Treatment of tumors	12922	936	11986	علاج اورام
Treatment of tuberculosis	-	-	-	علاج درن
Physical therapy	1117401	19762	1097639	علاج طبيعى
intensive care	195865	117723	78142	عناية مركزة
eyes	3422490	103410	3319080	عيون
Failure and renalysis	64748	13602	51146	فشل و غسيل كلوى

Con Table No. 5 - Number of visitors in the external department and reception in public and central hospitals in 2019

Medical Departments	جملة القسم الخارجى External Section	استقبال Reception	عيادة خارجية Outpatient clinic	الاقسام الطبية
Mouth and teeth	3868343	60838	3807505	فم و اسنان
Section of normal diagnostic radiation	55353	20	55333	قسم اشعة تشخيصية عادية
dog	422909	104063	318846	كلب
Urologist	1661063	615949	1045114	مسالك بولية
Fighting diarrheal diseases and drought	18248	18238	10	مكافحة امراض الاسهال و الجفاف
Binoculars	5533	545	4988	مناظير
Women and childbirth	4028731	1314406	2714325	نساء و ولادة
Psychological and nervous	686206	37582	648624	نفسية و عصبية
Surgery and jaws	22488	2037	20451	جراحة وجه وفكين
Feet drunk	15728	10200	5528	قدم سكرى
Heart catheterization	38	-	38	قسطرة قلب
Child care	31276	11035	20241	عناية أطفال
Heart Care	69214	15531	53683	عناية قلب
Heart, chest and blood vessel surgery	29962	7833	22129	جراحة القلب والصدر والاعوية الدموية
Economic Section	34786	76	34710	القسم الاقتصادى

جدول رقم ٦ - عدد المترددين وجملة أيام العلاج والمغادرين بالقسم الداخلي بالمستشفيات العامة والمركزية طبقا للمحافظات عن عام ٢٠١٩

Table .6 - Number of patients and total days of treatment in the internal department of public and central hospitals by governorates 2019

statement Governorates	عدد الاسره Number of beds	عدد أيام العلاج Number of treatment days	المغادرين Departing			دخول Entry	البيان المحافظات
			جملة Total	وفاة Mortality	احياء Exit Living		
Total	29107	5040805	2002207	26932	1975275	2032050	الاجمالي
Cairo	1119	173032	48218	1343	46875	48441	القاهرة
Alexandria	439	119694	44902	1031	43871	46179	الاسكندرية
Port Said	276	18681	5200	361	4839	5125	بور سعيد
Suez	196	30481	7735	337	7398	8732	السويس
Ismailia	366	46610	16321	391	15930	16328	الأسماعيلية
Damieta	1411	272802	119273	1669	117604	121925	دمياط
Dakahlia	2978	577872	229027	3479	225548	228748	الدقهلية
Sharkia	2292	383325	130759	821	129938	133640	الشرقية
Qalyoubia	354	64442	22734	538	22196	23041	القليوبية
Kafr ElSheikh	1637	324297	109941	1569	108372	111111	كفر الشيخ
Gharbia	2232	223095	79298	2738	76560	81599	الغربية
Menoufia	2300	265309	82923	1921	81002	83736	المنوفية
Behera	2126	395057	152661	3039	149622	160117	البحيرة
Giza	1991	270415	95585	1199	94386	98096	الجيزة
Beni Suef	696	183992	92254	506	91748	92984	بنى سويف
Fayoum	905	218661	91048	951	90097	93308	الفيوم
Menia	1322	199977	115184	661	114523	115887	المنيا
Asyout	1406	373921	163768	748	163020	163157	أسيوط
Suhag	1449	264676	102818	323	102495	103442	سوهاج
Qena	719	181232	81388	270	81118	83037	قنا
Aswan	492	126730	48840	565	48275	48994	أسوان
Matrouh	612	66533	48638	748	47890	49046	مطروح
Elwadi Elgidid	310	74390	34646	244	34402	35328	الوادي الجديد
Red Sea	342	37795	17721	337	17384	17719	البحر الاحمر
North Sinai	468	48096	19764	541	19223	20778	شمال سيناء
South Sinai	287	15774	8461	102	8359	8462	جنوب سيناء
Luxor	382	83916	33100	500	32600	33090	الأقصر

جدول رقم ٧ - عدد المترددين وجملة ايام العلاج و المغادرين بالقسم الداخلى بالمستشفيات العامة والمركزية

طبقاً للاقسام الطبية عام ٢٠١٩

Table 7 - Number of patients and total days of treatment and departures in the internal department of public and central hospitals According to medical departments in 2019

Medical Departments	عدد ايام العلاج Number of treatment days	المغادرين Departing			دخول Entry	الاقسام الطبية
		الجملة Total	وفاة death	احياء Biology		
Total	5040805	2002207	26932	1975275	2032050	الاجمالي
Reception and emergency	11101	6362	596	5766	5896	استقبال و طوارئ
Ultrasonic	5720	3706	-	3706	6263	اشعة فوق صوتية
transsectional rays	3411	2295	-	2295	3480	اشعة مقطعية
Children	1120110	452344	1228	451116	455450	اطفال
Premature babies	462373	71517	4328	67189	73287	اطفال مبتسرين
Burns	40096	3553	128	3425	3770	الحروق
Rheumatism	-	-	-	-	-	الروماتيزم
Heart disease and blood vessels	23338	7585	57	7528	7536	امراض قلب و اوعية دموية
Endemic diseases	3208	1049	-	1049	1057	امراض متوطنة
Ear, Nose and Throat	59122	34824	68	34756	35153	انف واذن وحنجرة
General Internal	776123	350984	1729	349255	354371	باطنة عامة
leprosy	-	-	-	-	-	جذام
Plastic surgery	18476	4373	36	4337	4290	جراحة تجميل
General Surgery	557938	249209	365	248844	253751	جراحة عامة
Orthopedic surgery	356725	156325	45	156280	157844	جراحة عظام
brain and nerv surgeory	22410	6962	160	6802	7247	جراحة مخ و اعصاب
Leather and genital	1391	752	-	752	806	جلدية و تناسلية
sugar	9552	1283	12	1271	1429	سكر
Released mystical	24849	5845	18	5827	6216	صدر باطنى
Blood pressure and obesity	-	-	-	-	-	ضغط دم و سمنة
Isolation - Feces	157540	51085	207	50878	51275	عزل - حميات
Treatment of acute respiratory diseases	2703	1687	76	1611	1761	علاج امراض الجهاز التنفسى الحادة

تابع جدول رقم - ٧ - عدد المترددين وجملة ايام العلاج والمغادرين بالقسم الداخلى بالمستشفيات العامة والمركزية طبقاً للاقسام الطبية عام ٢٠١٩

Con Table No. 7 - Number of patients and total days of treatment and departures in the internal department of public and central hospitals According to medical departments in 2019

Medical Departments	عدد ايام العلاج Number of treatment days	المغادرين Departing			دخول Entry	الاقسام الطبية
		الجملة Total	وفاة death	احياء Biology		
Treatment of tumors	5589	4039	3	4036	3979	علاج اورام
Treatment of tuberculosis	—	—	—	—	—	علاج درن
Physical therapy	176	67	—	67	33	علاج طبيعى
intensive care	445059	116017	15886	100131	119099	عناية مركزة
eyes	9107	5884	4	5880	5859	عيون
Failure and renalysis	46869	5354	78	5276	5432	فشل و غسيل كلوى
Mouth and teeth	407	135	—	135	137	فم و اسنان
Section of normal diagnostic radiation	13664	11131	—	11131	15848	قسم اشعة تشخيصية عادية
dog	2	2	—	2	2	كلب
Urologist	56973	20096	9	20087	19917	مسالك بولية
Fighting diarrheal diseases and drought	726	74	7	67	80	مكافحة امراض الاسهال و الجفاف
Binoculars	14368	7300	138	7162	7521	منظير
Women and childbirth	630839	384422	320	384102	386334	نساء و ولادة
Psychological and nervous	22209	4374	34	4340	4368	نفسية و عصبية
Surgery and jaws	1992	474	—	474	476	جراحة وجه وفكين
Feet drunk	5911	769	11	758	809	قدم سكرى
Heart catheterization	499	435	—	435	434	قسطرة قلب
Child care	77354	14502	754	13748	14943	عناية اطفال
Heart Care	43099	12880	630	12250	13384	عناية قلب
Heart, chest and blood vessel surgery	7631	1677	—	1677	1675	جراحة القلب والصدر والاعوية الدموية
Economic Section	2145	835	5	830	838	القسم الاقتصادى

جدول رقم ٨ - مؤشرات حركة المرضى بالمستشفيات العامة والمركزية طبقاً للمحافظات عام ٢٠١٩

Table - 8 – Indicators of the movement of patients in public and central hospitals according to governorates in 2019

Governorates	دوران السرير The rotation of the bed	متوسط مدة الإقامة Average length of stay	نسبة شغل الاسرة Family occupancy rate	المحافظات
Total	68.8	2.5	43.1	الاجمالي
Cairo	43.1	3.6	41.8	القاهرة
Alexandria	102.3	2.7	70.6	الاسكندرية
Port Said	18.8	3.6	36.3	بور سعيد
Suez	39.5	3.9	42.3	السويس
Ismailia	44.6	2.9	34.2	الاسماعيلية
Damieta	84.5	2.3	48.4	دمياط
Dakahlia	76.9	2.5	47.8	الدقهلية
Sharkia	57.1	2.9	44.0	الشرقية
Qalyoubia	64.2	2.8	42.7	القليوبية
Kafr ElSheikh	67.2	2.9	48.1	كفر الشيخ
Gharbia	35.5	2.8	25.4	الغربية
Menoufia	36.1	3.2	30.5	المنوفية
Behera	71.8	2.6	46.6	البحيرة
Giza	48.0	2.8	34.9	الجيزة
Beni Suef	132.5	2.0	66.7	بنى سويف
Fayoum	100.6	2.4	61.1	الفيوم
Menia	87.1	1.7	35.2	المنيا
Asyout	116.5	2.3	59.1	أسيوط
Suhag	71.0	2.6	41.0	سوهاج
Qena	113.2	2.2	62.4	قنا
Aswan	99.3	2.6	61.1	أسوان
Matrouh	79.5	1.4	27.0	مطروح
Elwadi Elgidid	111.8	2.1	59.7	الوادى الجديد
Red Sea	51.8	2.1	30.3	البحر الاحمر
North Sinai	42.2	2.4	26.0	شمال سيناء
South Sinai	29.5	1.9	14.9	جنوب سيناء
Luxor	86.6	2.5	60.2	الأقصر

معدل شغل الاسرة : مجموع التعداد اليومي لمرضى القسم الداخلى x ١٠٠ / (عدد الاسرة * ٣٦٥ يوم)

مدة الإقامة : إجمالي مدد الإقامة خلال مدة معينة في مستشفى معين / عدد مرضى الخروج في نفس العام ونفس المستشفى

معدل دوران السرير : عدد مرضى الخروج خلال مدة معينة في مستشفى معين / عدد الاسرة في نفس المستشفى

Table No. 9 – Number of Beds in Specialist Hospitals by Governorate in 2019

The statement	الجملة Total		كلي Kidney		الجلدية Skin		الجدام Leprosy		مراكز مسنين Geriatric centers		ولادة وأطفال Birth And children		مخ واعصاب Neurologists		رمد Extinct		صدر Released		حميات Fever		البيان المحافظات
	أسرة beds	وحدات units	أسرة beds	وحدات units	أسرة beds	وحدات units	أسرة beds	وحدات units	أسرة beds	وحدات units	أسرة beds	وحدات units	أسرة beds	وحدات units	أسرة beds	وحدات units	أسرة beds	وحدات units	أسرة beds	وحدات units	
Total	10557	139	16	1	110	3	672	2	40	3	632	14	58	1	818	28	3487	33	4724	54	الاجمالي
Cairo	936	5	-	-	100	1	-	-	-	-	-	-	-	-	31	1	427	1	378	2	القاهرة
Alexandria	1056	10	-	-	-	-	101	1	-	-	204	5	-	-	60	1	430	2	261	1	الاسكندرية
Port Said	122	3	-	-	-	-	-	-	-	1	-	-	-	-	-	-	42	1	80	1	بورسعيد
Suez	192	4	-	-	-	-	-	-	27	1	26	1	-	-	-	-	44	1	95	1	السويس
Ismailia	217	2	-	-	-	-	-	-	-	-	-	-	-	-	-	-	67	1	150	1	الاسماعيلية
Damietta	364	4	-	-	-	1	-	-	-	-	-	-	-	-	28	1	134	1	202	1	دمياط
Dakahlia	432	6	16	1	-	-	-	-	-	-	-	-	-	-	60	1	290	3	66	1	الدقهلية
Alsharqia	236	4	-	-	-	-	-	-	-	-	-	-	-	-	12	1	97	1	127	2	الشرقية
Kaliobeya	1030	6	-	-	-	-	571	1	-	-	-	-	-	-	60	2	200	1	199	2	القليوبية
Kafr El Sheikh	437	7	-	-	10	1	-	-	-	-	-	-	-	-	15	1	119	1	293	4	كفرالشيخ
Algharbia	906	10	-	-	-	-	-	-	-	-	-	-	-	-	99	3	369	2	438	5	الغربية
Monoufia	826	11	-	-	-	-	-	-	13	1	-	-	58	1	60	3	167	2	528	4	المنوفية
Albuhayra	399	4	-	-	-	-	-	-	-	-	-	-	-	-	48	1	160	1	191	2	البحيرة
Giza	113	4	-	-	-	-	-	-	-	-	30	1	-	-	13	1	70	2	-	-	الجيزة
Bani Sweif	215	3	-	-	-	-	-	-	-	-	-	-	-	-	55	1	92	1	68	1	بنى سويف
Fayoum	263	3	-	-	-	-	-	-	-	-	-	-	-	-	60	1	107	1	96	1	الفيوم
Menia	701	17	-	-	-	-	-	-	-	-	53	2	-	-	82	5	221	3	345	7	المنيا
Asyut	723	7	-	-	-	-	-	-	-	-	116	2	-	-	52	1	153	1	402	3	اسيوط
Sohag	382	9	-	-	-	-	-	-	-	-	-	-	-	-	46	2	-	1	336	6	سوهاج
Qena	255	4	-	-	-	-	-	-	-	-	-	-	-	-	-	1	104	1	151	2	قنا
Aswan	248	6	-	-	-	-	-	-	-	-	-	-	-	-	37	1	90	3	121	2	اسوان
Matrouh	266	4	-	-	-	-	-	-	-	-	161	2	-	-	-	-	79	1	26	1	مطروح
Elwady El Geded	59	2	-	-	-	-	-	-	-	-	-	-	-	-	-	-	25	1	34	1	الوادى الجديد
Red Sea	31	1	-	-	-	-	-	-	-	-	-	-	-	-	-	-	-	-	31	1	البحر الاحمر
North Sinai	-	-	-	-	-	-	-	-	-	-	-	-	-	-	-	-	-	-	-	-	شمال سيناء
South of Sinaa	-	-	-	-	-	-	-	-	-	-	-	-	-	-	-	-	-	-	-	-	جنوب سيناء
Luxour	148	3	-	-	-	-	-	-	-	-	42	1	-	-	-	-	-	-	106	2	الاقصر

جدول رقم ١٠ - عدد المتزدين بالقسم الخارجى بالمستشفيات التخصصية طبقاً للمحافظات عام ٢٠١٩

Table No. 10 - Number of visitors in external section in specialized hospitals according to governorates in 2019

The statement Governorates	جملة القسم الخارجى External Section	استقبال Reception	عيادة خارجية Outpatient clinic	البيان المحافظات
Total	16928900	2470809	14458091	الاجمالى
Cairo	1495047	110578	1384469	القاهرة
Alexandria	1699433	284868	1414565	الاسكندرية
Port Said	214199	42945	171254	بور سعيد
Suez	369237	59195	310042	السويس
Ismailia	279395	149763	129632	الاسماعلية
Damieta	978307	152985	825322	دمياط
Dakahlia	621797	92793	529004	الدقهلية
Sharkia	351773	29422	322351	الشرقية
Qalyoubia	633619	52210	581409	القليوبية
Kafr ElSheikh	871220	117056	754164	كفر الشيخ
Gharbia	1466105	125649	1340456	الغربية
Menoufia	1140498	212618	927880	المنوفية
Behera	1216261	424540	791721	البحيرة
Giza	798732	87782	710950	الجيزة
Beni Suef	390583	12111	378472	بنى سويف
Fayoum	611422	52147	559275	الفيوم
Menia	871617	72907	798710	المنيا
Asyout	936335	42960	893375	أسيوط
Suhag	963505	69190	894315	سوهاج
Qena	242445	50137	192308	قنا
Aswan	331749	49664	282085	أسوان
Matrouh	214049	123887	90162	مطروح
Elwadi Elgidid	29896	11700	18196	الوادى الجديد
Red Sea	50584	18910	31674	البحر الاحمر
Luxor	151092	24792	126300	الأقصر

جدول ١١ - عدد المترددين بالقسم الداخلى وأيام العلاج والمغادرين بالمستشفيات التخصصية طبقاً للمحافظات عام ٢٠١٩

Table 11 - Number of patients in internal section and of treatment days and departures in hospitals and bodies affiliated to the Ministry of Health according to governorates 2019

A statement Governorates	عدد الاسرة Number of beds	عدد ايام العلاج Number of treatment days	المغادرين Departing			دخول Entry	البيان المحافظات
			جملة Total	وفاة Mortality	احياء Biology		
Total	1664076	1491123	328097	4833	323264	339781	الاجمالي
Cairo	129242	99303	18687	1162	17525	19112	القاهرة
Alexandria	224881	206897	39274	1002	38272	40447	الاسكندرية
Port Said	11318	11318	2558	22	2536	2589	بور سعيد
Suez	11192	9469	2417	3	2414	2971	السويس
Ismailia	21202	21094	5590	91	5499	5586	الاسماعلية
Damieta	78421	74045	17633	95	17538	17396	دمياط
Dakahlia	46228	43095	9633	252	9381	9655	الدقهلية
Sharkia	48903	46623	10920	92	10828	12636	الشرقية
Qalyoubia	99378	84607	14876	56	14820	14839	القليوبية
Kafr ElSheikh	103781	103781	14085	141	13944	15217	كفر الشيخ
Gharbia	137815	123513	24974	286	24688	24948	الغربية
Menoufia	149566	147895	28291	215	28076	29227	المنوفية
Behera	117936	104915	20945	666	20279	21254	البحيرة
Giza	34632	31868	6217	31	6186	6692	الجيزة
Beni Suef	39955	38937	7710	109	7601	10046	بنى سويف
Fayoum	46172	37324	10077	55	10022	10503	الفيوم
Menia	51901	40254	12614	105	12509	12902	المنيا
Asyout	101454	79742	28570	201	28369	28466	أسيوط
Suhag	49542	48800	10680	72	10608	10787	سوهاج
Qena	67191	50558	14858	36	14822	16513	قنا
Aswan	31591	30306	7700	51	7649	8336	أسوان
Matrouh	31469	27921	11624	89	11535	11636	مطروح
Elwadi Elgidid	3239	3239	853	-	853	882	الوادى الجديد
Red Sea	2583	2583	608	-	608	608	البحر الاحمر
Luxor	24484	23036	6703	1	6702	6533	الأقصر

جدول رقم ١٢ - عدد المترددين بالقسم الخارجى و الداخلى و المغادرين بالمستشفيات التخصصية طبقاً للأقسام الطبية لعام ٢٠١٩

Table No. 12 – Number of internal and external visitors in internal external and departures in specialized hospitals in accordance with the Medical Departments 2019

Specialization	المغادرين Departing			دخول Entry	القسم الخارجى External Section	التخصص
	جملة Total	وفاة Mortality	احياء Living			
Total	328097	4833	323264	339781	16928900	الأجمالى
Fever	169958	1950	168008	174088	6801281	حميات
chest	77447	2208	75239	83355	3298213	صدر
Extinct	35454	43	35411	36574	3686456	رمد
Leather	745	–	745	771	1555700	جلدية
Children	17453	546	16907	17642	876864	أطفال
women	27040	86	26954	27351	710386	نساء

Table No- 13 – Indicators of movement of patients in specialized hospitals according to governorates in 2019

Governorates	دوران السرير The rotation of the bed	متوسط مدة الإقامة Average length of stay	نسبة شغل الاسرة Family occupancy rate	المحافظات
Total	32.2	5.1	40.1	الاجمالي
Cairo	20.0	6.9	29.1	القاهرة
Alexandria	41.1	5.7	59.4	الاسكندرية
Port Said	13.1	4.4	15.8	بور سعيد
Suez	14.6	4.6	15.7	السويس
Ismailia	25.8	3.8	26.6	الاسماعلية
Damietta	48.4	4.4	55.7	دمياط
Dakahlia	23.2	4.8	28.4	الدقهلية
Sharkia	46.3	4.5	54.1	الشرقية
Qalyoubia	32.4	6.7	50.5	القليوبية
Kafr ElSheikh	32.2	7.4	65.1	كفر الشيخ
Gharbia	27.6	5.5	37.4	الغربية
Menoufia	37.5	5.3	53.7	المنوفية
Behera	52.5	5.6	72.0	البحيرة
Giza	13.7	5.6	19.3	الجيزة
Beni Suef	35.9	5.2	49.6	بنى سويف
Fayoum	38.3	4.6	38.9	الفيوم
Menia	18.0	4.1	15.7	المنيا
Asyout	39.5	3.6	30.2	أسيوط
Suhag	28.0	4.6	35.0	سوهاج
Qena	58.3	4.5	54.3	قنا
Aswan	31.0	4.1	33.5	أسوان
Matrouh	43.7	2.7	28.8	مطروح
Elwadi Elgidid	14.5	3.8	15.0	الوادى الجديد
Red Sea	19.6	4.2	22.8	البحر الاحمر
Luxor	45.9	3.7	43.2	الأقصر

معدل شغل الاسرة : مجموع التعداد اليومي لمرضى القسم الداخلى $\times 100$ / (عدد الاسرة * ٣٦٥ يوم)
 مدة الإقامة : إجمالي مدد الإقامة خلال مدة معينة في مستشفى معين / عدد مرضى الخروج في نفس العام ونفس المستشفى
 معدل دوران السرير : عدد مرضى الخروج خلال مدة معينة في مستشفى معين / عدد الاسرة في نفس المستشفى

Table 14 - Number of beds in specialized medical centers according to governorates in 2019

statement Governorates	Specialized medical centers مراكز طبية متخصصة								اليان المحافظات
	الجملة Total		جراحة اليوم الواحد One day		أورام Tumors		أحادية ومتعددة التخصص Mono and multi-specialty		
	أسرة beds	وحدات units	أسرة beds	وحدات units	أسرة beds	وحدات units	أسرة beds	وحدات units	
Total	5565	59	234	8	790	11	4541	40	الاجمالي
Cairo	1714	18	114	4	172	3	1428	11	القاهرة
Alexandria	337	4	-	-	-	-	337	4	الاسكندرية
Port Said	-	-	-	-	-	-	-	-	بورسعيد
Suez	-	-	-	-	-	-	-	-	السويس
Ismailia	44	1	-	-	-	-	44	1	الاسماعيلية
Damietta	159	3	17	1	65	1	77	1	دمياط
Dakahlia	247	4	-	-	31	1	216	3	الدقهلية
Alsharqia	-	-	-	-	-	-	-	-	الشرقية
Kaliobeya	161	2	-	-	-	-	161	2	القليوبية
Kafr El Sheikh	99	2	-	-	-	-	99	2	كفرالشيخ
Algharbia	289	2	-	-	141	1	148	1	الغربية
Monoufia	60	1	60	1	-	-	-	-	المنوفية
Albuhayra	137	2	-	-	81	1	56	1	البحيرة
Giza	608	5	-	-	-	-	608	5	الجيزة
Bani Sweif	341	1	-	-	-	-	341	1	بنى سويف
Fayoum	-	-	-	-	-	-	-	-	الفيوم
Menia	76	2	27	1	49	1	-	-	المنيا
Asyut	-	-	-	-	-	-	-	-	اسيوط
Sohag	214	2	-	-	122	1	92	1	سوهاج
Qena	91	1	-	-	91	1	-	-	قنا
Aswan	216	3	-	-	38	1	178	2	اسوان
Matrouh	17	1	-	-	-	-	17	1	مطروح
Elwady El Geded	-	-	-	-	-	-	-	-	الوادى الجديد
Red Sea	16	1	16	1	-	-	-	-	البحر الاحمر
North Sinai	-	-	-	-	-	-	-	-	شمال سيناء
South of Sinaa	99	1	-	-	-	-	99	1	جنوب سيناء
Luxour	640	3	-	-	-	-	640	3	الاقصر

Table No.15 - Number of beds in hospitals of the Ministry of Health and bodies in governorates 2019

statement Governorates	الجملة Total		الأمانة العامة للمراكز الطبية المتخصصة General Secretariat of Specialized Medical Centers		المؤسسة العلاجية Enterprise Therapeutic		المستشفيات والمعاهد التعليمية Hospitals And educational institutes		الهيئة العامة للتأمين الصحي General Authority For Health Insurance		مستشفيات الصحة النفسية Mental Health Hospitals		وزارة الصحة Ministry of Health		البيان المحافظات
	أسرة beds	وحدات units	أسرة beds	وحدات units	أسرة beds	وحدات units	أسرة beds	وحدات units	أسرة beds	وحدات units	أسرة beds	وحدات units	أسرة beds	وحدات units	
	Total	61313	532	5565	59	652	8	5055	23	7197	38	5841	18	37003	
Cairo	8985	60	1714	18	512	5	1875	8	1353	7	1476	3	2055	19	القاهرة
Alexandria	4527	29	337	4	140	3	19	1	1528	4	1008	2	1495	15	الاسكندرية
Port Said	419	6	-	-	-	-	-	-	157	2	140	1	122	3	بورسعيد
Suez	503	6	-	-	-	-	-	-	115	1	-	-	388	5	السويس
Ismailia	689	11	44	1	-	-	38	1	24	1	-	-	583	8	الاسماعيلية
Damietta	1960	19	159	3	-	-	-	-	40	1	-	-	1761	15	دمياط
Dakahlia	3954	35	247	4	-	-	-	-	373	2	100	1	3234	28	الدقهلية
Alsharqia	3419	28	-	-	-	-	385	1	302	2	204	1	2528	24	الشرقية
Kaliobeya	4888	24	161	2	-	-	325	1	717	3	2328	2	1357	16	القليوبية
Kafr El Sheikh	2305	23	99	2	-	-	-	-	340	2	-	-	1866	19	كفرالشيخ
Algharbia	3284	28	289	2	-	-	123	1	456	3	112	2	2304	20	الغربية
Monoufia	3281	25	60	1	-	-	577	1	122	1	113	1	2409	21	المنوفية
Albuhayra	3326	24	137	2	-	-	667	1	127	1	-	-	2395	20	البحيرة
Giza	3839	32	608	5	-	-	851	6	286	1	-	-	2094	20	الجيزة
Bani Sweif	1553	12	341	1	-	-	-	-	207	1	103	1	902	9	بنى سويف
Fayoum	1461	10	-	-	-	-	-	-	293	1	-	-	1168	9	الفيوم
Menia	2463	31	76	2	-	-	-	-	212	1	53	1	2122	27	المنيا
Asyut	2441	20	-	-	-	-	-	-	195	1	117	1	2129	18	اسيوط
Sohag	2248	26	214	2	-	-	127	1	186	1	-	1	1721	21	سوهاج
Qena	1207	15	91	1	-	-	68	1	74	1	-	-	974	12	قنا
Aswan	1052	17	216	3	-	-	-	-	90	1	87	1	659	12	اسوان
Matrouh	863	15	17	1	-	-	-	-	-	-	-	-	846	14	مطروح
Elwady El Geded	381	7	-	-	-	-	-	-	-	-	-	-	381	7	الوادى الجديد
The Red Sea	344	7	16	1	-	-	-	-	-	-	-	-	328	6	البحر الأحمر
North Sinai	468	5	-	-	-	-	-	-	-	-	-	-	468	5	شمال سيناء
South of Sinaa	386	8	99	1	-	-	-	-	-	-	-	-	287	7	جنوب سيناء
Luxour	1067	9	640	3	-	-	-	-	-	-	-	-	427	6	الاقصر

Table No.16 - Number of beds in hospitals of ministries and other bodies in the governorates in 2019

statement Governorates	الجملة Total		السكة الحديد Railroad		الهيئات الأخرى* Other bodies		الجامعات Universities		البيان المحافظات
	أسرة beds	وحدات units	أسرة beds	وحدات units	أسرة beds	وحدات units	أسرة beds	وحدات units	
Total	31286	120	357	3	2761	28	28168	89	الاجمالي
Cairo	11116	39	174	1	871	6	10071	32	القاهرة
Alexandria	3337	8	-	-	-	-	3337	8	الاسكندرية
Port Said	20	1	-	-	20	1	-	-	بورسعيد
Suez	62	3	-	-	62	3	-	-	السويس
Ismailia	727	6	-	-	249	3	478	3	الاسماعيلية
Damietta	405	2	-	-	70	1	335	1	دمياط
Dakahlia	2670	9	-	-	56	2	2614	7	الدقهلية
Alsharqia	1805	8	-	-	-	-	1805	8	الشرقية
Kaliobeya	1087	4	145	1	214	2	728	1	القليوبية
Kafr El Sheikh	-	-	-	-	-	-	-	-	كفرالشيخ
Algharbia	1797	6	38	1	533	1	1226	4	الغربية
Monoufia	860	6	-	-	10	1	850	5	المنوفية
Albuhayra	137	3	-	-	137	3	-	-	البحيرة
Giza	427	3	-	-	427	3	-	-	الجيزة
Bani Sweif	456	1	-	-	-	-	456	1	بنى سويف
Fayoum	499	2	-	-	-	-	499	2	الفيوم
Menia	767	5	-	-	-	-	767	5	المنيا
Asyut	3409	9	-	-	-	-	3409	9	اسيوط
Sohag	965	1	-	-	-	-	965	1	سوهاج
Qena	428	2	-	-	102	1	326	1	قنا
Aswan	312	2	-	-	10	1	302	1	اسوان
Matrouh	-	-	-	-	-	-	-	-	مطروح
Elwady El Geded	-	-	-	-	-	-	-	-	الوادى الجديد
Red Sea	-	-	-	-	-	-	-	-	البحر الاحمر
North Sinai	-	-	-	-	-	-	-	-	شمال سيناء
South of Sinaa	-	-	-	-	-	-	-	-	جنوب سيناء
Luxour	-	-	-	-	-	-	-	-	الاقصر

جدول رقم ١٧ - عدد الأطباء البشريين والصيدالدة وأطباء الأسنان وهيئة التمريض القائمين بالعمل فعلاً والمتعاقدين مديريات الشؤون الصحية والجهات التابعة لوزارة الصحة بالقطاع الحكومي عام ٢٠١٩

Table No17 - Number of human doctors, pharmacists, dentists, nursing staff who are actually working, dirctorates of helth Attuirs and its bedies in governorate sector 2019

A statement The actors	الجملة Total	هيئة التمريض Nursing Staff	أطباء الأسنان Dentists	الصيدالدة Pharmacists	أطباء بشريين Human Doctors	البيان الجهات
Total	376629	205183	23302	55132	93012	الإجمالي
Directorates of Health Affairs	289450	146347	20834	47346	74923	مديريات الشؤون الصحية
Therapeutic institutions	1757	804	18	85	850	المؤسسات العلاجية
Universities	22147	17850	270	1280	2747	الجامعات
Health insurance	38786	26941	1745	4065	6035	التأمين الصحي
Hospitals and educational institutions	6543	3171	218	540	2614	المستشفيات والمعاهد التعليمية
Public Transport Authority	262	121	34	53	54	هيئة النقل العام
General Secretariat of Specialized Medical Centers	12733	6330	124	1431	4848	الأمانة العامة للمراكز الطبية المتخصصة
General Secretariat of Mental Health	4951	3619	59	332	941	الأمانة العامة للصحة النفسية

جدول رقم ١٨ - عدد الأطباء البشريين والصيادلة وأطباء الأسنان وهيئة التمريض القائمين بالعمل فعلاً والمتعاقدين بالجهات التابعة لوزارة الصحة بالقطاع الحكومي عام ٢٠١٩

Table No.18 – Number of human doctors, pharmacists, dentists, nursing staff who are actually working and contractors in the bodies of the Ministry of Health in the government sector in 2019

statement	الجملة		هيئة التمريض		أطباء الأسنان		الصيادلة		أطباء بشريين		البيان
	Tota		Nursing Staff		Dentists		Pharmacists		Human Doctors		
	إناث	ذكور	إناث	ذكور	إناث	ذكور	إناث	ذكور	إناث	ذكور	
Entities	Females	Males	Females	Males	Females	Males	Females	Males	Females	Males	الجهات
Total	57872	24356	49080	6137	537	1872	3803	3651	4452	12696	الإجمالي
Therapeutic institutions	1046	711	787	17	15	3	83	2	161	689	المؤسسات العلاجية
Universities	18265	3882	15859	1991	177	93	1151	129	1078	1669	الجامعات
Health insurance	26536	12250	24490	2451	201	1544	980	3085	865	5170	التأمين الصحي
Hospitals and educational institutions	3987	2556	2623	548	66	152	434	106	864	1750	المستشفيات والمعاهد التعليمية
Public Transport Authority	207	55	112	9	26	8	46	7	23	31	هيئة النقل العام
General Secretariat of Specialized Medical Centers	7831	4902	5209	1121	52	72	1109	322	1461	3387	الأمانة العامة للمراكز الطبية المتخصصة

جدول رقم ١٩ - عدد العاملين القانمين بالعمل فعلا بمديريات الشئون الصحية طبقاً للمحافظات عام ٢٠١٩

Table No. 19- Number of employees already working in the directorates of health affairs according to governorates for the year 2019

statement Governorates	معاونين صحيين Health Assistants		هيئة التمريض Nursing Staff		أطباء اسنان Dentists		صيادلة Pharmacists		أطباء بشريين Human Doctors		البيان المحافظات
	إناث Females	ذكور Males	إناث Females	ذكور Males	إناث Females	ذكور Males	إناث Females	ذكور Males	إناث Females	ذكور Males	
	Total	52	10824	133610	12737	10711	10123	32496	14850	35813	
Cairo	—	549	8401	251	1936	1472	2510	499	5684	2849	القاهرة
Alexandria	—	432	3958	102	1314	571	3378	345	2113	936	الاسكندرية
Port Said	2	80	250	15	26	22	163	36	37	35	بورسعيد
Suez	—	21	1346	137	74	76	280	58	239	216	السويس
Ismailia	—	135	2029	138	111	136	646	144	254	345	الاسماعيلية
Damietta	19	179	5004	277	327	260	1099	197	815	891	دمياط
Dakahlia	15	1295	11565	461	1197	1100	4190	1112	5754	6305	الدقهلية
Alsharqia	—	890	12911	1101	851	430	4385	2305	4964	3152	الشرقية
Kaliobeya	—	459	6755	19	476	446	1792	729	851	1074	القليوبية
Kafr El Sheikh	5	457	6201	544	336	568	2037	734	1341	1844	كفر الشيخ
Algharbia	—	487	12012	899	665	830	1273	1046	2694	3771	الغربية
Monoufia	—	744	8414	442	441	758	1659	1862	2557	3586	المنوفية
Albuhayra	—	771	13306	286	294	364	1176	306	1320	2301	البحيرة
Giza	6	335	4872	279	871	620	1697	351	1440	1799	الجيزة
Bani Sweif	—	292	3283	108	134	175	853	290	446	553	بنى سويف
Fayoum	2	270	3101	139	264	337	466	553	355	899	الفيوم
Menia	—	709	5247	1038	407	459	1189	616	1042	1735	المنيا
Asyut	—	845	6967	2969	286	496	793	1393	1326	2191	اسيوط
Sohag	—	576	2931	494	289	303	754	705	1165	1523	سوهاج
Qena	—	205	2953	389	71	153	797	489	308	864	قنا
Aswan	—	224	5315	600	71	128	306	178	230	500	اسوان
Matrouh	3	155	1294	128	52	78	120	125	292	639	مطروح
Elwady El Geded	—	58	1198	587	45	50	66	41	92	176	الوادى الجديد
Red Sea	—	90	481	114	44	33	244	141	134	173	البحر الأحمر
North Sinai	—	206	2312	655	57	103	145	174	94	259	شمال سيناء
South of Sinaa	—	123	451	364	23	39	104	202	98	205	جنوب سيناء
Luxour	—	237	1053	201	49	116	374	219	168	289	الأقصر

Con Table No. 19- Number of employees already working in the directorates of health affairs according to governorates for the year 2019

statement	فني صيانة الاجهزة Maintenance Technician		فني تسجيل طبي واحصاء Medical recording technology and statistics		فني صناعة الاسنان Dental Technician		فني الاشعة radiographer		فني المعامل Laboratory Technician		البيان
	إناث Females	ذكور Males	إناث Females	ذكور Males	إناث Females	ذكور Males	إناث Females	ذكور Males	إناث Females	ذكور Males	
Governorates	Females	Males	Females	Males	Females	Males	Females	Males	Females	Males	المحافظات
Total	1523	2034	8346	5375	896	1542	2935	4641	7974	7889	الأجمالي
Cairo	37	89	105	94	67	128	132	227	238	193	القاهرة
Alexandria	60	77	253	103	80	118	92	221	496	228	الاسكندرية
Port Said	1	10	257	29	-	-	6	9	12	19	بورسعيد
Suez	1	2	10	3	-	8	9	12	45	55	السويس
Ismailia	14	24	40	34	8	4	43	64	134	102	الاسماعيلية
Damietta	89	69	233	98	44	53	103	130	297	104	دمياط
Dakahlia	530	378	1724	589	203	277	465	628	1752	1303	الدقهلية
Alsharqia	122	293	481	302	118	134	263	353	920	635	الشرقية
Kaliobeya	6	18	90	59	14	42	17	100	32	172	القليوبية
Kafr El Sheikh	39	55	404	81	29	49	34	136	151	286	كفر الشيخ
Algharbia	-	114	1213	1295	67	140	297	283	619	660	الغربية
Monoufia	135	121	672	251	-	5	255	519	344	563	المنوفية
Albuhayra	181	110	569	281	77	152	135	296	568	660	البحيرة
Giza	13	34	1321	419	37	52	124	133	301	254	الجيزة
Bani Sweif	20	4	76	95	1	6	90	64	216	95	بنى سويف
Fayoum	-	13	29	34	-	18	42	88	108	171	الفيوم
Menia	12	40	90	198	10	17	131	258	339	386	المنيا
Asyut	173	301	324	547	121	229	236	368	330	597	اسيوط
Sohag	5	52	129	425	7	37	83	193	303	308	سوهاج
Qena	7	15	82	80	4	13	22	71	97	156	قنا
Aswan	50	94	58	50	3	9	222	137	291	244	اسوان
Matrouh	8	14	13	36	-	8	-	57	24	93	مطروح
Elwady El Geded	1	10	17	12	2	9	4	30	25	37	الوادى الجديد
Red Sea	4	28	24	29	1	9	8	49	16	59	البحر الأحمر
North Sinai	8	26	66	116	3	14	44	104	119	194	شمال سيناء
South of Sinaa	1	18	12	55	-	9	6	66	15	111	جنوب سيناء
Luxour	6	25	54	60	-	2	72	45	182	204	الأقصر

Con Table No. 19- Number of employees already working in the directorates of health affairs according to governorates for the year 2019

statement Governorates	الجملة Total		الملاحظين الصحيين Health Observers		فني تمريض Nursing technician		كيميائيين Chemists		مساعدى الاشعة Radiology Assistants		العلاج الطبيعى natural therapy		البيان المحافظات
	إناث Females	ذكور Males	إناث Females	ذكور Males	إناث Females	ذكور Males	إناث Females	ذكور Males	إناث Females	ذكور Males	إناث Females	ذكور Males	
Total	257363	118292	391	3751	18952	1721	1343	1015	17	2	2304	2678	الأجمالى العام
Cairo	19810	7118	-	78	303	-	212	66	-	-	185	623	القاهرة
Alexandria	12780	3373	-	62	903	23	114	124	-	-	19	31	الاسكندرية
Port Said	828	276	1	1	34	-	32	8	-	-	7	12	بورسعيد
Suez	2095	710	-	88	36	-	7	13	-	-	48	21	السويس
Ismailia	4064	1237	27	35	671	53	42	4	-	-	45	19	الاسماعيلية
Damietta	8668	2585	30	239	367	12	74	21	-	-	167	55	دمياط
Dakahlia	30182	14002	5	91	2309	175	123	90	-	-	350	198	الدقهلية
Alsharqia	26286	10068	103	245	991	-	96	67	-	-	81	161	الشرقية
Kaliobeya	12802	3855	-	89	2357	-	43	59	-	-	369	589	القليوبية
Kafr El Sheikh	11655	5075	16	26	855	182	41	41	1	-	165	72	كفر الشيخ
Algharbia	19338	10038	-	334	356	-	133	150	9	-	-	29	الغربية
Monoufia	14838	9462	2	272	85	-	48	61	-	-	226	278	المنوفية
Albuhayra	19143	6311	25	660	1371	33	60	48	-	-	61	43	البحيرة
Giza	11982	4485	1	25	1137	76	55	27	7	2	100	79	الجيزة
Bani Sweif	6119	1819	-	84	898	1	55	13	-	-	47	39	بنى سويف
Fayoum	5562	3235	6	478	1075	52	10	20	-	-	104	163	الفيوم
Menia	9180	5955	-	316	676	125	26	38	-	-	11	20	المنيا
Asyut	12623	10769	148	308	1866	446	38	60	-	-	15	19	اسيوط
Sohag	5873	4746	-	3	122	-	17	24	-	-	68	103	سوهاج
Qena	4675	2596	-	-	228	101	24	14	-	-	82	46	قنا
Aswan	7640	2467	6	237	1029	39	25	14	-	-	34	13	اسوان
Matrouh	2022	1379	-	8	201	19	8	10	-	-	7	9	مطروح
Elwady El Geded	1642	1193	21	54	153	110	8	13	-	-	10	6	الوادى الجديد
Red Sea	1044	785	-	3	39	24	17	16	-	-	32	17	البحر الأحمر
North Sinai	2878	1868	-	4	8	-	10	7	-	-	12	6	شمال سيناء
South of Sinaa	873	1320	-	4	151	108	4	2	-	-	8	14	جنوب سيناء
Luxour	2761	1565	-	7	731	142	21	5	-	-	51	13	الأقصر

Table No. 20 Number of human doctors actually working in the medical medicine sector according to specialization in the governorates in 2019

statement Governorates	جراحة مسالك بولية Urology Surgery			جراحة مخ وأعصاب brain and nerv surgery			جراحة صدر وقلب Chest and heart surgery			جراحة تجميل وحروق Plastic surgery and burns			جراحة عامة General Surgery			البيسان المحافظات
	مقيم تخصص	أخصائي و مساعد أخصائي	أستشاري	مقيم تخصص	أخصائي و مساعد أخصائي	أستشاري	مقيم تخصص	أخصائي و مساعد أخصائي	أستشاري	مقيم تخصص	أخصائي و مساعد أخصائي	أستشاري	مقيم تخصص	أخصائي و مساعد أخصائي	أستشاري	
	Resident specialty	Specialist and Assistant Specialist	Advisory	Resident specialty	Specialist and Assistant Specialist	Advisory	Resident specialty	Specialist and Assistant Specialist	Advisory	Resident specialty	Specialist and Assistant Specialist	Advisory	Resident specialty	Specialist and Assistant Specialist	Advisory	
Total	425	534	140	81	71	15	128	125	39	227	117	59	1344	1518	515	الإجمالي
Cairo	51	36	21	-	2	-	-	3	-	26	8	4	122	125	61	القاهرة
Alexandria	3	8	4	4	1	-	5	-	-	31	10	3	51	39	13	الاسكندرية
Port Said	-	-	-	-	-	-	-	-	-	-	-	-	-	2	-	بورسعيد
Suez	1	2	-	-	-	1	-	-	-	1	1	1	-	1	6	السويس
Ismailia	1	2	-	-	1	-	-	-	-	-	-	-	3	15	8	الأسماعيلية
Damietta	11	14	8	5	1	-	-	1	1	6	1	-	25	48	26	دمياط
Dakahlia	16	16	8	12	7	2	2	-	1	11	8	2	155	135	60	الدقهلية
Alsharqia	87	39	8	41	22	8	66	42	6	88	61	38	218	123	56	الشرقية
Kaliobeya	4	6	-	2	1	-	2	1	-	1	-	-	16	24	6	القليوبية
Kafr El Sheikh	14	12	4	4	3	-	1	4	-	15	3	1	40	60	32	كفر الشيخ
Algharbia	76	124	23	-	-	-	43	54	26	-	-	-	275	236	35	الغربية
Monoufia	47	104	-	-	15	-	-	-	-	-	1	-	100	196	19	المنوفية
Albuhayra	26	31	9	4	2	1	-	1	-	4	1	1	103	124	51	البحيرة
Giza	20	11	4	-	2	1	1	-	-	8	4	-	93	42	32	الجيزة
Bani Sweif	3	8	2	-	-	-	-	-	-	-	1	-	6	22	6	بنى سويف
Fayoum	7	12	-	-	1	-	-	-	-	2	-	-	15	28	8	الفيوم
Menia	10	46	10	3	7	2	8	12	4	4	9	2	24	95	25	المنيا
Asyut	4	20	9	1	3	-	-	2	1	-	-	1	22	43	21	اسيوط
Sohag	29	22	12	-	-	-	-	-	-	-	5	6	10	50	5	سوهاج
Qena	5	4	4	-	-	-	-	-	-	1	3	-	21	42	9	قنا
Aswan	1	5	3	-	-	-	-	-	-	-	-	-	5	17	3	اسوان
Matrouh	7	3	5	1	-	-	-	-	-	16	-	-	24	15	18	مطروح
Elwady El Geded	1	1	1	-	-	-	-	-	-	6	-	-	2	5	2	الوادى الجديد
Red Sea	-	1	1	2	2	-	-	-	-	-	-	-	5	5	1	البحر الأحمر
North Sinai	-	1	2	1	-	-	-	2	-	4	1	-	4	12	7	شمال سيناء
South of Sinaa	1	1	1	1	-	-	-	3	-	2	-	-	1	7	1	جنوب سيناء
Luxour	-	5	1	-	1	-	-	-	-	1	-	-	4	7	4	الأقصر

Con Table No 20- Number of human doctors who are already working in the medical medicine sector according to specialization in the governorates in 2019

statement	امراض باطنة عامة			امراض العيون وجراحيتها			امراض نساء وولادة			جراحة أنف وأذن وحجرة			جراحة عظام			البيان
	General Internal Diseases			Ophthalmology and surgery			Obstetrics & Gynecology			Ear, Nose and Throat Surgery			Orthopedic surgery			
	مقيم تخصص	أخصائي و مساعد أخصائي	أستشاري	مقيم تخصص	أخصائي و مساعد أخصائي	أستشاري	مقيم تخصص	أخصائي و مساعد أخصائي	أستشاري	مقيم تخصص	أخصائي و مساعد أخصائي	أستشاري	مقيم تخصص	أخصائي و مساعد أخصائي	أستشاري	
Resident specialty	Specialist and Assistant Specialist	Advisory	Resident specialty	Specialist and Assistant Specialist	Advisory	Resident specialty	Specialist and Assistant Specialist	Advisory	Resident specialty	Specialist and Assistant Specialist	Advisory	Resident specialty	Specialist and Assistant Specialist	Advisory		
Governorates																المحافظات
Total	1181	1475	404	1144	948	220	2317	2568	546	756	776	203	1086	991	200	الإجمالي
Cairo	195	120	49	113	56	26	195	286	76	37	47	27	131	46	26	القاهرة
Alexandria	31	54	9	42	91	13	152	113	13	12	19	4	61	32	4	الاسكندرية
Port Said	-	-	-	-	-	-	-	-	-	-	-	-	-	-	-	بورسعيد
Suez	6	3	1	8	9	1	17	37	1	4	-	-	4	19	3	السويس
Ismailia	10	6	4	27	4	2	19	40	9	9	9	2	5	16	1	الأسماعيلية
Damietta	25	37	13	45	26	6	73	83	46	26	15	3	34	36	6	دمياط
Dakahlia	139	133	45	213	118	17	200	319	83	91	70	21	87	96	14	الدقهلية
Alsharqia	214	142	65	108	65	37	158	71	45	82	36	27	104	53	40	الشرقية
Kaliobeya	17	28	9	28	37	8	79	96	10	29	21	5	26	19	3	القليوبية
Kafr El Sheikh	55	91	13	83	49	6	131	172	32	38	44	10	74	86	2	كفر الشيخ
Algharbia	82	168	29	69	82	39	324	182	39	115	135	30	113	119	29	الغربية
Monoufia	87	192	37	109	138	10	100	196	9	67	101	6	50	82	-	المنوفية
Albuhayra	93	82	22	59	36	13	135	101	17	69	44	12	97	46	18	البحيرة
Giza	83	66	16	69	28	3	235	210	43	44	33	4	66	46	6	الجيزة
Bani Sweif	8	35	7	17	30	10	41	57	7	2	12	-	15	21	2	بنى سويف
Fayoum	9	28	4	25	20	4	35	45	7	19	28	6	25	26	2	الفيوم
Menia	23	87	24	13	27	10	70	158	28	26	47	12	36	82	11	المنيا
Asyut	15	65	19	20	47	3	55	120	11	17	40	11	39	35	3	اسيوط
Sohag	50	40	15	18	25	5	49	50	10	22	25	5	25	34	12	سوهاج
Qena	11	29	4	17	18	3	65	86	11	8	15	6	10	38	3	قنا
Aswan	4	20	3	12	15	-	36	56	8	6	6	3	5	11	3	اسوان
Matrouh	10	14	10	24	7	1	75	5	21	13	6	4	46	9	5	مطروح
Elwady El Gedid	3	5	2	8	2	-	6	13	1	6	4	3	5	4	2	الوادى الجديد
Red Sea	2	7	-	2	1	1	9	20	3	3	7	-	6	4	1	البحر الأحمر
North Sinai	2	10	4	7	6	-	21	5	10	1	3	1	7	3	4	شمال سيناء
South of Sinai	4	3	-	4	1	-	6	9	2	4	5	-	7	4	-	جنوب سيناء
Luxour	3	10	-	4	10	2	31	38	4	6	4	1	8	24	-	الأقصر

Con Table No 20 - Number of human doctors who are already working in the medical medicine sector according to specialization in the governorates in 2019

statement	تخدير			عناية مركزة			أمراض كلي وجهاز بولي			امراض متوطنة وحميات			امراض جلدية وتناسلية			البيان
	Anesthesia			intensive care			Kidney disease and poly			Endemic diseases and fever			Dermatology and reproductive diseases			
	مقيم تخصص	أخصائي و مساعد أخصائي	أستشاري	مقيم تخصص	أخصائي و مساعد أخصائي	أستشاري	مقيم تخصص	أخصائي و مساعد أخصائي	أستشاري	مقيم تخصص	أخصائي و مساعد أخصائي	أستشاري	مقيم تخصص	أخصائي و مساعد أخصائي	أستشاري	
Governorates	Resident specialty	Specialist and Assistant Specialist	Advisory	Resident specialty	Specialist and Assistant Specialist	Advisory	Resident specialty	Specialist and Assistant Specialist	Advisory	Resident specialty	Specialist and Assistant Specialist	Advisory	Resident specialty	Specialist and Assistant Specialist	Advisory	المحافظات
Total	535	528	117	490	336	70	195	180	59	519	765	155	1211	916	183	الإجمالي
Cairo	55	45	15	103	41	8	48	36	17	7	4	3	105	60	17	القاهرة
Alexandria	21	25	6	26	11	5	-	-	-	21	46	16	19	20	4	الاسكندرية
Port Said	-	-	-	-	-	-	-	-	-	6	8	-	6	4	2	بورسعيد
Suez	3	3	-	1	8	4	1	1	1	7	2	-	12	3	5	السويس
Ismailia	2	4	2	-	1	-	2	4	1	4	13	3	18	11	1	الإسماعيلية
Damietta	17	27	7	9	8	-	-	-	-	10	18	6	50	63	6	دمياط
Dakahlia	56	41	8	43	31	4	20	26	-	23	31	6	141	100	14	الدقهلية
Alsharqia	63	28	22	103	65	22	43	40	18	115	46	24	206	103	34	الشرقية
Kaliobeya	23	11	2	17	21	3	-	-	-	8	28	-	64	27	6	القليوبية
Kafr El Sheikh	22	32	4	19	27	2	4	5	-	45	53	4	104	96	3	كفر الشيخ
Algharbia	34	63	12	21	21	13	26	19	11	44	55	12	42	71	26	الغربية
Monoufia	39	40	-	26	20	-	2	-	1	48	98	2	19	44	-	المنوفية
Albuhayra	31	32	4	15	8	-	12	3	-	42	30	19	62	25	4	البحيرة
Giza	51	21	11	40	11	4	7	4	-	8	5	3	104	71	7	الجيزة
Bani Sweif	6	7	1	4	6	-	4	-	-	4	15	2	8	15	3	بنى سويف
Fayoum	17	7	-	15	9	-	6	5	3	4	8	4	31	24	2	الفيوم
Menia	17	36	8	14	26	2	10	14	3	35	211	24	26	59	10	المنيا
Asyut	18	34	5	2	-	-	-	2	-	13	3	3	31	29	21	اسيوط
Sohag	13	25	2	4	6	-	7	17	3	15	20	6	39	30	3	سوهاج
Qena	6	19	-	-	-	-	-	-	-	14	36	5	39	17	1	قنا
Aswan	7	11	1	2	5	-	1	3	-	12	21	9	8	14	1	اسوان
Matrouh	20	5	2	16	1	1	2	1	1	25	8	2	29	5	7	مطروح
Elwady El Geded	2	3	-	2	-	-	-	-	-	6	3	-	6	7	-	الوادى الجديد
Red Sea	3	-	-	3	2	1	-	-	-	3	2	2	8	4	1	البحر الأحمر
North Sinai	1	1	4	-	-	-	-	-	-	-	1	-	7	4	1	شمال سيناء
South of Sinaa	4	1	1	2	-	-	-	-	-	-	-	-	23	4	1	جنوب سيناء
Luxour	4	7	-	3	8	1	-	-	-	-	-	-	4	6	3	الأقصر

Con Table No 20-Number of human doctors who are already working in the medical medicine sector according to specialization in the governorates in 2019

statement Governorates	امراض صدرية chest illness			امراض الاطفال Pediatric			امراض عصبية وعقلية ونفسية Neurological, mental and psychological diseases			امراض القلب والاورع الدموية C 'heart diseaseBlood vessels '			أمراض جهاز هضمي وكبد Diseases of digestive system and live			البيان المحافظات
	مقيم تخصص	أخصائي و مساعد أخصائي	أستشاري	مقيم تخصص	أخصائي و مساعد أخصائي	أستشاري	مقيم تخصص	أخصائي و مساعد أخصائي	أستشاري	مقيم تخصص	أخصائي و مساعد أخصائي	أستشاري	مقيم تخصص	أخصائي و مساعد أخصائي	أستشاري	
	Resident specialty	Specialist and Assistant Specialist	Advisory	Resident specialty	Specialist and Assistant Specialist	Advisory	Resident specialty	Specialist and Assistant Specialist	Advisory	Resident specialty	Specialist and Assistant Specialist	Advisory	Resident specialty	Specialist and Assistant Specialist	Advisory	
Total	563	691	166	1591	1983	459	424	358	113	501	363	140	364	247	110	الإجمالي
Cairo	65	83	30	152	45	7	130	151	55	17	15	-	-	-	15	القاهرة
Alexandria	41	53	8	68	89	22	10	3	-	17	21	3	18	3	-	الاسكندرية
Port Said	5	1	-	-	-	-	-	-	-	-	-	-	-	-	-	بورسعيد
Suez	4	4	1	9	25	7	4	-	-	-	1	2	-	1	-	السويس
Ismailia	3	3	-	20	22	1	13	3	-	6	4	5	12	1	1	الأسماعيلية
Damietta	5	-	2	72	88	36	10	2	-	4	11	7	7	8	1	دمياط
Dakahlia	60	89	12	153	190	50	18	29	-	70	10	20	4	6	1	الدقهلية
Alsharqia	134	58	35	159	99	65	105	48	25	239	88	41	217	124	67	الشرقية
Kaliobeya	8	15	2	74	136	9	4	-	-	11	11	1	12	23	-	القليوبية
Kafr El Sheikh	27	35	1	98	203	30	29	23	1	7	4	2	1	5	-	كفر الشيخ
Algharbia	36	58	25	72	113	25	24	31	14	27	33	14	35	35	19	الغربية
Monoufia	57	80	11	87	155	47	7	15	2	2	7	2	-	-	-	المنوفية
Albuhayra	9	31	3	124	59	16	15	9	5	14	11	2	7	1	-	البحيرة
Giza	13	20	6	87	116	17	19	3	1	4	10	8	13	2	-	الجيزة
Bani Sweif	5	17	1	24	57	8	1	-	-	-	8	-	2	7	1	بنى سويف
Fayoum	5	7	-	40	25	9	7	2	-	1	4	-	6	8	1	الفيوم
Menia	17	34	5	76	92	23	4	11	5	21	35	12	-	-	-	المنيا
Asyut	3	30	10	49	141	31	5	10	1	19	48	12	2	3	-	اسيوط
Sohag	25	18	4	80	94	10	10	5	-	9	3	-	14	10	2	سوهاج
Qena	8	26	3	44	96	9	3	7	1	12	18	2	-	-	-	قنا
Aswan	8	11	1	17	33	12	-	2	-	1	6	2	-	1	-	اسوان
Matrouh	11	2	3	38	12	14	-	-	3	12	-	2	2	2	2	مطروح
Elwady El Ge	7	6	-	9	12	3	-	-	-	-	-	1	1	-	-	الوادى الجديد
Red Sea	-	-	3	6	14	1	3	-	-	-	2	-	-	-	-	البحر الأحمر
North Sinai	5	1	-	10	18	4	3	2	-	2	3	-	-	3	-	شمال سيناء
South of Sin	1	1	-	11	6	-	-	-	-	2	-	-	4	-	-	جنوب سيناء
Luxour	1	8	-	12	43	3	-	2	-	4	10	2	7	4	-	الأقصر

تابع جدول رقم ٢٠ - عدد الأطباء البشريين القائمين بالعمل فعلاً بقطاع الطب العلاجي طبقاً للتخصص بالمحافظات عام ٢٠١٩

Con Table No. 20 Number of human doctors who are already working in the medical medicine sector according to specialization in the governorates in 2019

statement	اطفال مبتسرين			جراحة وجه وفكين			طب علاج طبيعي			اورام			أشعة تشخيصية			البيان
	Premature babies			Face and jaw surgery			Physiotherapy			Tumors			Diagnostic rays			
	مقيم تخصص	أخصائي و مساعد أخصائي	أستشاري	مقيم تخصص	أخصائي و مساعد أخصائي	أستشاري	مقيم تخصص	أخصائي و مساعد أخصائي	أستشاري	مقيم تخصص	أخصائي و مساعد أخصائي	أستشاري	مقيم تخصص	أخصائي و مساعد أخصائي	أستشاري	
Governorates	Resident specialty	Specialist and Assistant Specialist	Advisory	Resident specialty	Specialist and Assistant Specialist	Advisory	Resident specialty	Specialist and Assistant Specialist	Advisory	Resident specialty	Specialist and Assistant Specialist	Advisory	Specialist and Assistant Specialist	Specialist and Assistant Specialist	Advisory	المحافظات
Total	699	519	80	58	41	7	489	811	89	27	17	-	760	492	72	الإجمالي
Cairo	49	22	9	15	8	1	116	63	31	-	-	-	105	33	10	القاهرة
Alexandria	11	27	3	-	-	-	6	22	2	1	1	-	40	16	2	الاسكندرية
Port Said	-	-	-	-	-	-	-	-	-	-	-	-	-	-	-	بورسعيد
Suez	-	10	1	-	-	-	-	28	1	-	-	-	2	-	1	السويس
Ismailia	8	2	-	-	1	-	8	2	-	2	1	-	18	7	-	الأسماعيلية
Damietta	21	13	1	2	4	-	25	17	1	-	1	-	32	39	4	دمياط
Dakahlia	145	117	19	-	-	-	53	42	5	-	-	-	110	80	10	الدقهلية
Alsharqia	57	25	7	-	-	-	24	13	5	-	-	-	64	29	10	الشرقية
Kaliobeya	26	24	3	-	-	-	12	16	-	-	-	-	21	13	1	القليوبية
Kafr El Sheikh	17	41	-	-	7	-	37	16	-	-	-	-	65	33	2	كفر الشيخ
Algharbia	25	19	7	18	15	6	34	51	20	-	-	-	31	32	22	الغربية
Monoufia	90	-	-	-	-	-	-	201	-	-	-	-	19	27	-	المنوفية
Albuhayra	19	12	5	-	-	-	65	15	2	-	-	-	23	28	-	البحيرة
Giza	58	40	16	21	3	-	31	17	1	14	11	-	92	53	2	الجيزة
Bani Sweif	1	4	-	-	-	-	-	14	-	6	1	-	8	8	-	بنى سويف
Fayoum	14	23	-	-	3	-	42	25	7	-	-	-	25	9	-	الفيوم
Menia	45	30	3	-	-	-	20	68	10	-	-	-	23	22	1	المنيا
Asyut	26	37	-	1	-	-	6	29	1	2	1	-	11	25	3	اسيوط
Sohag	4	25	-	-	-	-	0	162	-	-	-	-	17	9	-	سوهاج
Qena	30	5	-	-	-	-	3	6	1	-	-	-	9	5	-	قنا
Aswan	4	15	1	-	-	-	-	-	-	-	-	-	5	5	-	اسوان
Matrouh	30	5	3	1	-	-	3	2	2	2	1	-	25	3	2	مطروح
Elwady El Geded	2	2	-	-	-	-	-	1	-	-	-	-	3	4	-	الوادى الجديد
Red Sea	3	4	-	-	-	-	1	-	-	-	-	-	6	3	-	البحر الأحمر
North Sinai	-	1	1	-	-	-	1	1	-	-	-	-	1	2	-	شمال سيناء
South of Sinaa	7	1	1	-	-	-	2	-	-	-	-	-	5	2	1	جنوب سيناء
Luxour	7	15	-	-	-	-	-	-	-	-	-	-	-	5	1	الأقصر

تابع جدول رقم ٢٠ - عدد الأطباء البشريين القائمين بالعمل فعلاً بقطاع الطب العلاجي طبقاً للتخصص بالمحافظات عام ٢٠١٩

Con Table No. 20 Number of human doctors who are already working in the medical medicine sector according to specialization in the governorates in 2019

statement	الجملة			اخرى			استقبال وطوارئ			كلي صناعي وغسيل كلوي			تنظيم أسرة			اليمن
	Total			Other			Reception and emergency			Kidney and dialysis			Family organization			
	مقيم تخصص	أخصائي و مساعد أخصائي	أستشاري	مقيم تخصص	أخصائي و مساعد أخصائي	أستشاري	مقيم تخصص	أخصائي و مساعد أخصائي	أستشاري	مقيم تخصص	أخصائي و مساعد أخصائي	أستشاري	مقيم تخصص	أخصائي و مساعد أخصائي	أستشاري	
Governorates	Resident specialty	Specialist and Assistant Specialist	Advisory	Resident specialty	Specialist and Assistant Specialist	Advisory	Resident specialty	Specialist and Assistant Specialist	Advisory	Resident specialty	Specialist and Assistant Specialist	Advisory	Resident specialty	Specialist and Assistant Specialist	Advisory	المحافظات
Total	18745	18406	4340	559	319	74	320	149	19	450	390	57	301	178	29	الإجمالي
Cairo	1906	1387	512	-	-	-	23	13	3	27	26	-	19	13	1	القاهرة
Alexandria	741	736	145	4	5	2	16	7	1	24	20	8	6	-	-	الاسكندرية
Port Said	19	15	2	-	-	-	-	-	-	-	-	-	2	-	-	بورسعيد
Suez	92	160	37	6	1	-	2	-	-	-	-	-	-	1	-	السويس
Ismailia	197	173	41	1	-	-	3	-	-	2	1	-	1	-	1	الاسماعيلية
Damietta	537	575	180	2	-	-	1	1	-	18	13	-	2	-	-	دمياط
Dakahlia	1984	1767	407	-	-	-	63	15	1	79	50	4	20	8	-	الدقهلية
Alsharqia	3167	1660	805	214	114	55	95	43	12	113	60	26	50	23	7	الشرقية
Kaliobeya	507	573	68	-	3	-	6	2	-	17	10	-	-	-	-	القليوبية
Kafr El Sheikh	1010	1163	157	58	30	7	1	1	-	15	24	1	6	4	-	كفر الشيخ
Algharbia	1662	1799	486	-	-	-	32	26	-	52	45	5	12	12	5	الغربية
Monoufia	1141	1829	146	135	117	-	30	-	-	-	-	-	20	-	-	المنوفية
Albuhayra	1160	769	222	89	9	8	-	-	-	25	17	4	18	11	6	البحيرة
Giza	1247	866	190	2	2	-	16	3	-	18	18	1	30	14	4	الجيزة
Bani Sweif	175	352	50	2	-	-	2	-	-	-	4	-	6	3	-	بنى سويف
Fayoum	357	362	61	-	-	-	1	1	-	2	12	-	4	2	4	الفيوم
Menia	545	1281	239	-	-	-	9	23	-	11	40	5	-	10	-	المنيا
Asyut	380	792	169	-	11	1	1	-	-	3	9	1	15	5	1	اسيوط
Sohag	514	729	100	29	25	-	1	3	-	20	6	-	24	20	-	سوهاج
Qena	365	511	62	-	-	-	2	-	-	2	5	-	55	36	-	قنا
Aswan	143	274	50	1	-	-	1	1	-	3	15	-	4	1	-	اسوان
Matrouh	461	115	112	4	-	-	12	7	2	11	1	2	2	1	-	مطروح
Elwady El Geded	76	77	16	-	-	1	-	-	-	-	1	-	1	4	-	الوادى الجديد
Red Sea	70	94	15	3	2	-	1	2	-	-	6	-	1	6	-	البحر الأحمر
North Sinai	80	82	38	1	-	-	-	-	-	2	1	-	-	1	-	شمال سيناء
South of Sinaa	108	49	8	8	-	-	2	1	-	5	-	-	2	-	-	جنوب سيناء
Luxour	101	216	22	-	-	-	-	-	-	1	6	-	1	3	-	الأقصر

Table No.21 Total number of operations in governmental sector hospitals according to governorates 2019

Governorates	الجملة Total	كبرى Great	ذات مهارة Skilled	متوسطة Medium	صغرى Small	بسيطة Simple	المحافظات
Total	967202	184892	16682	171228	444070	150330	الإجمالي العام
Cairo	33634	7138	1596	12137	6705	6058	القاهرة
Alexandria	20407	6673	1200	3935	3311	5288	الاسكندرية
Port Said	3175	186	32	164	1008	1785	بورسعيد
Suez	2861	1972	201	312	166	210	السويس
Ismailia	6887	2590	158	3257	882	-	الاسماعيلية
Damietta	30881	9735	345	8905	6516	5380	دمياط
Dakahlia	341302	21513	2898	14943	256661	45287	الدقهلية
Alsharqia	22611	7609	540	8613	3459	2390	الشرقية
Kaliobeya	15016	5149	448	4343	4135	941	القليوبية
Kafr El Sheikh	9705	2812	80	4249	1580	984	كفر الشيخ
Algharbia	42216	18537	2451	8836	8699	3693	الغربية
Monoufia	26310	11500	286	8950	3374	2200	المنوفية
Albuhayra	59791	19150	1642	18898	14012	6089	البحيرة
Giza	41459	15128	849	13509	9412	2561	الجيزة
Bani Sweif	21231	2239	279	858	14505	3350	بنى سويف
Fayoum	26753	7561	27	3221	11145	4799	الفيوم
Menia	21150	6873	457	5917	5722	2181	المنيا
Asyut	38459	6432	396	13005	15105	3521	اسيوط
Sohag	114400	7784	684	12185	47129	46618	سوهاج
Qena	32025	7204	975	9457	13145	1244	قنا
Aswan	8107	2789	12	1646	2917	743	اسوان
Matrouh	15357	4315	534	5937	2247	2324	مطروح
Elwady El Geded	7594	2439	101	1824	2163	1067	الوادى الجديد
Red Sea	9294	2477	219	1250	5337	11	البحر الاحمر
North Sinai	408	71	179	115	38	5	شمال سيناء
South of Sinaa	2677	721	83	446	672	755	جنوب سيناء
Luxour	13492	4295	10	4316	4025	846	الاقصر

Table 22- Number of Cases of Infectious Diseases (Male - Female) Reported at Governorate Level during 2019

Diseases	التهاب كبدي فيروسي غير محدد		التهاب كبدي c		التهاب كبدي B		التهاب كبدي A		تيفود		الامراض
	Viral hepatitis		Hepatitis C		Hepatitis (B)		Hepatitis (A)		Tefood		
	انثى	ذكر	انثى	ذكر	انثى	ذكر	انثى	ذكر	انثى	ذكر	
Governorates	Females	Males	Females	Males	Females	Males	Females	Males	Females	Males	المحافظات
Total	462	562	1108	3086	419	1345	2985	4103	9801	6819	الاجمالي
Cairo	162	157	371	840	34	108	392	586	9	11	القاهرة
Alexandria	25	32	1	1	2	6	325	476	67	65	الإسكندرية
Port Said	—	1	33	40	2	1	17	16	10	9	بورسعيد
Suez	4	4	9	36	4	22	102	134	11	14	السويس
Ismailia	—	—	24	45	2	9	99	133	52	39	الإسماعيلية
Damietta	—	—	3	4	3	4	91	182	40	34	دمياط
Dakahlia	3	15	6	25	5	9	233	272	197	190	الدقهلية
Alsharqia	2	4	46	302	10	117	125	186	1354	1099	الشرقية
Kaliobeya	28	26	196	345	42	94	166	201	1353	930	القليوبية
Kafr El Sheikh	42	55	130	292	8	34	168	242	2100	1412	كفر الشيخ
Algharbia	16	31	39	244	95	280	260	339	740	489	الغربية
Monoufia	8	8	19	112	28	41	190	235	972	632	المنوفية
Albuhayra	21	35	60	135	19	108	195	297	502	433	البحيرة
Giza	91	122	63	197	35	51	233	299	141	89	الجيزة
Bani Sweif	2	4	2	26	1	4	41	54	121	81	بنى سويف
Fayoum	32	18	8	29	79	131	53	76	395	334	الفيوم
Menia	14	26	11	71	2	21	34	39	911	459	المنيا
Asyut	—	3	52	257	21	139	33	46	324	163	أسيوط
Sohag	6	2	5	18	3	21	28	49	152	77	سوهاج
Qena	1	3	2	12	3	25	12	12	29	30	قنا
Aswan	1	7	16	20	2	10	26	34	2	5	أسوان
Matrouh	—	1	3	5	2	3	41	53	14	20	مطروح
New Valley	1	4	5	5	1	4	22	22	17	10	الوادى الجديد
Red Sea	—	—	—	3	—	3	18	37	10	12	البحر الاحمر
North Saina	3	3	2	4	—	2	4	2	119	68	شمال سيناء
South Saina	—	—	—	1	1	4	24	14	10	20	جنوب سيناء
Luxor	—	1	2	17	15	94	53	67	149	94	الاقصر

جدول رقم ٢٣ - عدد حالات الاصابات للامراض المعدية موزعة حسب فئات السن خلال عام ٢٠١٩

Table -23 Number of cases of infectious diseases by age groups during 2019

Diseases	الجملة	65 +	45 - 65	15 - 45	5 - 15	1 - 5	0 - 1	الامراض
	Total							
Total	81560	2152	4993	23687	35846	13373	1509	الاجمالي
Tefood	16620	354	794	10219	3640	1613	-	تيفود
Brain inflammation	2598	216	300	582	539	480	481	التهاب المخ
Meningitis	1809	131	235	474	366	241	362	التهاب سحائي صديدي
Osteoarthritis	2	-	-	-	2	-	-	التهاب سحائي وبائي
Titanus and Li	1	-	-	-	-	-	1	تيتانوس وليدي
Soft paralysis	1344	-	-	-	468	798	78	شلل رخو
Starring	32	1	1	15	8	3	4	سعار
Parathyroid gland	4118	4	-	331	1687	2036	60	الغدة النكافية
German measles	7	-	-	3	1	1	2	حصبة الماني
Measles	144	2	5	56	16	38	27	حصبة
Brucella	9384	367	1609	4678	2480	243	7	بروسيللا
Worthy	31431	9	41	2731	22061	6158	431	جديري
Hepatitis (A)	7088	5	36	1033	4324	1646	44	التهاب كبدي (A)
Hepatitis (B)	1764	45	323	1375	18	2	1	التهاب كبدي (B)
Hepatitis C	4194	962	1452	1746	20	11	3	التهاب كبدي (C)
Viral hepatitis	1024	56	197	444	216	103	8	التهاب كبدي فيروسي غير محدد

جدول رقم ٢٤ - عدد وحدات الملاريا ومترددین الملاريا والايديز على مستوى المحافظات خلال عام ٢٠١٩

Table No. 24- The number of malaria units and frequent malaria and AIDS units at the governorate level during 2019

Statement	مرض الايدز	مرض الملاريا		البيان
	AIDS	Malaria		
Governorates	عدد المترددین	عدد المترددین	عدد وحدات الرئيسية والفرعية	المحافظات
	Number of visitors	Number of visitors	Number of main and subsidiary units	
Total	2738	517	165	الاجمالي
Cairo	768	159	1	القاهرة
Alexandria	245	18	6	الاسكندرية
Port Said	20	-	1	بور سعيد
Suez	10	3	1	السويس
Ismailia	25	3	5	الاسماعيلية
Damietta	35	4	6	دمياط
Dakahlia	128	11	15	الدقهلية
Alsharqia	138	11	16	الشرقية
Kaliobeya	183	6	11	القليوبية
Kafr El Sheikh	33	83	11	كفر الشيخ
Algharbia	118	53	8	الغربية
Monoufia	53	15	11	المنوفية
Albuhayra	41	12	16	البحيرة
Giza	484	50	5	الجيزة
Bani Sweif	19	6	2	بنى سويف
Fayoum	48	9	6	الفيوم
Menia	55	7	7	المنيا
Asyut	45	18	7	اسيوط
Sohag	44	3	8	سوهاج
Qena	15	3	8	قنا
Aswan	39	38	8	اسوان
Matrouh	5	1	-	مطروح
New Valley	1	-	1	الوادى الجديد
Red Sea	9	-	-	البحر الاحمر
North Saina	2	-	-	شمال سيناء
South Saina	2	1	-	جنوب سيناء
Luxor	6	3	5	الاقصر
undefined	167	-	-	غير محدد

Table No.25 Number of snails, malaria and health culture control units according to governorates in 2019

Governorates	الثقافة الصحية Health culture		وحدات مكافحة الملاريا Malaria control units			وحدات مكافحة القواقع Anti-snails control units			المحافظات
	متاحف Museums	مكاتب Offices	مأموريات The Missions	وحدات رئيسيه Main units	تفتيش Supervision	وحدات Units	مجموعات Groups	مراكز Centers	
	Total	10	154	367	153	55	1624	449	
Cairo	-	31	-	-	-	3	2	2	القاهرة
Alexandria	-	8	-	1	-	10	5	1	الإسكندرية
Port Said	-	-	-	1	-	2	2	2	بورسعيد
Suez	-	-	9	1	-	6	2	1	السويس
Ismailia	-	1	-	7	-	22	6	6	الإسماعيلية
Damietta	-	6	3	6	-	45	7	4	دمياط
Dakahlia	2	4	58	17	-	344	92	16	الدقهلية
Alsharqia	1	1	75	18	-	222	69	18	الشرقية
Kaliobeya	-	11	57	11	2	50	13	8	القليوبية
Kafr El Sheikh	-	2	-	11	-	38	12	9	كفر الشيخ
Algharbia	1	4	-	5	22	79	28	8	الغربية
Monoufia	-	7	42	11	12	66	26	10	المنوفية
Albuhayra	1	16	31	16	-	100	26	10	البحيرة
Giza	-	9	3	3	1	33	12	8	الجيزة
Bani Sweif	1	8	18	2	-	49	9	9	بنى سويف
Fayoum	-	1	-	6	1	143	30	6	الفيوم
Menia	-	2	4	6	-	98	23	9	المنيا
Asyut	3	14	3	8	12	47	12	11	أسيوط
Sohag	-	11	19	4	-	76	22	11	سوهاج
Qena	-	10	2	8	-	66	18	9	قنا
Aswan	1	1	27	6	1	61	18	5	أسوان
Matrouh	-	1	-	4	-	-	-	-	مطروح
Elwady El Geded	-	5	4	-	1	20	3	3	الوادى الجديد
Red Sea	-	-	-	-	-	-	-	-	البحر الأحمر
North Sinai	-	-	6	-	-	1	-	1	شمال سيناء
South of Sinaa	-	1	6	1	-	-	-	-	جنوب سيناء
Luxour	-	-	-	-	3	43	12	5	الاقصر

جدول رقم ٢٦ - عدد مكاتب فحص الراغبين في الزواج و صحة البيئة في القطاع الحكومي طبقاً للمحافظات عن عام ٢٠١٩

Table No. 26 Number of checking offices for Pre- marriage to marry and environmental health in governmental sector according to governorates 2019

Governorates	الجملة total	مكاتب فحص الراغبين في الزواج Checking Offices Wishing In marriage	صحة البيئة Environmental Health	المحافظات
Total	673	448	225	الأجمالي
Cairo	103	39	64	القاهرة
Alexandria	43	16	27	الإسكندرية
Port Said	—	—	—	بورسعيد
Suez	28	1	27	السويس
Ismailia	13	13	—	الإسماعيلية
Damietta	16	11	5	دمياط
Dakahlia	56	56	—	الدقهلية
Alsharqia	20	20	—	الشرقية
Kaliobeya	—	—	—	القليوبية
Kafr El Sheikh	32	27	5	كفر الشيخ
Algharbia	29	19	10	الغربية
Monoufia	11	1	10	المنوفية
Albuhayra	63	47	16	البحيرة
Giza	59	50	9	الجيزة
Bani Sweif	20	15	5	بنى سويف
Fayoum	20	20	—	الفيوم
Menia	13	13	—	المنيا
Asyut	39	27	12	أسيوط
Sohag	24	13	11	سوهاج
Qena	38	27	11	قنا
Aswan	15	9	6	أسوان
Matrouh	4	4	—	مطروح
Elwady El Geded	10	5	5	الوادى الجديد
Red Sea	5	5	—	البحر الأحمر
North Sinai	10	9	1	شمال سيناء
South of Sinaa	2	1	1	جنوب سيناء
Luxour	—	—	—	الاقصر

Table 27 - Number of units of health offices and primary health care units (urban / rural) according to governorates in 2019

statement	وحدات تنظيم الأسرة			مكتب صحة Health Bureau	المنشآت العلاجية						البيان
	Family planning units				الجملة Total	ريف	حضر				
	عيادات متنقلة Mobile Clinics	ثابتة بالريف Fixed Rural	ثابتة بالحضر Fixed in urban areas			Rural	مركز طب اسره Family Medicine Center	مركز حضر Urban Center	رعاية طفل Child care	العيادات الشاملة والاحياء بالحضر Comprehensive clinics and urban neighborhoods	
Governorates										المحافظات	
Total	525	4268	1147	332	5126	4398	441	53	141	93	الاجمالي العام
Cairo	30	-	189	66	149	-	109	-	21	19	القاهرة
Alexandria	19	46	91	27	120	54	54	1	5	6	الاسكندرية
Port Said	8	16	22	1	8	8	-	-	-	-	بورسعيد
Suez	11	9	24	5	28	10	17	-	1	-	السويس
Ismailia	9	51	19	5	63	51	10	-	2	-	الاسماعيلية
Damietta	12	80	23	1	98	80	16	-	-	2	دمياط
Dakahlia	35	423	65	30	464	432	-	2	16	14	الدقهلية
Alsharqia	29	407	67	12	477	427	-	27	9	14	الشرقية
Kaliobeya	18	157	49	11	187	153	32	-	-	2	القليوبية
Kafr El Sheikh	22	258	29	7	278	266	7	-	4	1	كفر الشيخ
Algharbia	19	241	49	20	261	237	-	10	14	-	الغربية
Monoufia	27	221	40	6	242	223	10	-	7	2	المنوفية
Albuhayra	29	382	79	21	424	387	11	2	14	10	البحيرة
Giza	24	148	88	29	209	159	40	-	9	1	الجيزة
Bani Sweif	27	176	25	9	191	178	6	-	7	-	بنى سويف
Fayoum	21	152	22	2	171	158	9	-	2	2	الفيوم
Menia	28	327	35	14	364	338	16	-	7	3	المنيا
Asyut	15	206	42	12	234	203	12	-	9	10	اسيوط
Sohag	20	319	32	10	340	323	12	-	3	2	سوهاج
Qena	15	212	34	9	235	216	19	-	-	-	قنا
Aswan	21	205	23	4	219	208	-	6	4	1	اسوان
Matrouh	24	32	14	9	53	45	5	2	1	-	مطروح
Elwady El Geded	12	46	13	2	57	50	-	2	1	4	الوادى الجديد
Red Sea	9	2	16	3	28	12	11	1	4	-	البحر الاحمر
North Sinai	18	52	18	1	84	70	13	-	1	-	شمال سيناء
South of Sinaa	16	10	13	10	33	26	7	-	-	-	جنوب سيناء
Luxour	7	90	26	6	109	84	25	-	-	-	الاقصر

Table No. 28 Number of public pharmacies according to governorates 2019

statement	مخازن توزيع الأدوية	صيدليات الخدمة الليلية	الصيدليات التابعة للشركة المصرية لتجارة الأدوية	فروع الشركة المصرية لتجارة الأدوية	الصيدليات الخاصة التابعة لمؤسسات علاجية	الصيدليات الخاصة التابعة لجمعيات تعاونية	صيدليات عامة	البيان
Governorates	Drug distribution stores	Night Service Pharmacies	Pharmacies of the Egyptian Company for Drug Trading	Egyptian Pharmaceutica l Company branches	Private pharmacies of therapeutic institutions	Private pharmacies belonging to cooperatives associates	General Pharmacies	المحافظات
Total	1383	208	27	60	579	92	74700	الاجمالي العام
Cairo	194	15	14	18	172	38	9494	القاهرة
Alexandria	183	35	3	7	72	9	5136	الاسكندرية
Port Said	9	4	1	1	7	-	590	بورسعيد
Suez	-	-	1	1	11	1	433	السويس
Ismailia	12	2	1	2	11	-	948	الاسماعيلية
Damietta	13	-	-	1	6	1	1172	دمياط
Dakahlia	174	6	-	3	23	1	7536	الدقهلية
Alsharqia	74	74	-	3	20	1	5237	الشرقية
Kaliobeya	79	2	-	1	27	2	4463	القليوبية
Kafr El Sheikh	42	-	1	2	-	8	2961	كفر الشيخ
Algharbia	113	13	-	2	33	6	4738	الغربية
Monoufia	82	7	-	2	13	2	3582	المنوفية
Albuhayra	43	7	1	2	21	-	4875	البحيرة
Giza	170	-	2	4	82	5	7053	الجيزة
Bani Sweif	14	-	-	1	-	-	1665	بنى سويف
Fayoum	23	3	2	-	12	1	1474	الفيوم
Menia	27	7	-	2	14	2	2765	المنيا
Asyut	29	-	-	2	17	3	2631	أسيوط
Sohag	62	6	-	2	18	8	3125	سوهاج
Qena	23	14	1	2	6	1	1811	قنا
Aswan	5	1	-	1	4	2	849	أسوان
Matrouh	1	2	-	-	-	-	198	مطروح
Elwady El Geded	-	5	-	-	-	1	127	الوادى الجديد
Red Sea	2	-	-	-	6	-	614	البحر الأحمر
North Sinai	-	-	-	-	-	-	19	شمال سيناء
South of Sinaa	2	-	-	-	2	-	236	جنوب سيناء
Luxour	7	5	-	1	2	-	968	الاقصر

الباب الثاني
المستشفيات التابعة للقطاع الخاص بالمحافظات

Chapter Two

Hospitals affiliated to private Sector in Governorates

جدول رقم ٢٩ - عدد الأطباء وهيئة التمريض بالمستشفيات والمنشآت العلاجية بالقطاع الخاص عام ٢٠١٩

Table No 29 - Number of doctors and nursing staff in hospitals and therapeutic facilities in the private sector in 2019

Facility type	هيئة التمريض (٢) Nursing Staff (2)			الأطباء (١) Doctors (1)			عدد المنشآت Number of Establishments	نوع المنشأة العاملين
	جملة total	أناث Female	ذكور Males	جملة total	اناث Female	ذكور Males		
total	23826	17377	6449	34750	8160	26590	1566	الأجمالى
Hospitals	22269	16151	6118	29936	6870	23066	1130	المستشفيات
Medical facilities that do not have an internal clinic	1557	1226	331	4814	1290	3524	436	المنشآت العلاجية التي ليس بها عيادة داخلية

(١) بما فيهم الإداريون من الأطباء الإخصائيين و الممارسين العموميين واصحاب المنشأة والمديرين ولا تشمل أطباء الإمتياز .

(٢) تشمل العاملين فى التمريض (حكيمات - رئيس ممرضين - رئيسة ممرضات - ممرضات - ممرضون - مساعدون ممرضون - مساعدات ممرضات - زائرات صحيات)

(1) Including administrators, statisticians, public practitioners, owners and managers, and not doctors of excellence.

(2) Including nursing staff (sages, head nurse, nurses, nurses, nurses, nurse assistants, health visitor nurses)

Table 30 : Number of permanent and temporary employees in private sector hospitals by type and occupation in governorates in 2019

جدول ٣٠ : عدد العاملين الدائمين والمؤقتين بمستشفيات القطاع الخاص طبقاً للنوع والمهنة بالمحافظات عام ٢٠١٩

Occupation	Governorates	مولدات ومساعدات مولدات		هيئة تمريض (2)		صيادلة		(1) الأطباء		مديرون		أصحاب المنشأة العاملين بها		النوع	عدد المستشفيات Number of hospital	المهنة المحافظات
		Nursing Authority		Pharmacists		doctors		Managers		Owners of the facility						
		مؤقت	دائم	مؤقت	دائم	مؤقت	دائم	مؤقت	دائم	مؤقت	دائم	بأجر	بدون أجر			
Temporary	permanent	Temporary	permanent	Temporary	permanent	Temporary	permanent	Temporary	permanent	Temporary	permanent	Temporary	permanent			
Grand total	m	15	360	1219	4899	87	527	8911	11215	187	1757	100	896	ذ	1130	الإجمالي العام
	f	107	970	3190	12961	137	499	3110	3052	59	458	64	127	ا		
	t	122	1330	4409	17860	224	1026	12021	14267	246	2215	164	1023	ج		
Cairo	m	4	185	209	1343	15	133	2985	4083	52	439	18	177	ذ	256	القاهرة
	f	16	220	489	3918	19	139	1068	1096	21	148	16	12	ا		
	t	20	405	698	5261	34	272	4053	5179	73	587	34	189	ج		
Alexandria	m	-	86	234	818	18	120	1302	1843	21	279	8	47	ذ	96	الاسكندرية
	f	1	191	632	2165	41	139	600	560	10	102	4	10	ا		
	t	1	277	866	2983	59	259	1902	2403	31	381	12	57	ج		
port_said	m	-	-	18	4	5	2	114	105	-	17	1	8	ذ	11	بورسعيد
	f	5	5	126	67	7	-	18	28	-	1	1	-	ا		
	t	5	5	144	71	12	2	132	133	-	18	2	8	ج		
Suez	m	5	2	47	27	1	-	266	153	2	19	1	4	ذ	17	السويس
	f	9	4	158	75	4	-	91	25	-	3	1	-	ا		
	t	14	6	205	102	5	-	357	178	2	22	2	4	ج		
Damietta	m	-	-	20	58	-	11	44	112	1	10	4	23	ذ	14	دمياط
	f	-	15	22	124	4	10	4	29	1	-	-	7	ا		
	t	-	15	42	182	4	21	48	141	2	10	4	30	ج		
Dakahlia	m	-	6	83	118	14	12	388	331	14	108	5	147	ذ	134	الدقهلية
	f	-	19	236	638	18	6	142	91	-	17	2	6	ا		
	t	-	25	319	756	32	18	530	422	14	125	7	153	ج		

Con. Table 30 : Number of permanent and temporary employees in private sector hospitals by type and occupation in governorates in 2019

تابع جدول ٣٠ : عدد العاملين الدائمين والمؤقتين بمستشفيات القطاع الخاص طبقا للنوع والمهنة بالمحافظات عام ٢٠١٩

Occupation	Type	مولدات ومساعدات مولدات		هيئة تمريض (2) Nursing Authority		صيادلة Pharmacists		(1) الأطباء doctors		مديرون Managers		أصحاب المنشأة العاملين بها Owners of the facility		النوع	عدد المستشفيات Number of hospitals	المهنة المحافظات		
		مؤقت	دائم	مؤقت	دائم	مؤقت	دائم	مؤقت	دائم	مؤقت	دائم	مؤقت	دائم				بأجر	بدون أجر
		Temporary	permanent	Temporary	permanent	Temporary	permanent	Temporary	permanent	Temporary	permanent	Temporary	permanent				permanent	permanent
Sharkia	m	-	3	128	475	3	16	474	556	5	88	3	33	ذ	41	الشرقية		
	f	-	9	232	570	11	16	147	163	2	19	-	4	ا				
	t	-	12	360	1045	14	32	621	719	7	107	3	37	ج				
Kalyoubia	m	-	1	1	113	-	17	63	549	-	40	1	36	ذ	43	القليوبية		
	f	-	12	14	436	-	14	24	127	-	7	-	6	ا				
	t	-	13	15	549	-	31	87	676	-	47	1	42	ج				
Kafr El Sheikh	m	-	-	35	57	-	7	174	129	5	27	1	15	ذ	24	كفر الشيخ		
	f	-	8	95	220	-	12	31	23	2	4	-	2	ا				
	t	-	8	130	277	-	19	205	152	7	31	1	17	ج				
Gharbia	m	-	4	51	174	1	18	302	497	7	86	7	45	ذ	67	الغربية		
	f	21	106	130	853	1	12	100	163	3	16	-	24	ا				
	t	21	110	181	1027	2	30	402	660	10	102	7	69	ج				
Menoufia	m	-	22	61	290	2	17	764	145	24	69	2	41	ذ	51	المنوفية		
	f	8	3	264	412	2	27	256	47	5	10	1	8	ا				
	t	8	25	325	702	4	44	1020	192	29	79	3	49	ج				
Behera	m	-	1	80	170	5	23	310	288	7	53	3	35	ذ	41	البحيرة		
	f	5	43	217	542	4	17	127	84	1	8	-	6	ا				
	t	5	44	297	712	9	40	437	372	8	61	3	41	ج				

Con. Table 30 : Number of permanent and temporary employees in private sector hospitals by type and occupation in governorates in 2019

تابع جدول ٣٠ : عدد العاملين الدائمين والمؤقتين بمستشفيات القطاع الخاص طبقا للنوع والمهنة بالمحافظات عام ٢٠١٩

Occupation	Type	مولدات ومساعدات مولدات		هيئة تمريض (2) Nursing Authority		صيادلة Pharmacists		(1) الأطباء doctors		مديرون Managers		أصحاب المنشأة العاملين بها Owners of the facility		النوع	عدد المستشفيات Number of hospitals	المهنة المحافظات		
		مؤقت	دائم	مؤقت	دائم	مؤقت	دائم	مؤقت	دائم	مؤقت	دائم	مؤقت	دائم				بأجر	بدون أجر
		Temporary	permanent	Temporary	permanent	Temporary	permanent	Temporary	permanent	Temporary	permanent	Temporary	permanent				permanent	permanent
Ismailia	m	-	-	23	56	-	1	35	137	-	24	3	33	ذ	35	الاسماعيلية		
	f	-	5	33	110	-	2	8	37	-	1	2	5	ا				
	t	-	5	56	166	-	3	43	174	-	25	5	38	ج				
Giza	m	5	44	86	775	5	101	788	1415	20	328	3	83	ذ	124	الجيزة		
	f	29	278	204	1815	3	68	213	383	4	95	2	6	ا				
	t	34	322	290	2590	8	169	1001	1798	24	423	5	89	ج				
Beni Suef	m	-	-	10	8	-	1	64	88	-	14	14	19	ذ	15	بنى سويف		
	f	1	17	28	169	2	4	17	27	-	1	27	4	ا				
	t	1	17	38	177	2	5	81	115	-	15	41	23	ج				
Fayoum	m	-	-	-	64	-	4	12	62	-	14	1	8	ذ	9	الفيوم		
	f	-	1	-	106	-	3	-	13	-	3	-	1	ا				
	t	-	1	-	170	-	7	12	75	-	17	1	9	ج				
Menia	m	1	-	28	62	2	8	152	95	4	5	6	26	ذ	18	المنيا		
	f	3	3	45	122	6	9	31	26	-	1	1	-	ا				
	t	4	3	73	184	8	17	183	121	4	6	7	26	ج				
Assuit	m	-	3	63	46	9	9	281	104	9	26	3	40	ذ	44	أسيوط		
	f	2	3	149	170	10	3	111	27	4	7	3	11	ا				
	t	2	6	212	216	19	12	392	131	13	33	6	51	ج				

Con. Table 30 : Number of permanent and temporary employees in private sector hospitals by type and occupation in governorates in 2019

تابع جدول ٣٠ : عدد العاملين الدائمين والمؤقتين بمستشفيات القطاع الخاص طبقا للنوع والمهنة بالمحافظات عام ٢٠١٩

Occupation	Type	مولدات ومساعدات مولدات		هيئة تمريض (2) Nursing Authority		صيادلة Pharmacists		(1) الأطباء doctors		مديرون Managers		أصحاب المنشأة العاملين بها Owners of the facility		النوع	عدد المستشفيات Number of hospitals	المهنة المحافظات		
		مؤقت	دائم	مؤقت	دائم	مؤقت	دائم	مؤقت	دائم	مؤقت	دائم	مؤقت	دائم				بأجر	بدون أجر
		Temporary	permanent	Temporary	permanent	Temporary	permanent	Temporary	permanent	Temporary	permanent	Temporary	permanent				permanent	permanent
Sohag	m	-	-	7	68	5	10	176	141	4	31	3	22	ذ	29	سوهاج		
	f	6	3	44	156	4	4	86	15	-	1	3	1	ا				
	t	6	3	51	224	9	14	262	156	4	32	6	23	ج				
Qena	m	-	-	9	20	-	1	93	157	3	17	-	9	ذ	13	قنا		
	f	-	18	52	70	-	3	18	62	-	4	-	2	ا				
	t	-	18	61	90	-	4	111	219	3	21	-	11	ج				
Aswan	m	-	-	5	16	2	2	23	12	9	10	5	9	ذ	12	اسوان		
	f	-	3	2	58	1	1	3	8	6	-	-	6	ا				
	t	-	3	7	74	3	3	26	20	15	10	5	15	ج				
Luxur	m	-	1	-	3	-	-	5	26	-	3	-	2	ذ	5	الأقصر		
	f	-	-	3	12	-	-	-	1	-	-	-	-	ا				
	t	-	1	3	15	-	-	5	27	-	3	-	2	ج				
Red Sea	m	-	2	2	127	-	10	51	173	-	42	2	8	ذ	13	البحر الأحمر		
	f	-	1	2	113	-	10	3	11	-	10	1	3	ا				
	t	-	3	4	240	-	20	54	184	-	52	3	11	ج				
El Wadi ElGidi	m	-	-	2	1	-	-	5	-	-	-	-	6	ذ	6	الوادي الجديد		
	f	-	1	1	4	-	-	3	4	-	-	-	-	ا				
	t	-	1	3	5	-	-	8	4	-	-	-	6	ج				

Con. Table 30 : Number of permanent and temporary employees in private sector hospitals by type and occupation in governorates in 2019

تابع جدول ٣٠ : عدد العاملين الدائمين والمؤقتين بمستشفيات القطاع الخاص طبقا للنوع والمهنة بالمحافظات عام ٢٠١٩

Occupation	Type	مولدات ومساعدات مولدات		هيئة تمريض (2) Nursing Authority		صيادلة Pharmacists		(1) الأطباء doctors		مديرون Managers		أصحاب المنشأة العاملين بها Owners of the facility		النوع	عدد المستشفيات Number of hospitals	المهنة المحافظات		
		مؤقت	دائم	مؤقت	دائم	مؤقت	دائم	مؤقت	دائم	مؤقت	دائم	مؤقت	دائم				بأجر	بدون أجر
		Temporary	permanent	Temporary	permanent	Temporary	permanent	Temporary	permanent	Temporary	permanent	Temporary	permanent				permanent	permanent
Matrouh	m	-	-	2	1	-	3	18	8	-	2	6	1	ذ	3	مطروح		
	f	1	-	9	10	-	-	4	2	-	-	-	1	ا				
	t	1	-	11	11	-	3	22	10	-	2	6	2	ج				
North Sinai	m	-	-	-	4	-	-	10	6	-	-	-	19	ذ	8	شمال سيناء		
	f	-	2	-	17	-	-	2	-	-	-	-	2	ا				
	t	-	2	-	21	-	-	12	6	-	-	-	21	ج				
South Sinai	m	-	-	15	1	-	1	12	-	-	6	-	-	ذ	1	جنوب سيناء		
	f	-	-	3	9	-	-	3	-	-	-	-	-	ا				
	t	-	-	18	10	-	1	15	-	-	6	-	-	ج				

Con. Table 30 : Number of permanent and temporary employees in private sector hospitals by type and occupation in governorates in 2019

تابع جدول ٣٠ : عدد العاملين الدائمين والمؤقتين بمستشفيات القطاع الخاص طبقا للنوع والمهنة بالمحافظات عام ٢٠١٩

Occupation	Type	الإجمالي العام total		(3) مشغولون آخرون Other workers				عمال تشغيل وعمال خدمات فنية Operators And technical service workers		إداريون وكتبة Administrators and clerks		ملاحظون ومشرفون Observers and supervisors		النوع	عدد المستشفيات Number of hospitals	المهنة المحافظات
				بأجر		بدون أجر		مؤقت	دائم	مؤقت	دائم	مؤقت	دائم			
		مؤقت	دائم	مؤقت	دائم	مؤقت	دائم									
Governorates		Temporary	permanent	Temporary	permanent	Temporary	permanent	Temporary	permanent	Temporary	permanent	Temporary	permanent			
Grand total	m	12335	37340	345	3696	1	236	417	4267	933	7742	220	1645	ذ	1130	الإجمالي العام
	f	8499	32322	599	3284	-	59	428	3386	735	6398	134	1064	أ		
	t	20834	69662	944	6980	1	295	845	7653	1668	14140	354	2709	ج		
Cairo	m	3778	12575	145	1221	-	70	145	1630	151	2711	72	565	ذ	256	القاهرة
	f	2078	10190	220	954	-	13	77	928	133	2427	35	319	أ		
	t	5856	22765	365	2175	-	83	222	2558	284	5138	107	884	ج		
Alexandria	m	2102	6320	51	684	-	38	82	726	340	1346	54	325	ذ	96	الاسكندرية
	f	1691	5578	61	480	-	6	54	518	282	1208	10	195	أ		
	t	3793	11898	112	1164	-	44	136	1244	622	2554	64	520	ج		
port_said	m	139	320	-	33	-	1	-	35	2	106	-	8	ذ	11	بورسعيد
	f	156	207	-	5	-	-	-	17	-	76	-	7	أ		
	t	295	527	-	38	-	1	-	52	2	182	-	15	ج		
Suez	m	342	292	-	2	-	9	-	6	21	60	-	9	ذ	17	السويس
	f	352	280	38	63	-	-	14	18	38	90	-	1	أ		
	t	694	572	38	65	-	9	14	24	59	150	-	10	ج		
Damietta	m	80	266	7	3	-	1	-	16	3	21	5	7	ذ	14	دمياط
	f	41	285	5	3	-	6	-	40	5	45	-	6	أ		
	t	121	551	12	6	-	7	-	56	8	66	5	13	ج		
Dakahlia	m	598	1231	57	108	-	28	23	95	13	248	6	25	ذ	134	الدقهلية
	f	491	1279	44	222	-	-	22	83	26	174	3	21	أ		
	t	1089	2510	101	330	-	28	45	178	39	422	9	46	ج		

Con. Table 30 : Number of permanent and temporary employees in private sector hospitals by type and occupation in governorates in 2019

تابع جدول ٣٠ : عدد العاملين الدائمين والمؤقتين بمستشفيات القطاع الخاص طبقاً للنوع والمهنة بالمحافظات عام ٢٠١٩

Occupation	Type	الإجمالي العام total		(3) مشغولون آخرون Other workers				عمال تشغيل وعمال خدمات فنية Operators And technical service workers		إداريون وكتبة Administrators and clerks		ملاحظون ومشرفون Observers and supervisors		النوع	عدد المستشفيات Number of hospitals	المهنة
		مؤقت	دائم	بأجر		بدون أجر		مؤقت	دائم	مؤقت	دائم	مؤقت	دائم			
				Temporary	permanent	Temporary	permanent									
Governorates		Temporary	permanent	Temporary	permanent	Temporary	permanent	Temporary	permanent	Temporary	permanent	Temporary	permanent			المحافظات
Sharkia	m	721	2025	8	203	-	19	13	129	81	420	9	80	ذ	41	الشرقية
	f	499	1453	37	165	-	9	35	149	23	328	12	21	أ		
	t	1220	3478	45	368	-	28	48	278	104	748	21	101	ج		
Kalyoubia	m	67	1171	2	59	-	9	-	99	-	225	1	22	ذ	43	القليوبية
	f	39	986	-	121	-	-	-	133	-	120	1	10	أ		
	t	106	2157	2	180	-	9	-	232	-	345	2	32	ج		
Kafr El Sheikh	m	222	386	-	40	-	3	6	29	2	71	-	7	ذ	24	كفر الشيخ
	f	177	400	17	50	-	-	22	43	10	33	-	5	أ		
	t	399	786	17	90	-	3	28	72	12	104	-	12	ج		
Gharbia	m	392	1517	1	61	-	-	2	263	27	304	1	58	ذ	67	الغربية
	f	270	1976	1	74	-	-	7	396	5	252	2	80	أ		
	t	662	3493	2	135	-	-	9	659	32	556	3	138	ج		
Menoufia	m	924	1557	1	379	-	-	12	171	57	332	3	89	ذ	51	المنوفية
	f	571	1089	11	157	-	-	11	173	12	220	2	31	أ		
	t	1495	2646	12	536	-	-	23	344	69	552	5	120	ج		
Behera	m	518	932	14	91	-	9	17	74	52	145	33	40	ذ	41	البحيرة
	f	449	1034	14	118	-	7	47	89	23	97	11	23	أ		
	t	967	1966	28	209	-	16	64	163	75	242	44	63	ج		

Con. Table 30 : Number of permanent and temporary employees in private sector hospitals by type and occupation in governorates in 2019

تابع جدول ٣٠ : عدد العاملين الدائمين والمؤقتين بمستشفيات القطاع الخاص طبقاً للنوع والمهنة بالمحافظات عام ٢٠١٩

Occupation	Type	الإجمالي العام total		(3) مشغولون آخرون Other workers				عمال تشغيل وعمال خدمات فنية Operators And technical service workers		إداريون وكتبة Administrators and clerks		ملاحظون ومشرفون Observers and supervisors		النوع	عدد المستشفيات Number of hospitals	المهنة
		مؤقت	دائم	بأجر		بدون أجر		مؤقت	دائم	مؤقت	دائم	مؤقت	دائم			
				Temporary	permanent	Temporary	permanent									
Governorates		Temporary	permanent	Temporary	permanent	Temporary	permanent	Temporary	permanent	Temporary	permanent	Temporary	permanent			المحافظات
Ismailia	m	59	325	-	21	-	1	1	3	-	42	-	4	ذ	35	الاسماعيلية
	f	43	313	-	50	-	-	2	26	-	70	-	5	أ		
	t	102	638	-	71	-	1	3	29	-	112	-	9	ج		
Giza	m	1121	5301	10	518	-	7	84	703	105	1044	18	280	ذ	124	الجيزة
	f	830	4872	110	512	-	5	97	533	113	935	57	240	أ		
	t	1951	10173	120	1030	-	12	181	1236	218	1979	75	520	ج		
Beni Suef	m	74	287	-	41	-	1	-	35	-	61	-	5	ذ	15	بنى سويف
	f	48	421	-	44	-	9	-	66	-	40	-	13	أ		
	t	122	708	-	85	-	10	-	101	-	101	-	18	ج		
Fayoum	m	12	214	-	17	-	-	-	11	-	30	-	3	ذ	9	الفيوم
	f	-	175	-	12	-	-	-	10	-	23	-	3	أ		
	t	12	389	-	29	-	-	-	21	-	53	-	6	ج		
Menia	m	228	327	8	34	1	5	7	34	15	35	10	17	ذ	18	المنيا
	f	118	307	13	55	-	1	14	50	6	30	-	9	أ		
	t	346	634	21	89	1	6	21	84	21	65	10	26	ج		
Assuit	m	432	418	30	68	-	1	10	16	26	86	4	16	ذ	44	أسيوط
	f	331	391	19	89	-	-	12	12	24	43	-	23	أ		
	t	763	809	49	157	-	1	22	28	50	129	4	39	ج		

Con. Table 30 : Number of permanent and temporary employees in private sector hospitals by type and occupation in governorates in 2019

تابع جدول ٣٠ : عدد العاملين الدائمين والمؤقتين بمستشفيات القطاع الخاص طبقاً للنوع والمهنة بالمحافظات عام ٢٠١٩

Occupation	Type	الإجمالي العام total		(3) مشغولون آخرون Other workers				عمال تشغيل وعمال خدمات فنية Operators And technical service workers		إداريون وكتبة Administrators and clerks		ملاحظون ومشرفون Observers and supervisors		النوع	عدد المستشفيات Number of hospitals	المهنة
		مؤقت	دائم	بأجر		بدون أجر		مؤقت	دائم	مؤقت	دائم	مؤقت	دائم			
				Temporary	permanent	Temporary	permanent									
Sohag	m	215	489	8	41	-	2	3	42	11	113	1	16	ذ	29	سوهاج
	f	160	327	6	42	-	-	6	35	8	57	-	10	أ		
	t	375	816	14	83	-	2	9	77	19	170	1	26	ج		
Qena	m	127	369	-	22	-	17	2	33	20	78	-	15	ذ	13	قنا
	f	95	263	-	45	-	2	4	20	21	20	-	17	أ		
	t	222	632	-	67	-	19	6	53	41	98	-	32	ج		
Aswan	m	43	116	3	2	-	15	-	17	1	23	-	5	ذ	12	اسوان
	f	15	111	2	2	-	1	-	12	1	15	-	5	أ		
	t	58	227	5	4	-	16	-	29	2	38	-	10	ج		
Luxur	m	11	69	-	17	-	-	4	5	-	10	2	2	ذ	5	الأقصر
	f	9	15	-	-	-	-	4	1	2	1	-	-	أ		
	t	20	84	-	17	-	-	8	6	2	11	2	2	ج		
Red Sea	m	54	717	-	26	-	-	-	79	1	205	-	43	ذ	13	البحر الأحمر
	f	6	269	-	-	-	-	-	22	1	81	-	17	أ		
	t	60	986	-	26	-	-	-	101	2	286	-	60	ج		
El Wadi ElGidid	m	7	8	-	-	-	-	-	1	-	-	-	-	ذ	6	الوادي الجديد
	f	4	17	-	6	-	-	-	1	-	1	-	-	أ		
	t	11	25	-	6	-	-	-	2	-	1	-	-	ج		

Con. Table 30 : Number of permanent and temporary employees in private sector hospitals by type and occupation in governorates in 2019

تابع جدول ٣٠ : عدد العاملين الدائمين والمؤقتين بمستشفيات القطاع الخاص طبقاً للنوع والمهنة بالمحافظات عام ٢٠١٩

Occupation	Type	الإجمالي العام total		(3) مشغولون آخرون Other workers				عمال تشغيل وعمال خدمات فنية Operators And technical service workers		إداريون وكتبة Administrators and clerks		ملاحظون ومشرفون Observers and supervisors		النوع	عدد المستشفيات Number of hospitals	المهنة المحافظات
		مؤقت	دائم	بأجر		مؤقت	دائم	مؤقت	دائم	مؤقت	دائم	مؤقت	دائم			
				Temporary	permanent											
Matrouh	m	32	32	-	2	-	-	6	3	5	3	1	3	ذ	3	مطروح
	f	17	29	-	2	-	-	-	8	2	4	1	2	أ		
	t	49	61	-	4	-	-	6	11	7	7	2	5	ج		
North Sinai	m	10	42	-	-	-	-	-	4	-	9	-	-	ذ	8	شمال سيناء
	f	3	40	1	12	-	-	-	3	-	4	-	-	أ		
	t	13	82	1	12	-	-	-	7	-	13	-	-	ج		
South Sinai	m	27	34	-	3	-	-	-	8	-	14	-	1	ذ	1	جنوب سيناء
	f	6	15	-	1	-	-	-	-	-	4	-	1	أ		
	t	33	49	-	4	-	-	-	8	-	18	-	2	ج		

(١) بما فيهم الإداريون من الأطباء الإخصائيين والممارسين العموميين ولا تشمل أطباء الإمتياز

(٢) تشمل العاملين في التمريض (حكيمات - رئيس ممرضين - رئيسة ممرضات - ممرضات - ممرضون - مساعدي ممرضون - مساعدات ممرضات - زائرات صحيات)

(٣) تشمل عمال وعمليات النظافة والتمورية

Table 31 :Number of Consultant Doctors and Special Sector Hospitals by Type in Governorate (Urban / Rural) in 2019

جدول ٣١ : عدد الأطباء الإستشاريين والأخصائيين بمستشفيات القطاع الخاص طبقا للنوع بالمحافظات (حضر / ريف) عام ٢٠١٩

Description Governorate	Type	Total الإجمالي العام			Specialist أخصائي			Advisory إستشارى			النوع	عدد المستشفيات Number of Hospitals	البيان المحافظات
		Total جملة	Urban ريف	Rural حضر	Total جملة	Urban ريف	Rural حضر	Total جملة	Urban ريف	Rural حضر			
Grand Total	m	20069	985	19084	10007	628	9379	10062	357	9705	ذ	1130	الإجمالي العام
	f	6512	329	6183	3834	235	3599	2678	94	2584	أ		
	t	26581	1314	25267	13841	863	12978	12740	451	12289	ج		
Cairo	m	6575	-	6575	3196	-	3196	3379	-	3379	ذ	256	القاهرة
	f	2196	-	2196	1085	-	1085	1111	-	1111	أ		
	t	8771	-	8771	4281	-	4281	4490	-	4490	ج		
Alexandria	m	3192	-	3192	1523	-	1523	1669	-	1669	ذ	96	الاسكندرية
	f	1180	-	1180	766	-	766	414	-	414	أ		
	t	4372	-	4372	2289	-	2289	2083	-	2083	ج		
port_said	m	236	-	236	72	-	72	164	-	164	ذ	11	بورسعيد
	f	45	-	45	20	-	20	25	-	25	أ		
	t	281	-	281	92	-	92	189	-	189	ج		
Suez	m	422	-	422	279	-	279	143	-	143	ذ	17	السويس
	f	114	-	114	93	-	93	21	-	21	أ		
	t	536	-	536	372	-	372	164	-	164	ج		
Damietta	m	145	4	141	50	-	50	95	4	91	ذ	14	دمياط
	f	52	1	51	43	-	43	9	1	8	أ		
	t	197	5	192	93	-	93	104	5	99	ج		
Dakahlia	m	847	250	597	444	154	290	403	96	307	ذ	134	الدقهلية
	f	246	86	160	194	69	125	52	17	35	أ		
	t	1093	336	757	638	223	415	455	113	342	ج		

Con. Table 31 :Number of Consultant Doctors and Special Sector Hospitals by Type in Governorate (Urban / Rural) in 2019

تابع جدول ٣١ : عدد الأطباء الإستشاريين والأخصائيين بمستشفيات القطاع الخاص طبقا للنوع بالمحافظات (حضر / ريف) عام ٢٠١٩

Description Governorate	Type	Total الإجمالي العام			Specialist أخصائي			Advisory إستشارى			النوع	عدد المستشفيات Number of	البيان المحافظات
		total	جملة	Urban ريف	Rural حضر	total	جملة	Urban ريف	Rural حضر	total			
Sharkia	m	1125	61	1064	795	37	758	330	24	306	ذ	41	الشرقية
	f	257	8	249	221	5	216	36	3	33	أ		
	t	1382	69	1313	1016	42	974	366	27	339	ج		
Kalyoubia	m	632	76	556	207	20	187	425	56	369	ذ	43	القليوبية
	f	155	40	115	70	20	50	85	20	65	أ		
	t	787	116	671	277	40	237	510	76	434	ج		
Kafr El Sheikh	m	322	21	301	150	20	130	172	1	171	ذ	24	كفر الشيخ
	f	56	2	54	35	2	33	21	-	21	أ		
	t	378	23	355	185	22	163	193	1	192	ج		
Gharbia	m	800	44	756	349	20	329	451	24	427	ذ	67	الغربية
	f	314	22	292	153	12	141	161	10	151	أ		
	t	1114	66	1048	502	32	470	612	34	578	ج		
Menoufia	m	913	159	754	579	123	456	334	36	298	ذ	51	المنوفية
	f	288	48	240	216	33	183	72	15	57	أ		
	t	1201	207	994	795	156	639	406	51	355	ج		
Behera	m	625	113	512	463	88	375	162	25	137	ذ	41	البحيرة
	f	218	37	181	172	29	143	46	8	38	أ		
	t	843	150	693	635	117	518	208	33	175	ج		
Ismailia	m	201	2	199	72	-	72	129	2	127	ذ	35	الاسماعيلية
	f	50	1	49	20	1	19	30	-	30	أ		
	t	251	3	248	92	1	91	159	2	157	ج		

Con. Table 31 :Number of Consultant Doctors and Special Sector Hospitals by Type in Governorate (Urban / Rural) in 2019

تابع جدول ٣١ : عدد الأطباء الإستشاريين والأخصائيين بمستشفيات القطاع الخاص طبقا للنوع بالمحافظات (حضر / ريف) عام ٢٠١٩

Description Governorate	Type	Total الإجمالي العام			Specialist أخصائي			Advisory إستشارى			النوع	عدد المستشفيات Number of	البيان المحافظات
		total	جملة	ريف Urban	حضر Rural	total	جملة	ريف Urban	حضر Rural	total			
Giza	m	2133	74	2059	770	41	729	1363	33	1330	ذ	124	الجيزة
	f	799	45	754	350	31	319	449	14	435	أ		
	t	2932	119	2813	1120	72	1048	1812	47	1765	ج		
Beni Suef	m	170	-	170	71	-	71	99	-	99	ذ	15	بنى سويف
	f	48	-	48	28	-	28	20	-	20	أ		
	t	218	-	218	99	-	99	119	-	119	ج		
Fayoum	m	80	15	65	62	10	52	18	5	13	ذ	9	الفيوم
	f	16	3	13	12	2	10	4	1	3	أ		
	t	96	18	78	74	12	62	22	6	16	ج		
Menia	m	263	9	254	141	5	136	122	4	118	ذ	18	المنيا
	f	60	4	56	54	4	50	6	-	6	أ		
	t	323	13	310	195	9	186	128	4	124	ج		
Assuit	m	431	5	426	230	1	229	201	4	197	ذ	44	أسيوط
	f	150	-	150	104	-	104	46	-	46	أ		
	t	581	5	576	334	1	333	247	4	243	ج		
Sohag	m	328	8	320	221	7	214	107	1	106	ذ	29	سوهاج
	f	103	4	99	83	4	79	20	-	20	أ		
	t	431	12	419	304	11	293	127	1	126	ج		
Qena	m	257	141	116	161	102	59	96	39	57	ذ	13	قنا
	f	79	28	51	58	23	35	21	5	16	أ		
	t	336	169	167	219	125	94	117	44	73	ج		

Con. Table 31 :Number of Consultant Doctors and Special Sector Hospitals by Type in Governorate (Urban / Rural) in 2019

تابع جدول ٣١ : عدد الأطباء الإستشاريين والأخصائيين بمستشفيات القطاع الخاص طبقا للنوع بالمحافظات (حضر / ريف) عام ٢٠١٩

Description Governorate	Type	Total الإجمالي العام			Specialist أخصائي			Advisory إستشارى			النوع	عدد المستشفيات Number of	البيان المحافظات
		total	جملة	Urban ريف	Rural حضر	total	جملة	Urban ريف	Rural حضر	total			
Aswan	m	58	-	58	38	-	38	20	-	20	ذ	12	اسوان
	f	15	-	15	10	-	10	5	-	5	أ		
	t	73	-	73	48	-	48	25	-	25	ج		
Luxur	m	33	3	30	6	-	6	27	3	24	ذ	5	الأقصر
	f	1	-	1	1	-	1	-	-	-	أ		
	t	34	3	31	7	-	7	27	3	24	ج		
Red Sea	m	203	-	203	90	-	90	113	-	113	ذ	13	البحر الأحمر
	f	52	-	52	32	-	32	20	-	20	أ		
	t	255	-	255	122	-	122	133	-	133	ج		
El Wadi ElGidi	m	11	-	11	4	-	4	7	-	7	ذ	6	الوادي الجديد
	f	7	-	7	6	-	6	1	-	1	أ		
	t	18	-	18	10	-	10	8	-	8	ج		
Matrouh	m	28	-	28	9	-	9	19	-	19	ذ	3	مطروح
	f	6	-	6	4	-	4	2	-	2	أ		
	t	34	-	34	13	-	13	21	-	21	ج		
North Sinai	m	27	-	27	13	-	13	14	-	14	ذ	8	شمال سيناء
	f	2	-	2	1	-	1	1	-	1	أ		
	t	29	-	29	14	-	14	15	-	15	ج		
South Sinai	m	12	-	12	12	-	12	-	-	-	ذ	1	جنوب سيناء
	f	3	-	3	3	-	3	-	-	-	أ		
	t	15	-	15	15	-	15	-	-	-	ج		

Table 32: Number of doctors for consultants and specialists in private sector hospitals by type and specialization in governorates in 2019

جدول ٣٢: عدد الأطباء الإستشاريين والإخصائيين بمستشفيات القطاع الخاص طبقاً للنوع والتخصص بالمحافظات عام ٢٠١٩

Description	Type	طبيب أطفال pediatrician		طبيب نساء وولادة Gynaecologist and obstetrics		طبيب أنف وأذن وحنجرة Ear, Nose and Throat Physician		طبيب امراض العيون وجراحاتها رمد Ophthalmologist		طبيب غدد صماء وسكر Endocrinology and M. diabetes		طبيب باطنة عامة General Internal Medicine Physician		النوع	عدد المستشفيات Number of hospital	البيان المحافظات
		أخصائي	إستشاري	أخصائي	إستشاري	أخصائي	إستشاري	أخصائي	إستشاري	أخصائي	إستشاري	أخصائي	إستشاري			
		specialist	Advisory	specialist	Advisory	specialist	Advisory	specialist	Advisory	specialist	Advisory	specialist	Advisory			
Grand total	M	692	602	887	945	534	584	643	749	74	120	1184	1076	ذ	1130	الإجمالي العام
	F	497	299	683	556	114	94	285	228	33	44	405	307	أ		
	T	1189	901	1570	1501	648	678	928	977	107	164	1589	1383	ج		
Cairo	M	189	205	250	273	142	189	242	282	15	36	333	293	ذ	256	القاهرة
	F	151	149	156	208	43	34	102	117	16	22	94	117	أ		
	T	340	354	406	481	185	223	344	399	31	58	427	410	ج		
Alexandria	M	108	96	95	117	75	89	68	97	11	33	191	210	ذ	96	الاسكندرية
	F	99	49	135	75	15	17	32	32	5	9	108	72	أ		
	T	207	145	230	192	90	106	100	129	16	42	299	282	ج		
port_said	M	3	6	4	12	3	15	5	9	3	2	7	21	ذ	11	بورسعيد
	F	6	4	2	4	1	3	1	2	-	-	-	2	أ		
	T	9	10	6	16	4	18	6	11	3	2	7	23	ج		
Suez	M	23	12	33	20	18	6	12	7	2	-	36	15	ذ	17	السويس
	F	17	2	25	15	-	-	9	-	-	-	6	-	أ		
	T	40	14	58	35	18	6	21	7	2	-	42	15	ج		
Damietta	M	4	2	8	17	1	5	1	3	-	3	1	10	ذ	14	دمياط
	F	3	-	8	3	2	-	1	1	-	-	4	-	أ		
	T	7	2	16	20	3	5	2	4	-	3	5	10	ج		
Dakahlia	M	27	24	71	61	28	23	25	18	3	3	37	58	ذ	134	الدقهلية
	F	21	4	46	13	8	-	10	4	-	-	24	13	أ		
	T	48	28	117	74	36	23	35	22	3	3	61	71	ج		

Con. Table 32 : Number of doctors for consultants and specialists in private sector hospitals by type and specialization in governorates in 2019

تابع جدول ٣٢ : عدد الأطباء الإستشاريين والإخصائيين بمستشفيات القطاع الخاص طبقا للنوع والتخصص بالمحافظات عام ٢٠١٩

Description	Type	طبيب أطفال		طبيب نساء وولادة		طبيب أنف وأذن وحنجرة		طبيب امراض العيون وجراحاتها رمد		طبيب غدد صماء وسكر		طبيب باطنة عامة		النوع	عدد المستشفيات Number of hospital	البيان محافظات
		pediatrician		Gynaecologist and obstetrics		Ear, Nose and Throat Physician		Ophthalmologist		Endocrinology and M. diabetes		General Internal Medicine Physician				
		أخصائى specialist	إستشارى Advisory	أخصائى specialist	إستشارى Advisory	أخصائى specialist	إستشارى Advisory	أخصائى specialist	إستشارى Advisory	أخصائى specialist	إستشارى Advisory	أخصائى specialist	إستشارى Advisory			
Sharkia	M	59	18	45	20	31	16	112	33	6	2	112	41	ذ	41	الشرقية
	F	26	4	46	9	4	-	56	1	-	-	26	11	أ		
	T	85	22	91	29	35	16	168	34	6	2	138	52	ج		
Kalyoubia	M	20	31	28	44	15	27	11	29	4	5	23	52	ذ	43	القليوبية
	F	10	8	19	15	3	4	6	5	3	2	10	8	أ		
	T	30	39	47	59	18	31	17	34	7	7	33	60	ج		
Kafr El Sheikh	M	12	12	22	22	11	15	5	5	2	2	20	16	ذ	24	كفر الشيخ
	F	5	6	6	8	-	1	3	1	-	1	9	3	أ		
	T	17	18	28	30	11	16	8	6	2	3	29	19	ج		
Gharbia	M	23	30	47	37	22	34	18	35	4	3	41	49	ذ	67	الغربية
	F	17	10	39	47	7	5	6	7	1	6	24	13	أ		
	T	40	40	86	84	29	39	24	42	5	9	65	62	ج		
Menoufia	M	30	20	36	40	36	20	23	9	2	1	50	36	ذ	51	المنوفية
	F	17	5	32	18	3	1	15	3	-	-	11	8	أ		
	T	47	25	68	58	39	21	38	12	2	1	61	44	ج		
Behera	M	44	17	52	18	38	7	8	3	5	1	99	29	ذ	41	البحيرة
	F	36	5	50	13	8	1	3	1	3	-	11	6	أ		
	T	80	22	102	31	46	8	11	4	8	1	110	35	ج		
Ismailia	M	6	6	11	27	4	10	5	22	-	-	5	8	ذ	35	الاسماعيلية
	F	3	4	8	10	-	4	2	7	-	-	-	-	أ		
	T	9	10	19	37	4	14	7	29	-	-	5	8	ج		

Con. Table 32 : Number of doctors for consultants and specialists in private sector hospitals by type and specialization in governorates in 2019

تابع جدول ٣٢ : عدد الأطباء الإستشاريين والإخصائيين بمستشفيات القطاع الخاص طبقا للنوع والتخصص بالمحافظات عام ٢٠١٩

Description	Type	طبيب أطفال		طبيب نساء وولادة		طبيب أنف وأذن وحنجرة		طبيب امراض العيون وجراحاتها رمد		طبيب غدد صماء وسكر		طبيب باطنة عامة		النوع	عدد المستشفيات Number of hospital	البيان محافظات
		pediatrician		Gynaecologist and obstetrics		Ear, Nose and Throat Physician		Ophthalmologist		Endocrinology and M. diabetes		General Internal Medicine Physician				
		أخصائي specialist	إستشارى Advisory	أخصائي specialist	إستشارى Advisory	أخصائي specialist	إستشارى Advisory	أخصائي specialist	إستشارى Advisory	أخصائي specialist	إستشارى Advisory	أخصائي specialist	إستشارى Advisory			
Giza	M	63	74	90	128	39	69	45	127	9	23	95	121	ذ	124	الجيزة
	F	41	32	46	81	7	12	15	39	4	3	27	37	أ		
	T	104	106	136	209	46	81	60	166	13	26	122	158	ج		
Beni Suef	M	7	5	4	26	7	6	3	5	2	-	8	7	ذ	15	بنى سويف
	F	4	2	8	10	-	-	5	1	1	-	1	2	أ		
	T	11	7	12	36	7	6	8	6	3	-	9	9	ج		
Fayoum	M	5	1	6	3	1	1	4	2	2	-	14	2	ذ	9	الفيوم
	F	1	-	4	2	1	1	1	-	-	-	2	-	أ		
	T	6	1	10	5	2	2	5	2	2	-	16	2	ج		
Menia	M	19	7	14	8	9	11	13	20	-	-	21	14	ذ	18	المنيا
	F	3	3	11	1	1	2	1	-	-	-	4	-	أ		
	T	22	10	25	9	10	13	14	20	-	-	25	14	ج		
Assuit	M	17	14	18	18	13	9	14	14	2	-	24	43	ذ	44	أسيوط
	F	4	5	17	10	3	5	3	6	-	1	7	7	أ		
	T	21	19	35	28	16	14	17	20	2	1	31	50	ج		
Sohag	M	14	6	23	10	20	8	20	7	1	2	29	15	ذ	29	سوهاج
	F	18	4	13	2	5	1	6	1	-	-	9	3	أ		
	T	32	10	36	12	25	9	26	8	1	2	38	18	ج		
Qena	M	7	3	8	16	12	8	5	7	1	2	17	17	ذ	13	قنا
	F	5	-	10	5	-	2	4	-	-	-	18	2	أ		
	T	12	3	18	21	12	10	9	7	1	2	35	19	ج		

Con. Table 32 : Number of doctors for consultants and specialists in private sector hospitals by type and specialization in governorates in 2019

تابع جدول ٣٢ : عدد الأطباء الإستشاريين والإخصائيين بمستشفيات القطاع الخاص طبقا للنوع والتخصص بالمحافظات عام ٢٠١٩

Description	Type	طبيب أطفال		طبيب نساء وولادة		طبيب أنف وأذن وحنجرة		طبيب امراض العيون وجراحاتها رمد		طبيب غدد صماء وسكر		طبيب باطنة عامة		النوع	عدد المستشفيات Number of hospital	البيان محافظات
		pediatrician		Gynaecologist and obstetrics		Ear, Nose and Throat Physician		Ophthalmologist		Endocrinology and M. diabetes		General Internal Medicine Physician				
		أخصائي specialist	إستشارى Advisory	أخصائي specialist	إستشارى Advisory	أخصائي specialist	إستشارى Advisory	أخصائي specialist	إستشارى Advisory	أخصائي specialist	إستشارى Advisory	أخصائي specialist	إستشارى Advisory			
Aswan	M	2	-	9	1	2	2	-	5	-	-	5	4	ذ	12	اسوان
	F	1	-	1	4	-	-	-	-	-	-	2	1	أ		
	T	3	-	10	5	2	2	-	5	-	-	7	5	ج		
Luxur	M	-	3	-	5	2	3	1	1	-	-	2	2	ذ	5	الأقصر
	F	-	-	-	-	-	-	1	-	-	-	-	-	أ		
	T	-	3	-	5	2	3	2	1	-	-	2	2	ج		
Red Sea	M	7	5	6	10	5	7	3	5	-	2	8	9	ذ	13	البحر الأحمر
	F	6	3	-	-	3	1	2	-	-	-	6	2	أ		
	T	13	8	6	10	8	8	5	5	-	2	14	11	ج		
El Wadi ElGidid	M	1	-	1	2	-	1	-	-	-	-	-	1	ذ	6	الوادي الجديد
	F	1	-	-	1	-	-	1	-	-	-	-	-	أ		
	T	2	-	1	3	-	1	1	-	-	-	-	1	ج		
Matrouh	M	1	2	2	2	-	2	-	2	-	-	2	3	ذ	3	مطروح
	F	-	-	-	1	-	-	-	-	-	-	2	-	أ		
	T	1	2	2	3	-	2	-	2	-	-	4	3	ج		
North Sinai	M	1	3	3	8	-	1	-	2	-	-	3	-	ذ	8	شمال سيناء
	F	-	-	1	1	-	-	-	-	-	-	-	-	أ		
	T	1	3	4	9	-	1	-	2	-	-	3	-	ج		
South Sinai	M	-	-	1	-	-	-	-	-	-	-	1	-	ذ	1	جنوب سيناء
	F	2	-	-	-	-	-	-	-	-	-	-	-	أ		
	T	2	-	1	-	-	-	-	-	-	-	1	-	ج		

Con. Table 32 : Number of doctors for consultants and specialists in private sector hospitals by type and specialization in governorates in 2019

تابع جدول ٣٢ : عدد الأطباء الإستشاريين والإخصائيين بمستشفيات القطاع الخاص طبقا للنوع والتخصص بالمحافظات عام ٢٠١٩

Description	Type	طبيب جراحة مخ وأعصاب Doctor of Neurology		طبيب جراحة مسالك بولية Doctor of Urology		طبيب جراحة تجميل Doctor of Plastic Surgery		طبيب جراحة عظام Orthopedic surgeon		طبيب جراحة الجهاز الهضمي Doctor of Gastroenterolog		طبيب جراحة عامة General Surgery Physician		النوع	عدد المستشفيات	البيان
		أخصائي specialist	إستشاري Advisory	أخصائي specialist	إستشاري Advisory	أخصائي specialist	إستشاري Advisory	أخصائي specialist	إستشاري Advisory	أخصائي specialist	إستشاري Advisory	أخصائي specialist	إستشاري Advisory			
Grand Total	m	285	382	473	582	143	196	915	803	202	277	1003	1149	ذ	1130	الإجمالي العام
	f	59	44	63	42	25	38	111	86	65	57	191	95	أ		
	t	344	426	536	624	168	234	1026	889	267	334	1194	1244	ج		
Cairo	m	108	129	162	184	38	53	268	261	39	106	294	366	ذ	256	القاهرة
	f	27	14	19	12	10	12	51	29	16	12	67	46	أ		
	t	135	143	181	196	48	65	319	290	55	118	361	412	ج		
Alexandria	m	47	65	63	86	29	42	179	126	23	38	162	177	ذ	96	الاسكندرية
	f	11	8	5	5	5	3	21	8	10	11	47	8	أ		
	t	58	73	68	91	34	45	200	134	33	49	209	185	ج		
port_said	m	-	4	4	14	2	2	9	19	2	8	4	13	ذ	11	بورسعيد
	f	-	-	-	-	-	-	-	-	-	-	-	-	أ		
	t	-	4	4	14	2	2	9	19	2	8	4	13	ج		
Suez	m	6	1	15	5	2	2	30	15	4	6	32	20	ذ	17	السويس
	f	2	-	1	-	-	-	5	-	-	-	4	1	أ		
	t	8	1	16	5	2	2	35	15	4	6	36	21	ج		
Damietta	m	3	2	-	4	-	2	3	5	4	5	11	12	ذ	14	دمياط
	f	-	-	3	-	-	-	1	-	1	1	5	-	أ		
	t	3	2	3	4	-	2	4	5	5	6	16	12	ج		
Dakahlia	m	11	20	18	21	3	4	32	22	6	9	63	58	ذ	134	الدقهلية
	f	1	-	3	-	1	1	4	-	5	-	11	3	أ		
	t	12	20	21	21	4	5	36	22	11	9	74	61	ج		

Con. Table 32 : Number of doctors for consultants and specialists in private sector hospitals by type and specialization in governorates in 2019

تابع جدول ٣٢ : عدد الأطباء الإستشاريين والإخصائيين بمستشفيات القطاع الخاص طبقا للنوع والتخصص بالمحافظات عام ٢٠١٩

Description	Type	طبيب جراحة مخ وأعصاب Doctor of Neurology		طبيب جراحة مسالك بولية Doctor of Urology		طبيب جراحة تجميل Doctor of Plastic Surgery		طبيب جراحة عظام Orthopedic surgeon		طبيب جراحة الجهاز الهضمي Doctor of Gastroenterolog		طبيب جراحة عامة General Surgery Physician		النوع	عدد المستشفيات	البيان المحافظات
		أخصائي specialist	إستشاري Advisory	أخصائي specialist	إستشاري Advisory	أخصائي specialist	إستشاري Advisory	أخصائي specialist	إستشاري Advisory	أخصائي specialist	إستشاري Advisory	أخصائي specialist	إستشاري Advisory			
Sharkia	m	28	17	32	17	12	9	57	25	37	12	74	39	ذ	41	الشرقية
	f	1	1	4	-	2	1	1	2	11	1	4	1	أ		
	t	29	18	36	17	14	10	58	27	48	13	78	40	ج		
Kalyoubia	m	2	14	9	24	1	5	16	34	8	7	23	57	ذ	43	القليوبية
	f	-	-	-	-	1	1	1	-	2	1	-	1	أ		
	t	2	14	9	24	2	6	17	34	10	8	23	58	ج		
Kafr El Sheikh	m	2	7	6	9	6	4	19	22	11	3	15	24	ذ	24	كفر الشيخ
	f	-	-	-	-	-	-	2	-	3	-	-	-	أ		
	t	2	7	6	9	6	4	21	22	14	3	15	24	ج		
Gharbia	m	12	17	13	27	10	7	38	47	12	8	33	66	ذ	67	الغربية
	f	2	2	3	4	-	1	6	5	2	6	7	9	أ		
	t	14	19	16	31	10	8	44	52	14	14	40	75	ج		
Menoufia	m	19	23	24	21	6	4	52	34	7	6	62	49	ذ	51	المنوفية
	f	1	3	6	-	1	1	2	1	-	-	7	2	أ		
	t	20	26	30	21	7	5	54	35	7	6	69	51	ج		
Behera	m	11	6	21	9	10	4	30	11	18	7	47	22	ذ	41	البحيرة
	f	-	2	1	2	-	-	4	3	3	3	4	4	أ		
	t	11	8	22	11	10	4	34	14	21	10	51	26	ج		
Ismailia	m	3	1	3	7	2	2	10	11	-	3	5	12	ذ	35	الاسماعيلية
	f	-	-	-	-	1	-	-	1	-	-	1	-	أ		
	t	3	1	3	7	3	2	10	12	-	3	6	12	ج		

Con. Table 32 : Number of doctors for consultants and specialists in private sector hospitals by type and specialization in governorates in 2019

تابع جدول ٣٢ : عدد الأطباء الإستشاريين والإخصائيين بمستشفيات القطاع الخاص طبقا للنوع والتخصص بالمحافظات عام ٢٠١٩

Description	Type	طبيب جراحة مخ وأعصاب Doctor of Neurology		طبيب جراحة مسالك بولية Doctor of Urology		طبيب جراحة تجميل Doctor of Plastic Surgery		طبيب جراحة عظام Orthopedic surgeon		طبيب جراحة الجهاز الهضمي Doctor of Gastroenterolog		طبيب جراحة عامة General Surgery Physician		النوع	عدد المستشفيات	البيان المحافظات
		أخصائي specialist	إستشاري Advisory	أخصائي specialist	إستشاري Advisory	أخصائي specialist	إستشاري Advisory	أخصائي specialist	إستشاري Advisory	أخصائي specialist	إستشاري Advisory	أخصائي specialist	إستشاري Advisory			
Giza	m	14	43	44	105	7	35	61	101	11	40	67	126	ذ	124	الجيزة
	f	-	11	4	14	-	14	7	32	2	18	20	17	أ		
	t	14	54	48	119	7	49	68	133	13	58	87	143	ج		
Beni Suef	m	-	7	8	6	1	3	9	6	2	2	9	9	ذ	15	بنى سويف
	f	2	-	-	-	-	-	-	1	-	-	-	1	أ		
	t	2	7	8	6	1	3	9	7	2	2	9	10	ج		
Fayoum	m	2	-	3	1	-	-	6	3	2	-	5	3	ذ	9	الفيوم
	f	-	-	-	-	-	-	-	-	-	-	1	-	أ		
	t	2	-	3	1	-	-	6	3	2	-	6	3	ج		
Menia	m	2	5	4	5	1	2	15	10	-	4	16	18	ذ	18	المنيا
	f	1	-	-	-	-	-	-	-	-	-	3	-	أ		
	t	3	5	4	5	1	2	15	10	-	4	19	18	ج		
Assuit	m	2	3	16	14	6	8	33	21	9	2	24	27	ذ	44	أسيوط
	f	8	2	7	-	3	-	2	-	2	1	4	1	أ		
	t	10	5	23	14	9	8	35	21	11	3	28	28	ج		
Sohag	m	2	5	8	5	2	-	16	7	5	6	18	18	ذ	29	سوهاج
	f	-	-	2	1	-	1	1	2	4	2	-	-	أ		
	t	2	5	10	6	2	1	17	9	9	8	18	18	ج		
Qena	m	8	2	14	5	4	2	17	6	1	1	21	10	ذ	13	قنا
	f	1	-	3	3	-	2	-	1	3	-	4	-	أ		
	t	9	2	17	8	4	4	17	7	4	1	25	10	ج		

Con. Table 32 : Number of doctors for consultants and specialists in private sector hospitals by type and specialization in governorates in 2019

تابع جدول ٣٢ : عدد الأطباء الإستشاريين والإخصائيين بمستشفيات القطاع الخاص طبقا للنوع والتخصص بالمحافظات عام ٢٠١٩

Description	Type	طبيب جراحة مخ وأعصاب Doctor of Neurology		طبيب جراحة مسالك بولية Doctor of Urology		طبيب جراحة تجميل Doctor of Plastic Surgery		طبيب جراحة عظام Orthopedic surgeon		طبيب جراحة الجهاز الهضمي Doctor of Gastroenterolog		طبيب جراحة عامة General Surgery Physician		النوع	عدد المستشفيات	البيان المحافظات
		أخصائي	إستشاري	أخصائي	إستشاري	أخصائي	إستشاري	أخصائي	إستشاري	أخصائي	إستشاري	أخصائي	إستشاري			
		specialist	Advisory	specialist	Advisory	specialist	Advisory	specialist	Advisory	specialist	Advisory	specialist	Advisory			
Aswan	m	-	-	-	1	-	-	2	1	-	-	5	3	ذ	12	اسوان
	f	-	-	1	-	-	-	-	-	-	-	-	-	أ		
	t	-	-	1	1	-	-	2	1	-	-	5	3	ج		
Luxur	m	-	1	1	3	-	2	-	1	-	-	-	2	ذ	5	الأقصر
	f	-	-	-	-	-	-	-	-	-	-	-	-	أ		
	t	-	1	1	3	-	2	-	1	-	-	-	2	ج		
Red Sea	m	3	10	5	7	1	4	11	14	1	4	10	14	ذ	13	البحر الأحمر
	f	2	1	1	1	1	1	3	1	1	1	1	1	أ		
	t	5	11	6	8	2	5	14	15	2	5	11	15	ج		
El Wadi ElGidid	m	-	-	-	-	-	-	-	-	-	-	-	2	ذ	6	الوادي الجديد
	f	-	-	-	-	-	-	-	-	-	-	-	-	أ		
	t	-	-	-	-	-	-	-	-	-	-	-	2	ج		
Matrouh	m	-	-	-	2	-	-	-	1	-	-	2	2	ذ	3	مطروح
	f	-	-	-	-	-	-	-	-	-	-	1	-	أ		
	t	-	-	-	2	-	-	-	1	-	-	3	2	ج		
North Sinai	m	-	-	-	-	-	-	1	-	-	-	1	-	ذ	8	شمال سيناء
	f	-	-	-	-	-	-	-	-	-	-	-	-	أ		
	t	-	-	-	-	-	-	1	-	-	-	1	-	ج		
South Sinai	m	-	-	-	-	-	-	1	-	-	-	-	-	ذ	1	جنوب سيناء
	f	-	-	-	-	-	-	-	-	-	-	-	-	أ		
	t	-	-	-	-	-	-	1	-	-	-	-	-	ج		

Con. Table 32 : Number of doctors for consultants and specialists in private sector hospitals by type and specialization in governorates in 2019

تابع جدول ٣٢ : عدد الأطباء الإستشاريين والإخصائيين بمستشفيات القطاع الخاص طبقا للنوع والتخصص بالمحافظات عام ٢٠١٩

Description	Type	طبيب جلدية وتناسلية Dermatologist and venereal		طبيب أورام oncologist		طبيب أوعية دموية Cardiovascular Physician		حساسية وأمراض صدرية Allergy and Chest Diseases		كلى nephrologist		طبيب جراحة قلب وصدر Doctor of Cardiothorac		عدد المستشفيات Number of hospitals	البيان المحافظات	
		أخصائي specialist	إستشاري Advisory	أخصائي specialist	إستشاري Advisory	أخصائي specialist	إستشاري Advisory	أخصائي specialist	إستشاري Advisory	أخصائي specialist	إستشاري Advisory	أخصائي specialist	إستشاري Advisory			
Grand Total	M	308	364	74	125	139	244	157	241	196	228	285	267	ذ	1130	الإجمالي العام
	F	248	176	42	18	36	30	50	49	88	37	56	26	أ		
	T	556	540	116	143	175	274	207	290	284	265	341	293	ج		
Cairo	M	89	141	18	27	38	83	51	92	49	60	110	108	ذ	256	القاهرة
	F	67	57	5	4	9	6	11	24	23	11	19	11	أ		
	T	156	198	23	31	47	89	62	116	72	71	129	119	ج		
Alexandria	M	55	77	24	32	45	54	20	44	36	43	52	39	ذ	96	الإسكندرية
	F	38	32	26	3	13	10	5	6	11	11	17	5	أ		
	T	93	109	50	35	58	64	25	50	47	54	69	44	ج		
port_said	M	3	10	-	1	1	3	10	7	3	-	3	4	ذ	11	بورسعيد
	F	2	5	-	-	-	-	-	-	1	1	-	-	أ		
	T	5	15	-	1	1	3	10	7	4	1	3	4	ج		
Suez	M	8	7	1	1	5	4	3	6	1	3	1	-	ذ	17	السويس
	F	13	3	-	-	-	-	1	-	-	-	-	-	أ		
	T	21	10	1	1	5	4	4	6	1	3	1	-	ج		
Damietta	M	-	1	-	1	1	3	1	4	-	2	1	3	ذ	14	دمياط
	F	4	2	-	-	-	-	-	-	-	-	-	-	أ		
	T	4	3	-	1	1	3	1	4	-	2	1	3	ج		
Dakahlia	M	13	11	3	3	5	4	2	2	27	16	4	11	ذ	134	الدقهلية
	F	16	3	3	-	2	-	2	-	4	-	2	-	أ		
	T	29	14	6	3	7	4	4	2	31	16	6	11	ج		

Con. Table 32 : Number of doctors for consultants and specialists in private sector hospitals by type and specialization in governorates in 2019

تابع جدول ٣٢ : عدد الأطباء الإستشاريين والإخصائيين بمستشفيات القطاع الخاص طبقا للنوع والتخصص بالمحافظات عام ٢٠١٩

Description	Type	طبيب جلدية وتناسلية Dermatologist and venereal		طبيب أورام oncologist		طبيب أوعية دموية Cardiovascular Physician		حساسية وأمراض صدرية Allergy and Chest Diseases		كلى nephrologist		طبيب جراحة قلب وصدر Doctor of Cardiothorac		النوع	عدد المستشفيات Number of hospitals	البيان المحافظات
		أخصائي specialist	إستشاري Advisory	أخصائي specialist	إستشاري Advisory	أخصائي specialist	إستشاري Advisory	أخصائي specialist	إستشاري Advisory	أخصائي specialist	إستشاري Advisory	أخصائي specialist	إستشاري Advisory			
Sharkia	M	39	6	16	8	7	8	5	9	12	9	29	7	ذ	41	الشرقية
	F	11	1	1	-	-	-	-	-	3	-	4	-	أ		
	T	50	7	17	8	7	8	5	9	15	9	33	7	ج		
Kalyoubia	M	7	19	-	5	1	7	4	9	4	8	4	7	ذ	43	القليوبية
	F	2	16	-	2	-	-	-	2	-	-	-	-	أ		
	T	9	35	-	7	1	7	4	11	4	8	4	7	ج		
Kafr El Sheikh	M	4	4	-	4	-	3	2	5	-	3	2	5	ذ	24	كفر الشيخ
	F	-	1	-	-	-	-	-	-	1	-	1	-	أ		
	T	4	5	-	4	-	3	2	5	1	3	3	5	ج		
Gharbia	M	6	5	3	7	4	8	6	11	23	10	9	19	ذ	67	الغربية
	F	10	18	1	2	1	2	2	3	10	2	-	3	أ		
	T	16	23	4	9	5	10	8	14	33	12	9	22	ج		
Menoufia	M	15	10	-	1	7	7	9	4	9	1	20	5	ذ	51	المنوفية
	F	17	8	-	1	-	-	4	-	4	2	3	1	أ		
	T	32	18	-	2	7	7	13	4	13	3	23	6	ج		
Behera	M	11	3	1	2	1	5	8	4	8	4	8	5	ذ	41	البحيرة
	F	20	1	1	-	2	-	6	-	2	-	1	-	أ		
	T	31	4	2	2	3	5	14	4	10	4	9	5	ج		
Ismailia	M	3	2	1	1	2	1	2	3	-	-	-	3	ذ	35	الاسماعيلية
	F	1	2	-	-	-	-	-	1	-	-	-	-	أ		
	T	4	4	1	1	2	1	2	4	-	-	-	3	ج		

Con. Table 32 : Number of doctors for consultants and specialists in private sector hospitals by type and specialization in governorates in 2019

تابع جدول ٣٢ : عدد الأطباء الإستشاريين والإخصائيين بمستشفيات القطاع الخاص طبقا للنوع والتخصص بالمحافظات عام ٢٠١٩

Description	Type	طبيب جلدية وتناسلية Dermatologist and venereal		طبيب أورام oncologist		طبيب أوعية دموية Cardiovascular Physician		حساسية وأمراض صدرية Allergy and Chest Diseases		كلى nephrologist		طبيب جراحة قلب وصدر Doctor of Cardiothorac		النوع	عدد المستشفيات Number of hospitals	البيان المحافظات
		أخصائي specialist	إستشاري Advisory	أخصائي specialist	إستشاري Advisory	أخصائي specialist	إستشاري Advisory	أخصائي specialist	إستشاري Advisory	أخصائي specialist	إستشاري Advisory	أخصائي specialist	إستشاري Advisory			
Giza	M	25	52	4	24	9	34	15	32	13	56	26	39	ذ	124	الجيزة
	F	13	15	2	5	6	9	7	10	23	8	3	5	أ		
	T	38	67	6	29	15	43	22	42	36	64	29	44	ج		
Beni Suef	M	2	2	-	2	2	2	2	3	-	-	-	2	ذ	15	بنى سويف
	F	5	2	1	-	-	-	-	1	-	-	-	-	أ		
	T	7	4	1	2	2	2	2	4	-	-	-	2	ج		
Fayoum	M	3	-	-	-	-	-	-	1	1	-	4	-	ذ	9	الفيوم
	F	-	1	-	-	-	-	-	1	-	-	-	-	أ		
	T	3	1	-	-	-	-	1	1	1	-	4	-	ج		
Menia	M	2	2	-	3	-	2	2	1	3	3	2	1	ذ	18	المنيا
	F	3	-	1	-	-	-	-	-	2	-	-	-	أ		
	T	5	2	1	3	-	2	2	1	5	3	2	1	ج		
Assuit	M	5	2	1	-	6	2	4	-	-	1	2	2	ذ	44	أسيوط
	F	9	5	-	1	2	-	7	-	3	1	1	-	أ		
	T	14	7	1	1	8	2	11	-	3	2	3	2	ج		
Sohag	M	11	2	-	2	2	4	7	-	5	2	-	1	ذ	29	سوهاج
	F	11	2	1	-	1	-	4	1	-	-	-	-	أ		
	T	22	4	1	2	3	4	11	1	5	2	-	1	ج		
Qena	M	4	3	2	1	2	4	2	2	1	-	6	1	ذ	13	قنا
	F	3	-	-	-	-	2	-	-	-	-	4	-	أ		
	T	7	3	2	1	2	6	2	2	1	-	10	1	ج		

Con. Table 32 : Number of doctors for consultants and specialists in private sector hospitals by type and specialization in governorates in 2019

تابع جدول ٣٢ : عدد الأطباء الإستشاريين والإخصائيين بمستشفيات القطاع الخاص طبقا للنوع والتخصص بالمحافظات عام ٢٠١٩

Description	Type	الإجمالي العام		طبيب أقسام أخرى		طبيب علاج طبيعي		طبيب أسنان		طبيب أمراض نفسية وعصبية		النوع	عدد المستشفيات Number of hospitals	البيان المحافظات
		Grand total		Physicians of Other Departments		Physiotherapist		dentist		Alienist and neurologist				
		أخصائي specialist	إستشاري Advisory	أخصائي specialist	إستشاري Advisory	أخصائي specialist	إستشاري Advisory	أخصائي specialist	إستشاري Advisory	أخصائي specialist	إستشاري Advisory			
Grand total	M	10007	10062	936	460	114	60	576	381	187	227	ذ	1130	الإجمالي العام
	F	3834	2678	324	176	53	26	330	178	76	72	أ		
	T	13841	12740	1260	636	167	86	906	559	263	299	ج		
Cairo	M	3196	3379	515	275	42	23	158	117	46	76	ذ	256	القاهرة
	F	1085	1111	63	108	30	20	93	69	13	29	أ		
	T	4281	4490	578	383	72	43	251	186	59	105	ج		
Alexandria	M	1523	1669	94	66	23	16	94	76	29	46	ذ	96	الاسكندرية
	F	766	414	65	8	11	5	70	27	17	10	أ		
	T	2289	2083	159	74	34	21	164	103	46	56	ج		
port_said	M	72	164	-	7	-	-	4	4	2	3	ذ	11	بورسعيد
	F	20	25	-	-	-	-	7	4	-	-	أ		
	T	92	189	-	7	-	-	11	8	2	3	ج		
Suez	M	279	143	22	2	4	-	17	9	4	2	ذ	17	السويس
	F	93	21	-	-	-	-	10	-	-	-	أ		
	T	372	164	22	2	4	-	27	9	4	2	ج		
Damietta	M	50	95	2	2	-	-	2	3	7	6	ذ	14	دمياط
	F	43	9	1	-	-	-	5	-	5	2	أ		
	T	93	104	3	2	-	-	7	3	12	8	ج		
Dakahlia	M	444	403	23	6	6	1	16	15	21	13	ذ	134	الدقهلية
	F	194	52	8	3	3	-	13	2	7	6	أ		
	T	638	455	31	9	9	1	29	17	28	19	ج		

Con. Table 32 : Number of doctors for consultants and specialists in private sector hospitals by type and specialization in governorates in 2019

تابع جدول ٣٢ : عدد الأطباء الإستشاريين والإخصائيين بمستشفيات القطاع الخاص طبقا للنوع والتخصص بالمحافظات عام ٢٠١٩

Description	Type	الإجمالي العام Grand total		طبيب أقسام أخرى Physicians of Other Departments		طبيب علاج طبيعي Physiotherapist		طبيب أسنان dentist		طبيب أمراض نفسية وعصبية Alienist and neurologist		النوع	عدد المستشفيات Number of hospitals	البيان المحافظات
		إخصائي specialist	إستشاري Advisory	إخصائي specialist	إستشاري Advisory	إخصائي specialist	إستشاري Advisory	إخصائي specialist	إستشاري Advisory	إخصائي specialist	إستشاري Advisory			
Sharkia	M	795	330	32	6	4	2	38	5	8	21	ذ	41	الشرقية
	F	221	36	8	-	-	-	11	3	2	1	أ		
	T	1016	366	40	6	4	2	49	8	10	22	ج		
Kalyoubia	M	207	425	7	6	-	-	19	33	1	2	ذ	43	القليوبية
	F	70	85	4	3	-	-	9	17	-	-	أ		
	T	277	510	11	9	-	-	28	50	1	2	ج		
Kafr El Sheikh	M	150	172	4	-	-	-	5	3	2	4	ذ	24	كفر الشيخ
	F	35	21	2	-	1	-	2	-	-	-	أ		
	T	185	193	6	-	1	-	7	3	2	4	ج		
Gharbia	M	349	451	1	3	1	-	21	22	2	6	ذ	67	الغربية
	F	153	161	3	3	-	-	10	7	2	6	أ		
	T	502	612	4	6	1	-	31	29	4	12	ج		
Menoufia	M	579	334	128	31	1	-	41	8	2	4	ذ	51	المنوفية
	F	216	72	61	7	-	-	31	10	1	1	أ		
	T	795	406	189	38	1	-	72	18	3	5	ج		
Behera	M	463	162	2	1	12	-	23	3	6	1	ذ	41	البحيرة
	F	172	46	3	-	1	-	10	4	3	1	أ		
	T	635	208	5	1	13	-	33	7	9	2	ج		
Ismailia	M	72	129	1	6	3	-	5	4	1	-	ذ	35	الاسماعيلية
	F	20	30	-	-	-	-	3	1	1	-	أ		
	T	92	159	1	6	3	-	8	5	2	-	ج		

Con. Table 32 : Number of doctors for consultants and specialists in private sector hospitals by type and specialization in governorates in 2019

تابع جدول ٣٢ : عدد الأطباء الإستشاريين والإخصائيين بمستشفيات القطاع الخاص طبقا للنوع والتخصص بالمحافظات عام ٢٠١٩

Description	Type	الإجمالي العام Grand total		طبيب أقسام أخرى Physicians of Other Departments		طبيب علاج طبيعي Physiotherapist		طبيب أسنان dentist		طبيب أمراض نفسية وعصبية Alienist and neurologist		النوع	عدد المستشفيات Number of hospitals	البيان المحافظات
		إخصائي specialist	إستشاري Advisory	إخصائي specialist	إستشاري Advisory	إخصائي specialist	إستشاري Advisory	إخصائي specialist	إستشاري Advisory	إخصائي specialist	إستشاري Advisory			
Giza	M	770	1363	48	35	12	15	40	57	33	27	ذ	124	الجيزة
	F	350	449	91	44	4	1	13	28	15	14	أ		
	T	1120	1812	139	79	16	16	53	85	48	41	ج		
Beni Suef	M	71	99	-	-	-	-	5	4	-	2	ذ	15	بنى سويف
	F	28	20	-	-	-	-	-	-	1	-	أ		
	T	99	119	-	-	-	-	5	4	1	2	ج		
Fayoum	M	62	18	-	-	-	-	3	1	1	-	ذ	9	الفيوم
	F	12	4	-	-	-	-	1	-	-	-	أ		
	T	74	22	-	-	-	-	4	1	1	-	ج		
Menia	M	141	122	1	2	-	-	14	4	3	-	ذ	18	المنيا
	F	54	6	8	-	-	-	11	-	5	-	أ		
	T	195	128	9	2	-	-	25	4	8	-	ج		
Assuit	M	230	201	11	7	2	1	15	5	6	8	ذ	44	أسيوط
	F	104	46	4	-	3	-	15	-	-	1	أ		
	T	334	247	15	7	5	1	30	5	6	9	ج		
Sohag	M	221	107	4	1	4	2	24	3	6	1	ذ	29	سوهاج
	F	83	20	-	-	-	-	8	-	-	-	أ		
	T	304	127	4	1	4	2	32	3	6	1	ج		
Qena	M	161	96	13	2	-	-	11	3	5	1	ذ	13	قنا
	F	58	21	1	-	-	-	2	4	-	-	أ		
	T	219	117	14	2	-	-	13	7	5	1	ج		

Con. Table 32 : Number of doctors for consultants and specialists in private sector hospitals by type and specialization in governorates in 2019

تابع جدول ٣٢ : عدد الأطباء الإستشاريين والإخصائيين بمستشفيات القطاع الخاص طبقا للنوع والتخصص بالمحافظات عام ٢٠١٩

Description	Type	الإجمالي العام Grand total		طبيب أقسام أخرى Physicians of Other Departments		طبيب علاج طبيعي Physiotherapist		طبيب أسنان dentist		طبيب أمراض نفسية وعصبية Alienist and neurologist		النوع	عدد المستشفيات Number of hospitals	البيان المحافظات
		إخصائي specialist	إستشاري Advisory	إخصائي specialist	إستشاري Advisory	إخصائي specialist	إستشاري Advisory	إخصائي specialist	إستشاري Advisory	إخصائي specialist	إستشاري Advisory			
Aswan	M	38	20	9	-	-	-	2	-	1	3	ذ	12	اسوان
	F	10	5	-	-	-	-	1	-	4	-	أ		
	T	48	25	9	-	-	-	3	-	5	3	ج		
Luxur	M	6	27	-	-	-	-	-	1	-	-	ذ	5	الأقصر
	F	1	-	-	-	-	-	-	-	-	-	أ		
	T	7	27	-	-	-	-	-	1	-	-	ج		
Red Sea	M	90	113	8	-	-	-	15	1	-	1	ذ	13	البحر الأحمر
	F	32	20	-	-	-	-	3	2	-	1	أ		
	T	122	133	8	-	-	-	18	3	-	2	ج		
El Wadi ElGidid	M	4	7	2	1	-	-	-	-	-	-	ذ	6	الوادي الجديد
	F	6	1	2	-	-	-	1	-	-	-	أ		
	T	10	8	4	1	-	-	1	-	-	-	ج		
Matrouh	M	9	19	-	1	-	-	2	-	-	-	ذ	3	مطروح
	F	4	2	-	-	-	-	-	-	-	-	أ		
	T	13	21	-	1	-	-	2	-	-	-	ج		
North Sinai	M	13	14	1	-	-	-	1	-	1	-	ذ	8	شمال سيناء
	F	1	1	-	-	-	-	-	-	-	-	أ		
	T	14	15	1	-	-	-	1	-	1	-	ج		
South Sinai	M	12	-	8	-	-	-	1	-	-	-	ذ	1	جنوب سيناء
	F	3	-	-	-	-	-	1	-	-	-	أ		
	T	15	-	8	-	-	-	2	-	-	-	ج		

Table 33 : Number of beds in private hospitals by governorate (urban / rural) during 2019

جدول ٣٣ : عدد الأسرة بمستشفيات القطاع الخاص
بالمحافظات (حضر / ريف) عام ٢٠١٩

Description Governorates	Number of beds عدد الأسرة			عدد المستشفيات Number of hospital	البيان المحافظات
	Total الإجمالي	Urban ريف	Rural حضر		
Grand Total	35745	2821	32924	1130	الإجمالي العام
Cairo	8753	-	8753	256	القاهرة
Alexandria	4044	-	4044	96	الاسكندرية
port said	361	-	361	11	بورسعيد
Suez	424	-	424	17	السويس
Damietta	369	16	353	14	دمياط
Dakahlia	2362	677	1685	134	الدقهلية
Sharkia	2943	292	2651	41	الشرقية
Kalyoubia	860	209	651	43	القليوبية
Kafr El Sheikt	687	53	634	24	كفر الشيخ
Gharbia	2146	125	2021	67	الغربية
Menoufia	1877	403	1474	51	المنوفية
Behera	1609	463	1146	41	البحيرة
Ismailia	482	34	448	35	الاسماعيلية
Giza	3910	243	3667	124	الجيزة
Beni Suef	319	-	319	15	بنى سويف

Con. Table 33 : Number of beds in private hospitals by governorate (urban / rural) during 2019

تابع جدول ٣٣ : عدد الأسرة بمستشفيات القطاع الخاص بالمحافظات (حضر / ريف) عام ٢٠١٩

Governorates	عدد الأسرة			عدد المستشفيات Number of hospital	البيان المحافظات
	Total الإجمالي	Urban ريف	Rural حضر		
Fayoum	193	35	158	9	الفيوم
Menia	582	40	542	18	المنيا
Assuit	1396	8	1388	44	أسيوط
Sohag	942	22	920	29	سوهاج
Qena	365	186	179	13	قنا
Aswan	237	-	237	12	اسوان
Luxur	119	15	104	5	الأقصر
Red Sea	449	-	449	13	البحر الأحمر
El Wadi ElGid	74	-	74	6	الوادي الجديد
Matrouh	107	-	107	3	مطروح
North Sinai	117	-	117	8	شمال سيناء
South Sinai	18	-	18	1	جنوب سيناء

Table 34 :Number of intensive care beds, nurseries for premature babies, and oxygen cylinders in hospitals, the private sector, in the governorates (urban / rural) during 2019

جدول ٣٤ : عدد أسرة العناية المركزة وحضانات الأطفال المبتسرين و اسطوانات الاكسجين بالمستشفيات القطاع الخاص بالمحافظات (حضر - ريف) عام ٢٠١٩

Description Governorates	عدد اسطوانات الاكسجين Number of oxygen cylinders	premature infants nurseries			عدد حضانات الأطفال المبتسرين			عدد أسرة العناية المركزة			البيان المحافظات
		Total الإجمالي	Urban ريف	Rural حضر	Total الإجمالي	Urban ريف	Rural حضر	Total الإجمالي	Urban ريف	Rural حضر	
Grand total	17547	2422	280	2142	4204	270	3934	الإجمالي العام			
Cairo	3653	592	-	592	937	-	937	القاهرة			
Alexandria	2660	286	-	286	891	-	891	الاسكندرية			
port_said	136	16	-	16	63	-	63	بورسعيد			
Suez	339	53	-	53	46	-	46	السويس			
Damietta	120	28	-	28	46	-	46	دمياط			
Dakahlia	1062	141	51	90	140	39	101	الدقهلية			
Sharkia	707	130	31	99	265	33	232	الشرقية			
Kalyoubia	485	62	14	48	80	6	74	القليوبية			
Kafr El Sheikh	351	35	-	35	53	-	53	كفر الشيخ			
Gharbia	1244	177	34	143	306	13	293	الغربية			
Menoufia	756	119	60	59	173	84	89	المنوفية			
Behera	1065	163	54	109	206	52	154	البحيرة			
Ismailia	154	11	-	11	14	1	13	الاسماعيلية			
Giza	2535	281	9	272	499	12	487	الجيزة			

Con. Table 34 :Number of intensive care beds, nurseries for premature babies, and oxygen cylinders in hospitals, the private sector, in the governorates (urban / rural) during 2019

تابع جدول ٣٤ : عدد أسرة العناية المركزة وحضانات الأطفال المبتسرين و اسطوانات الاكسجين بالمستشفيات القطاع الخاص بالمحافظات (حضر - ريف) عام ٢٠١٩

Description Governorates	عدد اسطوانات الاكسجين Number of oxygen cylinders	premature infants nurseries			عدد حضانات الأطفال المبتسرين			Number of intensive care beds			عدد أسرة العناية المركزة			البيان المحافظات
		Total	الإجمالي	Urban ريف	Rural حضر	Total	الإجمالي	Urban ريف	Rural حضر	Total	الإجمالي	Urban ريف	Rural حضر	
Beni Suef	398	13	-	13	19	-	19	19	-	19	بنى سويف			
Fayoum	59	10	-	10	33	5	28	33	5	28	الفيوم			
Menia	316	76	12	64	59	7	52	59	7	52	المنيا			
Assuit	431	74	-	74	84	-	84	84	-	84	أسيوط			
Sohag	347	73	1	72	196	-	196	196	-	196	سوهاج			
Qena	252	24	14	10	28	18	10	28	18	10	قنا			
Aswan	38	4	-	4	14	-	14	14	-	14	اسوان			
Luxur	42	-	-	-	1	-	1	1	-	1	الأقصر			
Red Sea	258	19	-	19	43	-	43	43	-	43	البحر الأحمر			
El Wadi ElGidid	28	1	-	1	1	-	1	1	-	1	الوادى الجديد			
Matrouh	67	22	-	22	4	-	4	4	-	4	مطروح			
North Sinai	32	12	-	12	1	-	1	1	-	1	شمال سيناء			
South Sinai	12	-	-	-	2	-	2	2	-	2	جنوب سيناء			

Table 35 : Number of Patients in inPatient Clinics and Total Days of Treatment in The Private Sector's Hospitals by Governorates During 2019

جدول ٣٥ : عدد مرضي العيادات الداخلية وجملة ايام العلاج
بمستشفيات القطاع الخاص بالمحافظات عام ٢٠١٩

Department type	جراحة مخ وأعصاب	جراحة عظام	جراحة عامة	جراحة تجميل	باطنة عامة	انف واذن وحنجرة	جراحة قلب	الروماتيزم	مكافحة امراض الإسهال والجفاف	أطفال مبتسرين	أطفال	استقبال وطوارئ	عدد المستشفيات	نوع القسم
Governorates	brain and nerv surgeory	Orthopedic surgery	General Surgery	Plastic surgery	General Internal	Ear, nose and throat	Heart Surgrey	Rheumatude	Diarrheal and xerosis control	premature infants	pediatrics	Reception and emergency	Number of hospitals	المحافظات
Grand Total	74227	295595	466586	45311	296623	227546	91361	2869	6537	82839	290914	470686	م 1130	الإجمالي العام
	308142	1004950	1163462	97271	653111	339418	280486	8475	9649	240342	549502	1759740	أ	
Cairo	16636	53423	94167	15977	57564	31958	18419	544	444	7996	86304	92518	م 256	القاهرة
	84422	166271	263796	36675	198246	51731	107411	1091	588	40905	222311	139216	أ	
Alexandria	29885	87684	92661	9895	75192	56770	42022	758	870	9435	40924	178625	م 96	الاسكندرية
	152357	288638	330846	20117	142761	95699	115473	3761	1400	19851	58976	1350455	أ	
port_said	107	1034	4198	121	4849	578	398	1	-	7	569	7724	م 11	بورسعيد
	470	1934	6958	361	6859	627	676	1	-	12	1454	10580	أ	
Suez	-	7135	21580	241	4754	2299	-	-	67	6938	242	725	م 17	السويس
	-	15848	23452	462	8721	2299	-	-	189	10611	743	810	أ	
Damietta	2250	1778	671	-	383	244	3	-	-	260	85	915	م 14	دمياط
	3815	2495	1608	-	1035	290	30	-	-	1592	160	1203	أ	
Dakahlia	3044	9995	27880	5297	22479	10194	1887	-	250	10145	18965	4534	م 134	الدقهلية
	9753	14327	34772	5347	26950	22776	2152	-	250	25446	22735	6324	أ	
Sharkia	4075	25107	18197	524	24288	12732	51	-	440	1295	16675	11461	م 41	الشرقية
	6819	100716	38688	637	64016	12834	252	-	440	4314	28830	17613	أ	
Kalyoubia	3445	11788	28717	74	3530	8734	2744	135	165	240	1167	6069	م 43	القليوبية
	7637	14435	39274	140	4120	9144	4700	150	195	680	1404	6437	أ	

Con. Table 35 : Number of Patients in inPatient Clinics and Total Days of Treatment in The Private Sector's Hospitals by Governorates During 2019

تابع جدول ٣٥ : عدد مرضي العيادات الداخلية وجملة ايام العلاج
بمستشفيات القطاع الخاص بالمحافظات عام ٢٠١٩

Department type	جراحة مخ وأعصاب	جراحة عظام	جراحة عامة	جراحة تجميل	باطنة عامة	انف واذن وحنجرة	جراحة قلب	الروماتيزم	مكافحة امراض الإسهال والجفاف	أطفال مبتسرين	أطفال	استقبال وطوارئ	عدد المستشفيات	نوع القسم
Governorates	brain and nerv surgeory	Orthopedic surgery	General Surgery	Plastic surgery	General Internal	Ear, nose and throat	Heart Surgrey	Rheumatude	Diarrheal and xerosis control	premature infants	pediatrics	Reception and emergency	Number of hospitals	المحافظات
Kafr El Sheikh	310	4352	18609	2643	2793	7762	997	-	-	3128	4572	4796	م 24	كفر الشيخ
	860	8489	35470	3574	5303	8747	3000	-	-	4206	7214	6630	أ	
Gharbia	2707	13155	17622	844	27477	33089	21091	30	20	5079	45322	16092	م 67	الغربية
	4758	21371	38639	1477	40313	34902	35378	60	20	23961	68921	21211	أ	
Menoufia	2006	5892	15087	1059	2603	3090	300	-	286	5044	4086	7087	م 51	المنوفية
	4680	16876	31473	2933	4633	4739	876	-	346	7372	8618	8101	أ	
Behera	2757	13871	26276	1850	18144	15400	351	160	570	8481	20160	18563	م 41	البحيرة
	7509	80032	103918	11107	40088	41604	1315	190	1739	39415	47977	29942	أ	
Ismailia	32	2361	1631	62	160	420	37	-	-	5	1038	925	م 35	الاسماعيلية
	60	4419	3293	86	205	520	105	-	-	13	1193	1835	أ	
Giza	3485	37978	61702	2734	31237	20597	1618	1191	2781	8832	37686	98015	م 124	الجيزة
	12033	78983	125659	3487	52701	24193	4927	3162	3056	13625	50575	113402	أ	
Beni Suef	24	339	4595	471	147	2315	-	-	-	275	257	2806	م 15	بنى سويف
	96	641	6858	860	427	2315	-	-	-	650	1031	6224	أ	
Fayoum	39	485	2025	-	2056	130	35	-	-	790	495	849	م 9	الفيوم
	120	1650	6020	-	3659	170	215	-	-	5030	1098	2164	أ	

Con. Table 35 : Number of Patients in inPatient Clinics and Total Days of Treatment in The Private Sector's Hospitals by Governorates During 2019

تابع جدول ٣٥ : عدد مرضي العيادات الداخلية وجملة ايام العلاج
بمستشفيات القطاع الخاص بالمحافظات عام ٢٠١٩

Department type	جراحة مخ وأعصاب	جراحة عظام	جراحة عامة	جراحة تجميل	باطنة عامة	انف واذن وحنجرة	جراحة قلب	الروماتيزم	مكافحة امراض الإسهال والجفاف	أطفال مبتسرين	أطفال	استقبال وطوارئ	عدد المستشفيات	نوع القسم
Governorates	brain and nerv surgeory	Orthopedic surgery	General Surgery	Plastic surgery	General Internal	Ear, nose and throat	Heart Surgrey	Rheumatude	Diarrheal and xerosis control	premature infants	pediatrics	Reception and emergency	Number of hospitals	المحافظات
Menia	37	1173	4672	2	1009	1263	121	-	4	1837	935	1641	18 م	المنيا
	112	2239	13885	2	1827	1363	510	-	12	4299	1550	2443	أ	
Assuit	112	5373	7744	871	2358	2356	175	-	215	5967	1291	1810	44 م	أسيوط
	1382	12306	18312	2987	6808	3170	361	-	564	16963	2762	6612	أ	
Sohag	1443	8957	11513	1956	2717	14150	950	-	25	5984	4190	5014	29 م	سوهاج
	5834	166925	26633	6246	7562	18301	2850	-	50	17721	6804	10050	أ	
Qena	182	805	768	489	9042	1485	150	-	-	561	3501	2621	13 م	قنا
	907	865	1880	489	26925	1485	150	-	-	1456	10393	3830	أ	
Aswan	-	35	952	-	1959	212	-	-	-	300	100	-	12 م	اسوان
	-	35	2642	-	5863	238	-	-	-	1800	215	-	أ	
Luxur	15	651	2762	96	40	49	-	-	-	-	300	196	5 م	الأقصر
	130	771	3762	116	90	49	-	-	-	-	600	620	أ	
Red Sea	1636	1888	2000	105	1435	1356	12	50	400	240	1485	7700	13 م	البحر الأحمر
	4388	4276	2886	168	3438	1476	105	60	800	420	3210	14038	أ	
El Wadi ElGidid	-	-	217	-	-	186	-	-	-	-	-	-	6 م	الوادي الجديد
	-	-	2232	-	-	486	-	-	-	-	-	-	أ	

Con. Table 35 : Number of Patients in inPatient Clinics and Total Days of Treatment in The Private Sector's Hospitals by Governorates During 2019

تابع جدول ٣٥ : عدد مرضى العيادات الداخلية وجملة ايام العلاج
بمستشفيات القطاع الخاص بالمحافظات عام ٢٠١٩

Department type	جراحة مخ وأعصاب	جراحة عظام	جراحة عامة	جراحة تجميل	باطنة عامة	انف واذن وحنجرة	جراحة قلب	الروماتيزم	مكافحة امراض الإسهال والجفاف	أطفال مبيتسرين	أطفال	استقبال وطوارئ	عدد المستشفيات	نوع القسم
Governorates	brain and nerv surgery	Orthopedic surgery	General Surgery	Plastic surgery	General Internal	Ear, nose and throat	Heart Surgrey	Rheumatude	Diarrheal and xerosis control	premature infants	pediatrics	Reception and emergency	Number of hospitals	المحافظات
Matrouh	-	10	70	-	85	155	-	-	-	-	60	-	3 م	مطروح
	-	20	140	-	170	210	-	-	-	-	68	-	أ	
North Sinai	-	6	20	-	22	22	-	-	-	-	155	-	8 م	شمال سيناء
	-	18	66	-	41	50	-	-	-	-	260	-	أ	
South Sinai	-	320	250	-	300	-	-	-	-	-	350	-	1 م	جنوب سيناء
	-	370	300	-	350	-	-	-	-	-	400	-	أ	

N - number of internal clinics patients

A - number of treatment days for internal clinics patients

م - عدد مرضى العيادات الداخلية

أ - عدد ايام العلاج لمرضى العيادات الداخلية

Con. Table 35 : Number of Patients in inPatient Clinics and Total Days of Treatment in The Private Sector's Hospitals by Governorates During 2019

تابع جدول ٣٥ : عدد مرضي العيادات الداخلية وجملة ايام العلاج
بمستشفيات القطاع الخاص بالمحافظات عام ٢٠١٩

Department type	فم واسنان	فشل وغسيل كلوي	عيون	عناية مركزة	علاج اورام	ضغط دم وسمنة	الدرن	امراض صدرية	صدر باطني	سكر	جلدية وتناسلية	الجلطة الدماعية	عدد المستشفيات	نوع القسم
Governorates	Oral and Dentistry	Kidney failure and dialises	ophthalmia	intensive care	Oncology Treatment	Hypertension and obesity	Tuberculosis	chest Diseases	Chest and abdomen	diabetes	Dermatoogy and vinal	cerebral stroke	Number of hospitals	المحافظات
Grand Total	-	66157	323799	135719	44427	26464	251	56824	34943	29182	97640	10503	1130 م	الإجمالي العام
	-	117961	391996	562748	116991	38537	2265	102351	55116	55040	153334	58655	أ	
Cairo	-	14210	158145	11483	8801	4321	81	6340	2928	2787	12333	798	256 م	القاهرة
	-	50826	182448	66361	43022	8675	1135	13764	6585	6023	27132	8994	أ	
Alexandria	-	9430	55474	79631	18733	3331	-	14088	3655	9967	39159	5187	96 م	الاسكندرية
	-	17988	65722	376509	30118	4680	-	17877	11717	16212	69670	36230	أ	
port_said	-	-	964	1511	81	-	-	-	28	77	41	64	11 م	بورسعيد
	-	-	964	6079	264	-	-	-	82	77	205	314	أ	
Suez	-	498	290	1155	398	170	-	150	-	186	-	2	17 م	السويس
	-	498	290	4872	633	500	-	365	-	705	-	7	أ	
Damietta	-	90	-	765	-	-	-	20	120	105	-	-	14 م	دمياط
	-	125	-	5400	-	-	-	60	190	210	-	-	أ	
Dakahlia	-	13298	12140	2682	960	-	-	1460	158	448	1250	1510	134 م	الدقهلية
	-	14398	16921	3303	1000	-	-	1636	294	675	1250	4530	أ	
Sharkia	-	555	19033	1520	985	120	-	436	198	2317	237	16	41 م	الشرقية
	-	765	19485	6550	1575	120	-	725	352	2879	329	22	أ	

Con. Table 35 : Number of Patients in inPatient Clinics and Total Days of Treatment in The Private Sector's Hospitals by Governorates During 2019

تابع جدول ٣٥ : عدد مرضي العيادات الداخلية وجملة ايام العلاج
بمستشفيات القطاع الخاص بالمحافظات عام ٢٠١٩

Department type	فم واسنان	فشل وغسيل كلوي	عيون	عناية مركزة	علاج اورام	ضغط دم وسمنة	الدرن	امراض صدرية	صدر باطني	سكر	جلدية وتناسلية	الجلطة الدماغية	عدد المستشفيات	نوع القسم
Governorates	Oral and Dentistry	Kidney failure and dialises	ophthalmia	intensive care	Oncology Treatment	Hypertension and obesity	Tuberculosis	chest Diseases	Chest and obdomeen	diabetes	Dermatooogy and vineral	cerebral stroke	Number of hospitals	المحافظات
Kalyoubia	-	260	5946	7376	2620	32	-	90	320	330	-	-	م 43	القليوبية
	-	260	10986	16265	2660	100	-	170	380	610	-	-	أ	
Kafr El Sheikh	-	-	410	1235	452	-	-	25	20	390	-	10	م 24	كفر الشيخ
	-	-	410	2815	1600	-	-	50	100	660	-	50	أ	
Gharbia	-	4478	20805	6897	2857	11502	-	26647	20290	2530	31921	230	م 67	الغربية
	-	5303	26297	17127	10652	12034	-	30604	21589	5215	34384	1025	أ	
Menoufia	-	-	1793	1306	174	-	150	232	50	331	45	-	م 51	المنوفية
	-	-	2293	4456	361	-	1070	1036	180	3008	355	-	أ	
Behera	-	105	844	2471	306	2791	-	1690	866	5167	3629	1814	م 41	البحيرة
	-	316	4456	12289	603	5999	-	5504	3078	10737	9860	5539	أ	
Ismailia	-	-	615	56	-	-	-	-	-	-	-	-	م 35	الاسماعيلية
	-	-	700	224	-	-	-	-	-	-	-	-	أ	
Giza	-	21899	30916	8050	5460	3572	20	5566	6113	3888	8663	797	م 124	الجيزة
	-	24803	31803	20009	14020	5182	60	29936	10239	5299	9509	1728	أ	
Beni Suef	-	-	194	245	211	-	-	-	12	-	-	-	م 15	بنى سويف
	-	-	194	795	422	-	-	-	120	-	-	-	أ	
Fayoum	-	-	103	100	-	-	-	-	-	-	250	-	م 9	الفيوم
	-	-	103	350	-	-	-	-	-	-	350	-	أ	

Con. Table 35 : Number of Patients in inPatient Clinics and Total Days of Treatment in The Private Sector's Hospitals by Governorates During 2019

تابع جدول ٣٥ : عدد مرضى العيادات الداخلية وجملة ايام العلاج
بمستشفيات القطاع الخاص بالمحافظات عام ٢٠١٩

Department type	فم واسنان	فشل و غسيل كلوي	عيون	عناية مركزة	علاج اورام	ضغط دم وسمنة	الدرن	امراض صدرية	صدر باطني	سكر	جلدية وتناسلية	الجنطة الدماغية	عدد المستشفيات	نوع القسم
Governorates	Oral and Dentistry	Kidney failure and dialises	ophthalmia	intensive care	Oncology Treatment	Hypertension and obesity	Tuberculosis	chest Diseases	Chest and obdome	diabetes	Dermatoogy and vinal	cerebral stroke	Number of hospitals	المحافظات
Matrouh	-	-	25	-	-	-	-	-	-	-	45	-	3 م	مطروح
	-	-	25	-	-	-	-	-	-	-	60	-	أ	
North Sinai	-	-	435	-	-	-	-	-	-	-	11	-	8 م	شمال سيناء
	-	-	1305	-	-	-	-	-	-	-	20	-	أ	
South Sinai	-	-	-	-	-	-	-	-	-	-	-	-	1 م	جنوب سيناء
	-	-	-	-	-	-	-	-	-	-	-	-	أ	

N - number of internal clinics patients

A - number of treatment days for internal clinics patients

م - عدد مرضى العيادات الداخلية

أ - عدد ايام العلاج لمرضى العيادات الداخلية

Con. Table 35 : Number of Patients in inPatient Clinics and Total Days of Treatment in The Private Sector's Hospitals by Governorates During 2019

تابع جدول ٣٥ : عدد مرضي العيادات الداخلية وجملة ايام العلاج
بمستشفيات القطاع الخاص بالمحافظات عام ٢٠١٩

Department type	الإجمالي العام	أخري	علاج طبيعى	الإكتئاب	الإدمان	نفسية وعصبية	الولادات	نسا وولادة	مناظير ضوئية	مسالك بولية	عدد المستشفيات	نوع القسم
Governorates	Grand Total	Other	Physical therapy	Depression	drug Addict	Psychiatric and neurology	Natural deliveries	Obstetrics & Gynecology	Fibrescopy	Urologist	Number of hospitals	المحافظات
Grand Total	4239036	42159	47952	1202	2916	81282	236946	523173	11549	114854	م 1130	الإجمالي العام
	11118558	61379	157532	5075	6780	1439399	340248	793423	21841	223339	أ	
Cairo	923989	11772	5600	778	2682	34898	25095	119528	1680	23779	م 256	القاهرة
	2583509	27737	8750	4358	4292	509944	29085	203578	7992	60145	أ	
Alexandria	1045316	1676	25956	3	-	4137	52454	73684	3677	20353	م 96	الاسكندرية
	3564084	2517	131546	5	-	6458	65907	95547	4317	30730	أ	
port_said	27013	7	-	-	-	-	1619	1782	417	836	م 11	بورسعيد
	43479	7	-	-	-	-	1931	1839	417	1368	أ	
Suez	65442	270	-	-	-	-	3476	13839	49	978	م 17	السويس
	91944	270	-	-	-	-	3684	15774	49	1162	أ	
Damietta	13384	-	-	-	-	920	110	4665	-	-	م 14	دمياط
	27223	-	-	-	-	2750	160	6100	-	-	أ	
Dakahlia	190538	527	-	-	96	4031	4314	26805	410	5779	م 134	الدقهلية
	277520	527	-	-	1440	10695	4585	36557	820	8057	أ	
Sharkia	176022	75	1145	-	100	1230	10995	17601	325	4289	م 41	الشرقية
	406815	125	1245	-	896	6642	57455	24920	325	7246	أ	
Kalyoubia	116499	120	10	-	-	15	9500	22302	180	590	م 43	القليوبية
	153384	240	10	-	-	30	9735	22452	180	990	أ	

Con. Table 35 : Number of Patients in inPatient Clinics and Total Days of Treatment in The Private Sector's Hospitals by Governorates During 2019

تابع جدول ٣٥ : عدد مرضي العيادات الداخلية وجملة ايام العلاج
بمستشفيات القطاع الخاص بالمحافظات عام ٢٠١٩

Department type	الإجمالي العام	أخري	علاج طبيعى	الإكتئاب	الإدمان	نفسية وعصبية	الولادات	نسا وولادة	مناظير ضوئية	مسالك بولية	عدد المستشفيات	نوع القسم	
Governorates	Grand Total	Other	Physical therapy	Depression	drug Addict	Psychiatric and neurology	Natural deliveries	Obstetrics & Gynecology	Fibrescopy	Urologist	Number of hospitals	المحافظات	
Kافر El Sheikh	75525	600	-	-	-	-	4015	16691	450	1265	م	24	كفر الشيخ
	121712	2400	-	-	-	-	5060	22443	450	2181	أ		
Gharbia	401203	80	10585	21	18	9343	13140	33860	1785	21686	م	67	الغربية
	582914	80	10585	92	72	10637	17590	59568	3428	25621	أ		
Menoufia	78663	-	15	-	-	-	12450	12106	251	3220	م	51	المنوفية
	147804	-	15	-	-	-	13002	16539	816	14026	أ		
Behera	190291	-	500	-	-	1126	14548	22934	1300	3617	م	41	البحيرة
	564150	-	900	-	-	2270	30388	52733	2000	12642	أ		
Ismailia	58266	-	-	-	-	-	40540	10384	-	-	م	35	الاسماعيلية
	75068	-	-	-	-	-	47917	14498	-	-	أ		
Giza	590373	26880	3159	400	20	24445	20091	97022	973	14583	م	124	الجيزة
	1745652	27264	3403	620	80	886937	21232	135845	995	30885	أ		
Beni Suef	19356	-	-	-	-	-	2130	5003	52	280	م	15	بنى سويف
	29867	-	-	-	-	-	2130	6647	52	405	أ		
Fayoum	9395	-	-	-	-	-	-	1643	-	395	م	9	الفيوم
	24605	-	-	-	-	-	-	2426	-	1250	أ		

Con. Table 35 : Number of Patients in inPatient Clinics and Total Days of Treatment in The Private Sector's Hospitals by Governorates During 2019

تابع جدول ٣٥ : عدد مرضي العيادات الداخلية وجملة ايام العلاج
بمستشفيات القطاع الخاص بالمحافظات عام ٢٠١٩

Department type	الإجمالي العام	أخري	علاج طبيعى	الإكتئاب	الإدمان	نفسية وعصبية	الولادات	نسا وولادة	مناظير ضوئية	مسالك بولية	عدد المستشفيات	نوع القسم	
Governorates	Grand Total	Other	Physical therapy	Depression	drug Addict	Psychiatric and neurology	Natural deliveries	Obstetrics & Gynecology	Fibrescopy	Urologist	Number of hospitals	المحافظات	
Menia	23225	-	-	-	-	-	1920	3619	-	576	م	18	المنيا
	41900	-	-	-	-	-	1920	3949	-	776	أ		
Assuit	61837	152	32	-	-	701	4034	10217	-	7258	م	44	أسيوط
	124651	212	128	-	-	1560	6605	15775	-	10494	أ		
Sohag	100884	-	-	-	-	-	9646	20532	-	4823	م	29	سوهاج
	364075	-	-	-	-	-	14781	38266	-	14247	أ		
Qena	24346	-	-	-	-	166	770	788	-	500	م	13	قنا
	58428	-	-	-	-	996	825	966	-	1000	أ		
Aswan	5815	-	-	-	-	270	680	755	-	-	م	12	اسوان
	14187	-	-	-	-	480	690	1415	-	-	أ		
Luxur	6643	-	-	-	-	-	1934	240	-	10	م	5	الأقصر
	8849	-	-	-	-	-	1974	260	-	70	أ		
Red Sea	24899	-	950	-	-	-	1768	1529	-	30	م	13	البحر الأحمر
	45030	-	950	-	-	-	1796	2019	-	30	أ		
El Wadi ElGidid	1475	-	-	-	-	-	20	1052	-	-	م	6	الوادى الجديد
	3870	-	-	-	-	-	20	1132	-	-	أ		

Con. Table 35 : Number of Patients in inPatient Clinics and Total Days of Treatment in The Private Sector's Hospitals by Governorates During 2019

تابع جدول ٣٥ : عدد مرضى العيادات الداخلية وجملة ايام العلاج
بمستشفيات القطاع الخاص بالمحافظات عام ٢٠١٩

Department type	الإجمالي العام	أخري	علاج طبيعى	الإكتئاب	الإدمان	نفسية وعصبية	الولادات	نسا وولادة	مناظير ضوئية	مسالك بولية	عدد المستشفيات	نوع القسم
Governorates	Grand Total	Other	Physical therapy	Depression	drug Addict	Psychiatric and neurology	Natural deliveries	Obstetrics & Gynecology	Fibrescopy	Urologist	Number of hospitals	المحافظات
Matrouh	5560	-	-	-	-	-	1450	3660	-	-	م	3 مطروح
	13043	-	-	-	-	-	1490	10860	-	-	أ	
North Sinai	1857	-	-	-	-	-	247	932	-	7	م	8 شمال سيناء
	3375	-	-	-	-	-	286	1315	-	14	أ	
South Sinai	1220	-	-	-	-	-	-	-	-	-	م	1 جنوب سيناء
	1420	-	-	-	-	-	-	-	-	-	أ	

N - number of internal clinics patients

A - number of treatment days for internal clinics patients

م - عدد مرضى العيادات الداخلية

أ - عدد ايام العلاج لمرضى العيادات الداخلية

Table 36 : Number of discharged from the internal clinics (alive and death) in private sector's hospital by medical departments in governorates during 2019

جدول رقم ٣٦ : عدد المغادرين للعيادات الداخلية (أحياء - موتى) بمستشفيات القطاع الخاص طبقاً للأقسام الطبية بالمحافظات عام ٢٠١٩

Department type	جراحة مخ واعصاب	جراحة عظام	جراحة عامة	جراحة تجميل	باطنة عامة	أنف وأذن وحنجرة	جراحة قلب	الروماتيزم	مكافحة أمراض الإسهال والجفاف	أطفال مبتسرين	أطفال	إستقبال وطوارئ	عدد المستشفيات	نوع القسم
Governorate	brain surgery and	Orthopedic surgery	General Surgery	Plastic surgery	General Internal Medicine	Ear, Nose and Throat	heart surgery	Rheumatude	Diarrheal and xerosis control	opremature infants	Pediatrics	Reception and emergency	Number of hospitals	المحافظات
Grand Total	74227	295595	466586	45311	296623	227546	91361	2869	6537	82839	290914	470686	1130	احياء
	263	151	881	18	502	34	403	292	10	673	325	1717	موتي	الإجمالي العام
Cairo	16636	53423	94167	15977	57564	31958	18419	544	444	7996	86304	92518	256	القاهرة
	37	82	269	6	143	25	155	292	-	101	75	289	موتي	
Alexandria	29885	87684	92661	9895	75192	56770	42022	758	870	9435	40924	178625	96	الاسكندرية
	53	3	161	-	24	-	187	-	-	98	37	265	موتي	
port_said	107	1034	4198	121	4849	578	398	1	-	7	569	7724	11	بورسعيد
	1	-	8	-	11	-	-	-	-	-	-	133	موتي	
Suez	-	7135	21580	241	4754	2299	-	-	67	6938	242	725	17	السويس
	-	3	2	-	-	-	-	-	-	25	2	-	موتي	
Damietta	2250	1778	671	-	383	244	3	-	-	260	85	915	14	دمياط
	-	-	-	-	3	-	-	-	-	12	-	-	موتي	
Dakahlia	3044	9995	27880	5297	22479	10194	1887	-	250	10145	18965	4534	134	الدقهلية
	-	-	-	-	-	-	-	-	-	40	121	-	موتي	
Sharkia	4075	25107	18197	524	24288	12732	51	-	440	1295	16675	11461	41	الشرقية
	29	2	37	-	9	-	5	-	-	1	-	430	موتي	
Kalyoubia	3445	11788	28717	74	3530	8734	2744	135	165	240	1167	6069	43	القليوبية
	-	-	10	-	-	-	1	-	-	10	-	50	موتي	
Kafr El Sheikh	310	4352	18609	2643	2793	7762	997	-	-	3128	4572	4796	24	كفر الشيخ
	20	59	50	9	36	6	2	-	-	15	26	34	موتي	

Con. Table 36 : Number of discharged from the internal clinics (alive and death) in private sector's hospital by medical departments in governorates during 2019

تابع جدول رقم ٣٦ : عدد المغادرين للعيادات الداخلية (أحياء - موتى) بمستشفيات القطاع الخاص طبقاً للأقسام الطبية بالمحافظات عام ٢٠١٩

Department type	جراحة مخ واعصاب	جراحة عظام	جراحة عامة	جراحة تجميل	باطنة عامة	أنف وأذن وحنجرة	جراحة قلب	الروماتيزم	مكافحة أمراض الإسهال والجفاف	أطفال مبتسرين	أطفال	إستقبال وطوارئ	عدد المستشفيات	نوع القسم
Governorate	brain surgery and	Orthopedic surgery	General Surgery	Plastic surgery	General Internal Medicine	Ear, Nose and Throat	heart surgery	Rheumatude	Diarrheal and xerosis control	opremature infants	Pediatrics	Reception and emergency	Number of hospitals	المحافظات
Gharbia	2707	13155	17622	844	27477	33089	21091	30	20	5079	45322	16092	67	الغربية
	1	-	200	-	152	-	18	-	-	15	9	-	67	موتى
Menoufia	2006	5892	15087	1059	2603	3090	300	-	286	5044	4086	7087	51	المنوفية
	14	1	6	1	1	-	2	-	-	13	-	250	51	موتى
Behera	2757	13871	26276	1850	18144	15400	351	160	570	8481	20160	18563	41	البحيرة
	76	-	28	-	33	-	12	-	-	106	16	121	41	موتى
Ismailia	32	2361	1631	62	160	420	37	-	-	5	1038	925	35	الاسماعيلية
	-	-	-	-	-	-	-	-	-	-	-	-	35	موتى
Giza	3485	37978	61702	2734	31237	20597	1618	1191	2781	8832	37686	98015	124	الجيزة
	10	1	83	1	51	-	11	-	-	66	-	9	124	موتى
Beni Suef	24	339	4595	471	147	2315	-	-	-	275	257	2806	15	بنى سويف
	-	-	-	-	-	-	-	-	-	-	-	33	15	موتى
Fayoum	39	485	2025	-	2056	130	35	-	-	790	495	849	9	الفيوم
	-	-	20	-	-	-	-	-	-	-	-	-	9	موتى
Menia	37	1173	4672	2	1009	1263	121	-	4	1837	935	1641	18	المنيا
	5	-	-	1	20	-	7	-	-	32	18	-	18	موتى
Assuit	112	5373	7744	871	2358	2356	175	-	215	5967	1291	1810	44	أسيوط
	-	-	-	-	-	-	-	-	10	20	-	30	44	موتى
Sohag	1443	8957	11513	1956	2717	14150	950	-	25	5984	4190	5014	29	سوهاج
	16	-	4	-	-	3	-	-	-	112	15	58	29	موتى

Con.Table 36 : Number of discharged from the internal clinics (alive and death) in private sector's hospital by medical departments in governorates during 2019

تابع جدول رقم ٣٦ : عدد المغادرين للعيادات الداخلية (أحياء - موتى) بمستشفيات القطاع الخاص طبقاً للأقسام الطبية بالمحافظات عام ٢٠١٩

Department type	فم وأسنان	فشل وغسيل كلوى	عيون	عناية مركزة	علاج أورام	ضغط دم وسمنة	الدرن	أمراض صدرية	صدر باطنى	سكر	جلدية وتناسلية	الجلطة الدماغية	عدد المستشفيات	نوع القسم
Governorate	Mouth and teeth	Failure and kidney	eyes	intensive care	Treatment of tumors	Blood pressure and obesity	Tuberculosis	chest illness	Released mystical	diabetes	Dermatoogy and vinal	Brain Stroke	Number of hospitals	المحافظات
Grand Total	-	66157	323799	135719	44427	26464	251	56824	34943	29182	97640	10503	1130	الإجمالي العام
	-	3921	219	3735	354	17	-	120	76	61	15	98		موتى
Cairo	-	14210	158145	11483	8801	4321	81	6340	2928	2787	12333	798	256	القاهرة
	-	29	100	533	177	5	-	88	31	2	15	32		موتى
Alexandria	-	9430	55474	79631	18733	3331	-	14088	3655	9967	39159	5187	96	الاسكندرية
	-	2	113	1757	86	2	-	2	3	3	-	10		موتى
port_said	-	-	964	1511	81	-	-	-	28	77	41	64	11	بورسعيد
	-	-	-	134	-	-	-	-	-	-	-	11		موتى
Suez	-	498	290	1155	398	170	-	150	-	186	-	2	17	السويس
	-	-	-	32	-	-	-	-	-	-	-	1		موتى
Damietta	-	90	-	765	-	-	-	20	120	105	-	-	14	دمياط
	-	-	-	52	-	-	-	-	7	-	-	-		موتى
Dakahlia	-	13298	12140	2682	960	-	-	1460	158	448	1250	1510	134	الدقهلية
	-	3800	-	90	-	-	-	-	-	-	-	-		موتى
Sharkia	-	555	19033	1520	985	120	-	436	198	2317	237	16	41	الشرقية
	-	-	-	90	5	-	-	-	-	-	-	-		موتى
Kalyoubia	-	260	5946	7376	2620	32	-	90	320	330	-	-	43	القليوبية
	-	-	-	20	-	-	-	-	-	-	-	-		موتى
Kafr El Sheikh	-	-	410	1235	452	-	-	25	20	390	-	10	24	كفر الشيخ
	-	-	6	182	36	-	-	5	5	45	-	10		موتى

Con.Table 36 : Number of discharged from the internal clinics (alive and death) in private sector's hospital by medical departments in governorates during 2019

تابع جدول رقم ٣٦ : عدد المغادرين للعيادات الداخلية (أحياء - موتى) بمستشفيات القطاع الخاص طبقاً للأقسام الطبية بالمحافظات عام ٢٠١٩

Department type	فم وأسنان	فشل وغسيل كلوى	عيون	عناية مركزية	علاج أورام	ضغط دم وسمنة	الدرن	أمراض صدرية	صدر باطنى	سكر	جلدية وتناسلية	الجلطة الدماغية	عدد المستشفيات	نوع القسم
Governorate	Mouth and teeth	Failure and kidney	eyes	intensive care	Treatment of tumors	Blood pressure and obesity	Tuberculosis	chest illness	Released mystical	diabetes	Dermatology and vineral	Brain Stroke	Number of hospitals	المحافظات
Gharbia	-	4478	20805	6897	2857	11502	-	26647	20290	2530	31921	230	67	الغربية
	-	63	-	319	2	-	-	-	3	-	-	4		موتى
Menoufia	-	-	1793	1306	174	-	150	232	50	331	45	-	51	المنوفية
	-	-	-	113	4	-	-	7	-	-	-	-		موتى
Behera	-	105	844	2471	306	2791	-	1690	866	5167	3629	1814	41	البحيرة
	-	2	-	97	-	10	-	2	3	10	-	4		موتى
Ismailia	-	-	615	56	-	-	-	-	-	-	-	-	35	الاسماعيلية
	-	-	-	-	-	-	-	-	-	-	-	-		موتى
Giza	-	21899	30916	8050	5460	3572	20	5566	6113	3888	8663	797	124	الجيزة
	-	25	-	185	17	-	-	16	24	-	-	16		موتى
Beni Suef	-	-	194	245	211	-	-	-	12	-	-	-	15	بنى سويف
	-	-	-	11	-	-	-	-	-	-	-	-		موتى
Fayoum	-	-	103	100	-	-	-	-	-	-	250	-	9	الفيوم
	-	-	-	-	-	-	-	-	-	-	-	-		موتى
Menia	-	743	2663	893	50	-	-	10	25	2	-	30	18	المنيا
	-	-	-	33	-	-	-	-	-	-	-	8		موتى
Assuit	-	-	6048	4978	23	7	-	48	-	3	26	38	44	أسيوط
	-	-	-	35	-	-	-	-	-	-	-	-		موتى
Sohag	-	505	4823	1585	2059	-	-	12	-	-	-	-	29	سوهاج
	-	-	-	23	27	-	-	-	-	-	-	-		موتى
Qena	-	-	896	493	-	618	-	-	-	504	-	7	13	قنا
	-	-	-	16	-	-	-	-	-	-	-	2		موتى

Con.Table 36 : Number of discharged from the internal clinics (alive and death) in private sector's hospital by medical departments in governorates during 2019

تابع جدول رقم ٣٦ : عدد المغادرين للعيادات الداخلية (أحياء - موتى) بمستشفيات القطاع الخاص طبقاً للأقسام الطبية بالمحافظات عام ٢٠١٩

Department type	الإجمالي العام	أخرى	علاج طبيعى	الإكتئاب	الإدمان	نفسية وعصبية	الولادات الطبيعية	نساء وولادة	مناظير ضوئية	مسالك بولية	عدد المستشفيات	نوع القسم
Governorate	Grand Total	Other	Physical therapy	Depression	Addiction	Psychological and nervous	Natural deliveries	Women and childbirth	Optical binoculars	Urologist	Number of hospitals	المحافظات
Grand Total	4239036	42159	47952	1202	2916	81282	236946	523173	11549	114854	احياء 1130 موتي 117	الإجمالي العام
Cairo	923989	11772	5600	778	2682	34898	25095	119528	1680	23779	احياء 256 موتي 35	القاهرة
Alexandria	1045316	1676	25956	3	-	4137	52454	73684	3677	20353	احياء 96 موتي 2829	الاسكندرية
port_said	27013	7	-	-	-	-	1619	1782	417	836	احياء 11 موتي 299	بورسعيد
Suez	65442	270	-	-	-	-	3476	13839	49	978	احياء 17 موتي 89	السويس
Damietta	13384	-	-	-	-	920	110	4665	-	-	احياء 14 موتي 74	دمياط
Dakahlia	190538	527	-	-	96	4031	4314	26805	410	5779	احياء 134 موتي 4051	الدقهلية
Sharkia	176022	75	1145	-	100	1230	10995	17601	325	4289	احياء 41 موتي 608	الشرقية
Kalyoubia	116499	120	10	-	-	15	9500	22302	180	590	احياء 43 موتي 91	القليوبية
Kafr El Sheikh	75525	600	-	-	-	-	4015	16691	450	1265	احياء 24 موتي 575	كفر الشيخ

Con.Table 36 : Number of discharged from the internal clinics (alive and death) in private sector's hospital by medical departments in governorates during 2019

تابع جدول رقم ٣٦ : عدد المغادرين للعيادات الداخلية (أحياء - موتى) بمستشفيات القطاع الخاص طبقاً للأقسام الطبية بالمحافظات عام ٢٠١٩

Department type	الإجمالي العام	أخرى	علاج طبيعى	الإكتئاب	الإدمان	نفسية وعصبية	الولادات الطبيعية	نساء وولادة	مناظير ضوئية	مسالك بولية	عدد المستشفيات	نوع القسم
Governorate	Grand Total	Other	Physical therapy	Depression	Addiction	Psychological and nervous	Natural deliveries	Women and childbirth	Optical binoculars	Urologist	Number of hospitals	المحافظات
Gharbia	401203	80	10585	21	18	9343	13140	33860	1785	21686	67	الغربية
	886	-	-	-	-	-	-	100	-	-		موتى
Menoufia	78663	-	15	-	-	-	12450	12106	251	3220	51	المنوفية
	426	-	-	-	-	-	-	-	11	3		موتى
Behera	190291	-	500	-	-	1126	14548	22934	1300	3617	41	البحيرة
	535	-	-	-	-	-	10	5	-	-		موتى
Ismailia	58266	-	-	-	-	-	40540	10384	-	-	35	الاسماعيلية
	-	-	-	-	-	-	-	-	-	-		موتى
Giza	590373	26880	3159	400	20	24445	20091	97022	973	14583	124	الجيزة
	656	4	-	-	-	-	-	75	-	62		موتى
Beni Suef	19356	-	-	-	-	-	2130	5003	52	280	15	بنى سويف
	44	-	-	-	-	-	-	-	-	-		موتى
Fayoum	9395	-	-	-	-	-	-	1643	-	395	9	الفيوم
	20	-	-	-	-	-	-	-	-	-		موتى
Menia	23225	-	-	-	-	-	1920	3619	-	576	18	المنيا
	124	-	-	-	-	-	-	-	-	-		موتى
Assuit	61837	152	32	-	-	701	4034	10217	-	7258	44	أسيوط
	115	-	-	-	-	-	20	-	-	-		موتى
Sohag	100884	-	-	-	-	-	9646	20532	-	4823	29	سوهاج
	261	-	-	-	-	-	-	-	-	3		موتى

Table 37 :Number of patients in the outpatients in private sector hospitals by various medical departments in governorates during 2019

جدول ٣٧ : عدد مرضي العيادات الخارجية بمستشفيات القطاع الخاص طبقاً للأقسام الطبية المختلفة بالمحافظات عام ٢٠١٩

Department type	جراحة مخ واعصاب brain surgery and neurosurgery	جراحة عظام Orthopedic surgery	جراحة عامة General urgery	جراحة تجميل Plastic surgery	باطنة عامة General Internal Medicine	أنف وأذن وحنجرة Ear, Nose and Throat	جراحة قلب heart surgery	الروماتيزم Rheumatude	مكافحة أمراض الإسهال والجفاف Diarrheal and xerosis control	أطفال مبتسرين opremature infants	أطفال Pediatrics	إستقبال وطوارئ Reception and emergency	عدد المستشفيات Number of hospitals	نوع القسم المحافظات
Grand Total	350655	1439009	1356775	120393	2431208	1453866	212751	103040	55198	137217	1527508	3430828	1130	الإجمالي العام
Cairo	175201	675482	491921	51876	895456	545220	115648	54682	35245	34306	524784	799605	256	القاهرة
Alexandria	61479	218441	231396	24976	416558	253914	35464	11920	5713	11754	248053	617030	96	الاسكندرية
port_said	2634	6645	4541	328	9698	3063	505	108	-	-	893	120424	11	بورسعيد
Suez	683	23842	31045	280	33789	23272	-	850	100	3010	21060	56589	17	السويس
Damietta	3620	2500	874	-	2870	2102	13	-	-	-	755	3530	14	دمياط
Dakahlia	13699	66161	93087	10817	136169	98510	9667	1733	1256	24216	89918	126278	134	الدقهلية
Sharkia	15211	73406	27802	670	76563	35822	4381	5712	1210	4683	40675	75845	41	الشرقية
Kalyoubia	6619	24699	33329	200	94587	54903	7121	2015	1330	4012	83419	277422	43	القليوبية
Kafr El Sheikh	110	2456	10923	1262	26984	3815	185	-	200	1575	23217	21701	24	كفر الشيخ
Gharbia	4660	19017	19965	255	62321	54920	18760	297	484	2389	64767	276922	67	الغربية
Menoufia	13536	50690	40154	1824	48657	43675	3071	3	864	5595	42138	66164	51	المنوفية
Behera	6087	31892	55313	3878	81380	35403	486	1785	2930	14902	99899	351580	41	البحيرة
Ismailia	200	6658	5113	550	6603	16213	415	-	-	-	4182	7308	35	الاسماعيلية
Giza	33109	159287	177390	10937	299220	178951	13587	20439	2946	15534	169893	428547	124	الجيزة

Con. Table 37 :Number of patients in the outpatients in private sector hospitals by various medical departments in governorates during 2019

تابع جدول ٣٧ : عدد مرضى العيادات الخارجية بمستشفيات القطاع الخاص طبقاً للأقسام الطبية المختلفة بالمحافظات عام ٢٠١٩

Department type	جراحة مخ واعصاب brain surgery and neurosurgery	جراحة عظام Orthopedic surgery	جراحة عامة General surgery	جراحة تجميل Plastic surgery	باطنة عامة General Internal Medicine	أنف وأذن وحنجرة Ear, Nose and Throat	جراحة قلب heart surgery	الروماتيزم Rheumatude	مكافحة أمراض الإسهال والجفاف Diarrheal and xerosis control	أطفال مبتسرين opremature infants	أطفال Pediatrics	إستقبال وطوارئ Reception and emergency	عدد المستشفيات Number of hospitals	نوع القسم المحافظات
Beni Suef	-	2712	22269	665	17004	11117	-	-	-	1375	5545	5252	15	بنى سويف
Fayoum	105	5570	4043	-	7685	2187	120	-	-	2400	3850	5150	9	الفيوم
Menia	562	6740	7839	182	13261	7188	65	45	760	2235	13332	14266	18	المنيا
Assuit	512	11190	22698	6226	21899	10388	155	1001	610	546	15803	12449	44	أسيوط
Sohag	3103	18694	28193	3962	69058	46417	1565	1850	850	3522	44438	113289	29	سوهاج
Qena	1392	9000	3418	280	33893	3357	-	500	-	3127	9096	11564	13	قنا
Aswan	-	1815	10492	-	11264	1717	-	-	-	300	5280	340	12	اسوان
Luxur	15	20	850	5	1570	430	-	-	-	-	821	380	5	الأقصر
Red Sea	8118	19798	30443	1220	60895	19773	1543	100	700	1736	11564	30911	13	البحر الأحمر
El Wadi ElGidid	-	-	2775	-	240	900	-	-	-	-	600	-	6	الوادي الجديد
Matrouh	-	85	120	-	1616	230	-	-	-	-	382	370	3	مطروح
North Sinai	-	9	32	-	468	379	-	-	-	-	1144	1962	8	شمال سيناء
South Sinai	-	2200	750	-	1500	-	-	-	-	-	2000	5950	1	جنوب سيناء

Con. Table 37 :Number of patients in the outpatients in private sector hospitals by various medical departments in governorates during 2019

تابع جدول ٣٧ : عدد مرضى العيادات الخارجية بمستشفيات القطاع الخاص طبقاً للأقسام الطبية المختلفة بالمحافظات عام ٢٠١٩

Department type	فم وأسنان Mouth and teeth	فشل وغسيل كلوى Failure and kidney wash	عيون eyes	عناية مركزة intensive care	علاج أورام Treatment of tumors	ضغط دم وسمنة Blood pressure and obesity	الدرن Tuberculosis	أمراض صدرية chest illness	صدر باطنى Released mystical	سكر diabetes	جلدية وتناسلية Dermatoogy and vinal	الجلطة الدماغية Brain Stroke	عدد المستشفيات Number of hospitals	نوع القسم المحافظات
Grand Total	1261278	218258	1546590	-	83630	125084	3776	295681	362740	279373	1102133	23024	1130	الإجمالي العام
Cairo	474281	79975	592369	-	43123	47401	3306	100100	152750	92174	504582	5209	256	القاهرة
Alexandria	194199	50696	165490	-	8423	27285	150	50927	27304	60971	167554	6719	96	الاسكندرية
port_said	6472	349	3447	-	1975	956	-	1180	1701	2165	3732	58	11	بورسعيد
Suez	31470	255	26202	-	-	1504	-	2392	3150	7250	33094	-	17	السويس
Damietta	145	112	200	-	-	-	-	459	252	363	57	-	14	دمياط
Dakahlia	56217	43127	107163	-	2147	512	-	4062	6735	2662	43181	1510	134	الدقهلية
Sharkia	38813	9933	40837	-	8214	3075	-	15227	13408	5457	20096	78	41	الشرقية
Kalyoubia	62694	200	47641	-	7650	1950	-	4600	6540	12612	36244	-	43	القليوبية
Kafr El Sheikh	7485	-	3310	-	1730	530	-	5321	200	1690	9874	-	24	كفر الشيخ
Gharbia	19955	4105	23035	-	267	13695	-	26861	22458	7446	43798	720	67	الغربية
Menoufia	35588	1756	47805	-	604	499	-	6049	22244	4059	49615	96	51	المنوفية
Behera	23568	998	3469	-	565	7343	-	6174	4274	21001	11864	2808	41	البحيرة
Ismailia	1516	-	4175	-	40	-	-	667	5	73	1429	-	35	الاسماعيلية
Giza	178908	16517	349912	-	6568	10962	320	46074	71144	39198	100503	5300	124	الجيزة

Con. Table 37 :Number of patients in the outpatients in private sector hospitals by various medical departments in governorates during 2019

تابع جدول ٣٧ : عدد مرضى العيادات الخارجية بمستشفيات القطاع الخاص طبقاً للأقسام الطبية المختلفة بالمحافظات عام ٢٠١٩

Department type	فم وأسنان	فشل وغسيل كلوى	عيون	عناية مركزة	علاج أورام	ضغط دم وسمنة	الدرن	أمراض صدرية	صدر باطنى	سكر	جلدية وتناسلية	الجلطة الدماغية	عدد المستشفيات	نوع القسم
Governorate	Mouth and teeth	Failure and kidney wash	eyes	intensive care	Treatment of tumors	Blood pressure and obesity	Tuberculosis	chest illness	Released mystical	diabetes	Dermatoogy and vineral	Brain Stroke	Number of hospitals	المحافظات
Beni Suef	15312	-	17587	-	137	1200	-	2750	7862	4850	14692	-	15	بنى سويف
Fayoum	1262	-	485	-	-	-	-	2639	1500	2635	2037	-	9	الفيوم
Menia	6798	23	32598	-	374	197	-	2925	3843	216	5472	4	18	المنيا
Assuit	17441	632	32052	-	100	3890	-	2178	3643	2696	4408	42	44	أسيوط
Sohag	28266	5305	25500	-	925	2900	-	11250	11665	10060	26699	10	29	سوهاج
Qena	13873	650	9020	-	212	935	-	1630	718	1310	8237	20	13	قنا
Aswan	7535	35	1615	-	476	-	-	-	-	-	700	-	12	اسوان
Luxur	211	-	727	-	-	-	-	301	-	40	286	-	5	الأقصر
Red Sea	38152	3590	9568	-	100	250	-	1750	1344	325	13486	450	13	البحر الأحمر
El Wadi ElGidid	120	-	500	-	-	-	-	-	-	-	300	-	6	الوادي الجديد
Matrouh	735	-	400	-	-	-	-	165	-	120	128	-	3	مطروح
North Sinai	262	-	1483	-	-	-	-	-	-	-	65	-	8	شمال سيناء
South Sinai	-	-	-	-	-	-	-	-	-	-	-	-	1	جنوب سيناء

Con. Table 37 :Number of patients in the outpatients in private sector hospitals by various medical departments in governorates during 2019

تابع جدول ٣٧ : عدد مرضى العيادات الخارجية بمستشفيات القطاع الخاص طبقاً للأقسام الطبية المختلفة بالمحافظات عام ٢٠١٩

Department type	الإجمالي	أخرى	علاج طبيعى	الإكتئاب	الإدمان	نفسية وعصبية	الولادات الطبيعية	نساء وولادة	مناظير ضوئية	مسالك بولية	عدد المستشفيات	نوع القسم
Governorate	Total	Other	Physical therapy	Depression	Addiction	Psychological and nervous	Natural deliveries	Women and childbirth	Optical binoculars	Urologist	Number of hospitals	المحافظات
Grand Total	21729177	378079	498171	9135	4137	496243	-	1654218	104664	664515	1130	الإجمالي العام
Cairo	8082347	217749	228283	7944	3297	341233	-	507670	71712	209763	256	القاهرة
Alexandria	3388937	11404	115026	1069	10	58718	-	169123	19439	117732	96	الاسكندرية
port_said	179934	-	2593	-	-	811	-	2723	444	2489	11	بورسعيد
Suez	349299	5398	5000	-	-	7808	-	24238	670	6348	17	السويس
Damietta	39765	-	-	-	-	1780	-	20133	-	-	14	دمياط
Dakahlia	1117341	5025	14394	-	135	7968	-	123759	1110	26123	134	الدقهلية
Sharkia	632936	14260	17573	-	-	4500	-	49066	895	29524	41	الشرقية
Kalyoubia	858728	9540	2082	-	-	187	-	49471	400	27261	43	القليوبية
Kafr El Sheikh	139127	2600	2840	-	-	-	-	10699	-	420	24	كفر الشيخ
Gharbia	791745	230	13623	122	45	12487	-	52516	1100	24525	67	الغربية
Menoufia	567089	6072	13237	-	-	1043	-	45165	2862	14024	51	المنوفية
Behera	843034	-	2160	-	-	2933	-	58345	455	11542	41	البحيرة
Ismailia	107316	-	3857	-	-	1	-	48032	-	279	35	الاسماعيلية
Giza	2985357	70939	55399	-	650	47581	-	325102	4426	146014	124	الجيزة

Con. Table 37 :Number of patients in the outpatients in private sector hospitals by various medical departments in governorates during 2019

تابع جدول ٣٧ : عدد مرضى العيادات الخارجية بمستشفيات القطاع الخاص طبقاً للأقسام الطبية المختلفة بالمحافظات عام ٢٠١٩

Department type	الإجمالي	أخرى	علاج طبيعى	الإكتئاب	الإدمان	نفسية وعصبية	الولادات الطبيعية	نساء وولادة	مناظير ضوئية	مسالك بولية	عدد المستشفيات	نوع القسم
Governorate	Total	Other	Physical therapy	Depression	Addiction	Psychological and nervous	Natural deliveries	Women and childbirth	Optical binoculars	Urologist	Number of hospitals	المحافظات
Beni Suef	167303	-	1482	-	-	118	-	21872	-	13502	15	بنى سويف
Fayoum	53038	-	108	-	-	65	-	10025	-	1172	9	الفيوم
Menia	132181	2002	-	-	-	-	-	7387	420	3447	18	المنيا
Assuit	221501	398	4836	-	-	4720	-	30149	-	10839	44	أسيوط
Sohag	551285	5145	8450	-	-	3074	-	63897	-	13198	29	سوهاج
Qena	148525	27167	3437	-	-	200	-	3550	730	1209	13	قنا
Aswan	45059	-	-	-	-	720	-	2770	-	-	12	اسوان
Luxur	7717	-	-	-	-	-	-	2051	-	10	5	الأقصر
Red Sea	271790	-	3761	-	-	296	-	7123	1	4793	13	البحر الأحمر
El Wadi ElGidi	17435	-	-	-	-	-	-	12000	-	-	6	الوادى الجديد
Matrouh	7938	150	30	-	-	-	-	3145	-	262	3	مطروح
North Sinai	10050	-	-	-	-	-	-	4207	-	39	8	شمال سيناء
South Sinai	12400	-	-	-	-	-	-	-	-	-	1	جنوب سيناء

**Table 38 : Number of Inpatient Clinics by Type of Skill
in Private Sector's Hospitals during 2019**

جدول ٣٨ : عدد عمليات العيادات الداخلية حسب نوع المهارة
بمستشفيات القطاع الخاص بالمحافظات عام ٢٠١٩

Description Governorate	Type of skill in surgical operations نوع المهارة فى العمليات الجراحية							البيان المحافظات
	external خارجية			Internal داخلية				
	الجملة Total	صغرى Small	بسيطة Simple	الجملة Total	كبيرة Great	ذات مهارة Skilled	متوسطة Medium	
Grand Total	510213	241013	269200	1275528	358232	259440	657856	الإجمالى العام
Cairo	102906	60290	42616	285993	76933	74047	135013	القاهرة
Alexandria	66467	32983	33484	131689	53285	29643	48761	الاسكندرية
port_said	2636	1001	1635	5726	1989	1141	2596	بورسعيد
Suez	8013	3804	4209	33048	18808	3564	10676	السويس
Damietta	8017	470	7547	10355	897	3841	5617	دمياط
Dakahlia	14565	3861	10704	113141	12806	23036	77299	الدقهلية
Sharkia	15810	6485	9325	63064	32373	6996	23695	الشرقية
Kalyoubia	8104	4964	3140	59580	7032	10075	42473	القليوبية
Kafr El Sheikh	12940	4882	8058	37249	4946	4949	27354	كفر الشيخ
Gharbia	27871	12112	15759	90030	19904	12150	57976	الغربية
Menoufia	13400	3639	9761	39579	8933	10670	19976	المنوفية
Behera	22889	8693	14196	36111	7473	7299	21339	البحيرة
Ismailia	29875	10214	19661	22382	3032	4338	15012	الاسماعيلية
Giza	94517	49737	44780	190209	69930	37986	82293	الجيزة
Beni Suef	12984	7270	5714	16745	4473	2379	9893	بنى سويف

Con. Table 38 : Number of Inpatient Clinics by Type of Skill in Private Sector's Hospitals during 2019

تابع جدول ٣٨ : عدد عمليات العيادات الداخلية حسب نوع المهارة بمستشفيات القطاع الخاص بالمحافظات عام ٢٠١٩

Description Governorate	Type of skill in surgical operations نوع المهارة فى العمليات الجراحية							البيان المحافظات
	external خارجية			Internal داخلية				
	الجملة Total	صغرى Small	بسيطة Simple	الجملة Total	كبرى Great	ذات مهارة Skilled	متوسطة Medium	
Fayoum	4614	3294	1320	6606	2216	765	3625	الفيوم
Menia	2488	1179	1309	10871	7883	632	2356	المنيا
Assuit	6668	3173	3495	40329	9944	3045	27340	أسيوط
Sohag	37015	16373	20642	59018	8407	18553	32058	سوهاج
Qena	1439	657	782	5685	1868	977	2840	قنا
Aswan	248	100	148	1638	601	120	917	اسوان
Luxur	7148	2690	4458	4346	1010	255	3081	الأقصر
Red Sea	2579	1133	1446	7585	2471	2786	2328	البحر الأحمر
El Wadi ElGidid	1670	548	1122	1177	135	-	1042	الوادى الجديد
Matrouh	2925	75	2850	1475	515	130	830	مطروح
North Sinai	2229	1245	984	1520	109	25	1386	شمال سيناء
South Sinai	196	141	55	377	259	38	80	جنوب سيناء

الباب الثالث
المنشآت العلاجية التي ليس بها عيادة داخلية
التابعة للقطاع الخاص
بالمحافظات

Chapter Three
Treatment Establishments
Which has no internet Clinic
affiliated to private sector in
Governorates

table No. 39-Number of permanent and temporary workers in treatment facilities that do not have an internal clinic for the private sector according to type and occupation In the governorates in 2019

جدول رقم 39 - عدد العاملين الدائمين والمؤقتين بالمنشآت العلاجية التي ليس بها عيادة داخلية للقطاع الخاص طبقاً للنوع والمهنة بالمحافظات عام 2019

Occupation	Type	مولدات ومساعدات مولدات Generators and generators		هيئة تمريض (2) Nursing		فنيون ومساعدون فنيون Technicians and Assistants		مشرفون اجتماعيون Moderators		صيادلة Pharmacists		(1) الأطباء the doctors		مديرون mangers		أصحاب المنشأة العاملين بها Owners of the facility		النوع	عدد المنشآت Number of treatment facilities	المهنة المحافظات		
		مؤقت	دائم	مؤقت	دائم	مؤقت	دائم	مؤقت	دائم	مؤقت	دائم	مؤقت	دائم	مؤقت	دائم	مؤقت	دائم				بأجر With pay	بدون أجر Without pay
		Temporar		Temporary	permanent	Temporary	permanent	Temporar	permanent	Temporar		Temporar		Temporary		Temporary					دائم	دائم permanent
total	m	-	17	67	264	31	200	9	42	6	16	1101	1756	98	362	26	181	ذ	436	الإجمالي		
	f	14	67	233	993	8	123	14	23	13	18	528	636	18	63	10	35	ا				
	t	14	84	300	1257	39	323	23	65	19	34	1629	2392	116	425	36	216	ج				
Cairo	m	-	13	42	165	17	129	7	23	6	8	605	829	2	141	13	67	ذ	182	القاهرة		
	f	1	16	92	505	2	73	5	6	8	13	316	301	1	30	2	21	ا				
	t	1	29	134	670	19	202	12	29	14	21	921	1130	3	171	15	88	ج				
Alexandria	m	-	-	4	8	2	17	-	6	-	-	95	220	7	32	3	10	ذ	56	الاسكندرية		
	f	6	14	32	137	4	21	-	12	-	-	48	82	2	15	1	2	ا				
	t	6	14	36	145	6	38	-	18	-	-	143	302	9	47	4	12	ج				
port_said	m	-	-	-	1	-	-	-	-	-	-	-	5	-	2	-	-	ذ	1	بورسعيد		
	f	-	-	-	2	-	-	-	-	-	-	-	5	-	-	-	-	ا				
	t	-	-	-	3	-	-	-	-	-	-	-	10	-	2	-	-	ج				
Suez	m	-	-	-	3	-	-	-	-	-	-	-	25	-	5	-	-	ذ	6	السويس		
	f	-	-	-	4	-	-	-	-	-	-	-	6	-	1	-	-	ا				
	t	-	-	-	7	-	-	-	-	-	-	-	31	-	6	-	-	ج				
Damietta	m	-	-	-	-	-	-	-	-	-	-	1	-	-	-	-	1	ذ	1	دمياط		
	f	-	-	-	1	-	-	-	-	-	-	-	-	-	-	-	-	ا				
	t	-	-	-	1	-	-	-	-	-	-	1	-	-	-	-	1	ج				
Dakahlia	m	-	-	-	2	-	3	-	-	-	-	20	13	1	8	-	3	ذ	5	الدقهلية		
	f	-	-	2	15	-	2	-	-	-	-	14	4	-	2	-	-	ا				
	t	-	-	2	17	-	5	-	-	-	-	34	17	1	10	-	3	ج				
Sharkia	m	-	1	1	12	-	8	-	4	-	-	29	27	2	11	-	3	ذ	16	الشرقية		
	f	-	3	2	22	-	6	-	-	1	1	11	8	-	-	-	1	ا				
	t	-	4	3	34	-	14	-	4	1	1	40	35	2	11	-	4	ج				

Occupation governates	Type	مولدات ومساعدات مولدات Generators and generators		هيئة تمريض (2) Nursing		فنيون ومساعدون فنيون Technicians and Assistants		مشرفون اجتماعيون Moderators		صياغة Pharmacists		(1) الأطباء the doctors		مديرون mangers		أصحاب المنشأة العاملين بها Owners of the facility		النوع	عدد المنشآت Number of treatment facilities	المهنة المحافظات		
		موقت	دائم	موقت	دائم	موقت	دائم	موقت	دائم	موقت	دائم	موقت	دائم	موقت	دائم	موقت	دائم				بأجر With pay	بدون أجر Without pay
		Temporar		Temporary	permanent	Temporary	permanent	Temporar	permanent	Temporar	permanent	Temporar	permanent	Temporar	permanent	Temporar	permanent				دائم	دائم permanent
Kalyoubia	m	-	-	-	12	-	7	-	1	-	-	13	104	1	9	-	7	ذ	14	القلوبية		
	f	-	1	7	47	-	2	-	-	-	-	2	41	-	2	-	-	ا				
	t	-	1	7	59	-	9	-	1	-	-	15	145	1	11	-	7	ج				
Kafr El Sheikh	m	-	-	-	7	-	4	-	1	-	2	7	33	-	5	-	2	ذ	3	كفر الشيخ		
	f	-	-	-	17	-	-	-	-	-	-	-	5	-	-	-	-	ا				
	t	-	-	-	24	-	4	-	1	-	2	7	38	-	5	-	2	ج				
Gharbia	m	-	-	-	5	-	1	-	1	-	-	10	60	7	11	-	9	ذ	10	الغربية		
	f	-	-	-	22	-	1	-	-	-	4	4	20	2	2	-	-	ا				
	t	-	-	-	27	-	2	-	1	-	4	14	80	9	13	-	9	ج				
Menoufia	m	-	-	1	4	-	2	-	-	-	-	26	41	2	6	-	5	ذ	10	المنوفية		
	f	-	3	4	3	-	3	-	-	-	-	8	11	-	-	-	1	ا				
	t	-	3	5	7	-	5	-	-	-	-	34	52	2	6	-	6	ج				
Behera	m	-	-	1	2	-	1	-	-	-	-	25	21	-	9	-	14	ذ	10	البحيرة		
	f	-	-	3	32	-	-	-	-	-	-	15	10	-	2	-	-	ا				
	t	-	-	4	34	-	1	-	-	-	-	40	31	-	11	-	14	ج				
Ismailia	m	-	-	-	3	-	-	-	1	-	-	8	7	-	2	1	4	ذ	5	الاسماعيلية		
	f	3	-	5	8	-	1	2	1	-	-	3	2	-	-	-	1	ا				
	t	3	-	5	11	-	1	2	2	-	-	11	9	-	2	1	5	ج				
Giza	m	-	3	12	18	8	22	2	4	-	-	181	274	59	98	8	42	ذ	69	الجيزة		
	f	4	29	55	133	2	13	5	3	4	-	66	84	13	7	7	7	ا				
	t	4	32	67	151	10	35	7	7	4	-	247	358	72	105	15	49	ج				
Beni Suef	m	-	-	-	1	-	-	-	-	-	-	14	2	-	2	-	-	ذ	2	بنى سويف		
	f	-	-	3	-	-	-	-	-	-	-	7	-	-	-	-	-	ا				
	t	-	-	3	1	-	-	-	-	-	-	21	2	-	2	-	-	ج				

Occupation governates	Type	مولدات ومساعدات مولدات Generators and generators		هيئة تمريض (2) Nursing		فنيون ومساعدون فنيون Technicians and Assistants		مشرفون اجتماعيون Moderators		صياغة Pharmacists		(1) الأطباء the doctors		مديرون mangers		أصحاب المنشأة العاملين بها Owners of the facility		النوع	عدد المنشآت Number of treatment facilities	المهنة المحافظات		
		موقت	دائم	موقت	دائم	موقت	دائم	موقت	دائم	موقت	دائم	موقت	دائم	موقت	دائم	موقت	دائم				بأجر With pay	بدون أجر Without pay
		Temporar		Temporary	permanent	Temporary	permanent	Temporar	permanent	Temporar	permanent	Temporar	permanent	Temporar	permanent	Temporar	permanent				دائم	دائم permanent
Fayoum	m	-	-	-	-	-	-	-	-	-	1	5	20	1	3	1	2	ذ	4	الفيوم		
	f	-	1	3	2	-	-	-	1	-	-	-	15	-	-	-	1	ا				
	t	-	1	3	2	-	-	-	1	-	1	5	35	1	3	1	3	ج				
Menia	m	-	-	-	4	-	1	-	-	-	-	2	16	-	2	-	3	ذ	6	المنيا		
	f	-	-	1	6	-	-	-	-	-	-	1	5	-	-	-	-	ا				
	t	-	-	1	10	-	1	-	-	-	-	3	21	-	2	-	3	ج				
Assuit	m	-	-	1	7	-	2	-	1	-	1	20	29	2	3	-	3	ذ	10	أسيوط		
	f	-	-	5	20	-	-	1	-	-	-	11	29	-	1	-	-	ا				
	t	-	-	6	27	-	2	1	1	-	1	31	58	2	4	-	3	ج				
Sohag	m	-	-	-	3	-	-	-	-	-	-	22	-	1	3	-	-	ذ	4	سوهاج		
	f	-	-	10	-	-	-	-	-	-	-	3	-	-	-	-	-	ا				
	t	-	-	10	3	-	-	-	-	-	-	25	-	1	3	-	-	ج				
Qena	m	-	-	2	1	-	1	-	-	-	-	7	5	-	3	-	-	ذ	5	قنا		
	f	-	-	5	1	-	-	1	-	-	-	2	1	-	-	-	-	ا				
	t	-	-	7	2	-	1	1	-	-	-	9	6	-	3	-	-	ج				
Aswan	m	-	-	-	-	1	-	-	-	-	1	3	12	-	5	-	2	ذ	7	اسوان		
	f	-	-	1	10	-	-	-	-	-	-	12	3	-	-	-	-	ا				
	t	-	-	1	10	1	-	-	-	-	1	15	15	-	5	-	2	ج				
Luxur	m	-	-	3	1	-	-	-	-	-	-	7	2	-	1	-	1	ذ	2	الأقصر		
	f	-	-	-	1	-	-	-	-	-	-	5	-	-	-	-	-	ا				
	t	-	-	3	2	-	-	-	-	-	-	12	2	-	1	-	1	ج				
Red Sea	m	-	-	-	-	3	-	-	-	-	-	-	-	13	-	-	-	ذ	1	البحر الأحمر		
	f	-	-	3	-	-	-	-	-	-	-	-	-	-	-	-	-	ا				
	t	-	-	3	-	3	-	-	-	-	-	-	-	13	-	-	-	ج				

Occupation	Type	مولدات ومساعدات مولدات		هيئة تمريض (2)		فنيون ومساعدون فنيون		مشرفون اجتماعيون		صيادلة		الأطباء (1)		مديرون		أصحاب المنشأة العاملين بها		النوع	عدد المنشآت	المهنة
		Generators and generators		Nursing		Technicians and Assistants		Moderators		Pharmacists		the doctors		mangers		Owners of the facility				
		موقت	دائم	موقت	دائم	موقت	دائم	موقت	دائم	موقت	دائم	موقت	دائم	موقت	دائم	موقت	دائم			
Temporar		Temporary	permanent	Temporary	permanent	Temporar	permanent	Temporar	permanent	Temporar	permanent	Temporary		Temporar		With pay	Without pay		Number of treatment facilities	المحافظات
El Wadi ElGidid	m	-	-	-	3	-	2	-	-	-	3	-	4	-	1	-	-	ذ	2	الوادي الجديد
	f	-	-	-	-	-	-	-	-	-	-	-	1	-	-	-	-	ا		
	t	-	-	-	3	-	2	-	-	-	3	-	5	-	1	-	-	ج		
Matrouh	m	-	-	-	-	-	-	-	-	-	-	-	4	-	-	-	1	ذ	1	مطروح
	f	-	-	-	2	-	-	-	-	-	-	-	1	-	-	-	-	ا		
	t	-	-	-	2	-	-	-	-	-	-	-	5	-	-	-	1	ج		
North Sinai	m	-	-	-	2	-	-	-	-	-	-	1	3	-	-	-	2	ذ	4	شمال سيناء
	f	-	-	-	3	-	1	-	-	-	-	-	2	-	1	-	1	ا		
	t	-	-	-	5	-	1	-	-	-	-	1	5	-	1	-	3	ج		

con.Table No. 39_ Number of permanent and temporary workers in treatment facilities that do not have an internal clinic for the private sector according to type and occupation In the governorates in 2019

تابع جدول رقم ٣٩- عدد العاملين الدائمين والمؤقتين بالمنشآت العلاجية التي ليس بها عيادة داخلية بالقطاع الخاص طبقا للنوع والمهنة بالمحافظات عام ٢٠١٩

Occupation	Type	الإجمالي		مشتغلون آخرون (3)				إداريون ومعاونون وكتبة		النوع	عدد المنشآت العلاجية	المهنة
		Total		بأجر		بدون أجر		Administrators, assistants and clerks				
		مؤقت	دائم	مؤقت	دائم	مؤقت	دائم	مؤقت	دائم			
governates		Temporary	permanent	Temporary	permanen	Temporary	permanent	Temporary	permanent		المحافظات	
Total	m	1456	3916	30	206	16	261	99	586	ذ	436	الإجمالي
	f	975	2776	47	309	12	47	93	453	أ		
	t	2431	6692	77	515	28	308	192	1039	ج		
Cairo	m	714	1870	14	81	-	54	21	347	ذ	182	القاهرة
	f	460	1323	17	124	-	11	18	221	أ		
	t	1174	3193	31	205	-	65	39	568	ج		
Alexandria	m	117	414	2	25	1	50	6	43	ذ	56	الاسكندرية
	f	117	425	3	55	2	20	20	66	أ		
	t	234	839	5	80	3	70	26	109	ج		
port_said	m	-	10	-	-	-	2	-	-	ذ	1	بورسعيد
	f	-	11	-	1	-	-	-	3	أ		
	t	-	21	-	1	-	2	-	3	ج		
Suez	m	-	39	-	3	-	1	-	2	ذ	6	السويس
	f	-	13	-	-	-	-	-	2	أ		
	t	-	52	-	3	-	1	-	4	ج		

con.Table No. 39_ Number of permanent and temporary workers in treatment facilities that do not have an internal clinic for the private sector according to type and occupation In the governorates in 2019

تابع جدول رقم ٣٩- عدد العاملين الدائمين والمؤقتين بالمنشآت العلاجية التي ليس بها عيادة داخلية بالقطاع الخاص طبقا للنوع والمهنة بالمحافظات عام ٢٠١٩

Occupation governates	Type	الإجمالي Total		(3) مشغولون آخرون Other workers				إداريون ومعاونون وكتبة Administrators, assistants and clerks		النوع	عدد المنشآت العلاجية Number of treatment	المهنة المحافظات
		موقت Temporary	دائم permanen	بأجر With pay		بدون أجر Without pay		موقت Temporary	دائم permanent			
				موقت Temporary	دائم permanen	موقت Temporary	دائم permanen					
Damietta	m	1	1	-	-	-	-	-	-	ذ	1	دمياط
	f	-	2	-	1	-	-	-	-	أ		
	t	1	3	-	1	-	-	-	-	ج		
Dakahlia	m	21	38	-	-	-	8	-	1	ذ	5	الدقهلية
	f	16	30	-	6	-	-	-	1	أ		
	t	37	68	-	6	-	8	-	2	ج		
Sharkia	m	47	116	-	5	15	8	-	37	ذ	16	الشرقية
	f	20	57	-	5	6	4	-	7	أ		
	t	67	173	-	10	21	12	-	44	ج		
Kalyoubia	m	16	162	1	6	-	5	1	11	ذ	14	القليوبية
	f	10	121	1	17	-	-	-	11	أ		
	t	26	283	2	23	-	5	1	22	ج		
Kafr El Sheikh	m	7	77	-	13	-	-	-	10	ذ	3	كفر الشيخ
	f	-	24	-	2	-	-	-	-	أ		
	t	7	101	-	15	-	-	-	10	ج		

con.Table No. 39_ Number of permanent and temporary workers in treatment facilities that do not have an internal clinic for the private sector according to type and occupation In the governorates in 2019

تابع جدول رقم ٣٩- عدد العاملين الدائمين والمؤقتين بالمنشآت العلاجية التي ليس بها عيادة داخلية بالقطاع الخاص طبقا للنوع والمهنة بالمحافظات عام ٢٠١٩

Occupation governates	Type	الإجمالي Total		(3) مشغولون آخرون Other workers				إداريون ومعاونون وكتبة Administrators, assistants and clerks		النوع	عدد المنشآت العلاجية Number of treatment	المهنة المحافظات
		موقت Temporary	دائم permanen	بأجر With pay		بدون أجر Without pay		موقت Temporary	دائم permanent			
				موقت Temporary	دائم permanen	موقت Temporary	دائم permanen					
Gharbia	m	17	109	-	1	-	13	-	8	ذ	10	الغربية
	f	6	73	-	8	-	2	-	14	أ		
	t	23	182	-	9	-	15	-	22	ج		
Menoufia	m	36	79	-	4	-	7	7	10	ذ	10	المنوفية
	f	15	37	1	6	-	1	2	9	أ		
	t	51	116	1	10	-	8	9	19	ج		
Behera	m	30	62	-	4	-	-	4	11	ذ	10	البحيرة
	f	21	76	2	22	-	1	1	9	أ		
	t	51	138	2	26	-	1	5	20	ج		
Ismailia	m	8	24	-	2	-	-	-	4	ذ	5	الاسماعيلية
	f	13	19	-	3	-	-	-	3	أ		
	t	21	43	-	5	-	-	-	7	ج		
Giza	m	320	663	5	49	-	72	53	73	ذ	69	الجيزة
	f	211	403	13	41	-	5	49	74	أ		
	t	531	1066	18	90	-	77	102	147	ج		

con.Table No. 39_ Number of permanent and temporary workers in treatment facilities that do not have an internal clinic for the private sector according to type and occupation In the governorates in 2019

تابع جدول رقم ٣٩- عدد العاملين الدائمين والمؤقتين بالمنشآت العلاجية التي ليس بها عيادة داخلية بالقطاع الخاص طبقا للنوع والمهنة بالمحافظات عام ٢٠١٩

Occupation governates	Type	الإجمالي Total		(3) مشغولون آخرون Other workers				إداريون ومعاونون وكتبة Administrators, assistants and clerks		النوع	عدد المنشآت العلاجية Number of treatment	المهنة المحافظات
		موقت Temporary	دائم permanen	بأجر With pay		بدون أجر Without pay		موقت Temporary	دائم permanent			
				موقت Temporary	دائم permanen	موقت Temporary	دائم permanen					
Beni Suef	m	14	13	-	-	-	7	-	1	ذ	2	بنى سويف
	f	10	1	-	-	-	1	-	-	أ		
	t	24	14	-	-	-	8	-	1	ج		
Fayoum	m	6	30	-	2	-	-	-	1	ذ	4	الفيوم
	f	3	33	-	7	-	-	-	6	أ		
	t	9	63	-	9	-	-	-	7	ج		
Menia	m	3	46	-	2	-	14	1	4	ذ	6	المنيا
	f	5	21	3	5	-	1	-	4	أ		
	t	8	67	3	7	-	15	1	8	ج		
Assuit	m	25	49	-	3	-	-	2	-	ذ	10	أسيوط
	f	22	57	3	1	-	-	2	6	أ		
	t	47	106	3	4	-	-	4	6	ج		
Sohag	m	24	17	-	-	-	9	1	2	ذ	4	سوهاج
	f	14	1	1	-	-	1	-	-	أ		
	t	38	18	1	-	-	10	1	2	ج		

con.Table No. 39_ Number of permanent and temporary workers in treatment facilities that do not have an internal clinic for the private sector according to type and occupation In the governorates in 2019

تابع جدول رقم ٣٩- عدد العاملين الدائمين والمؤقتين بالمنشآت العلاجية التي ليس بها عيادة داخلية بالقطاع الخاص طبقا للنوع والمهنة بالمحافظات عام ٢٠١٩

Occupation governates	Type	الإجمالي Total		(3) مشغولون آخرون Other workers				إداريون ومعاونون وكتبة Administrators, assistants and clerks		النوع	عدد المنشآت العلاجية Number of treatment	المهنة المحافظات
		موقت Temporary	دائم permanen	بأجر With pay		بدون أجر Without pay		موقت Temporary	دائم permanent			
				موقت Temporary	دائم permanen	موقت Temporary	دائم permanen					
Qena	m	9	23	1	1	-	10	-	3	ذ	5	قنا
	f	8	3	-	1	4	-	1	1	أ		
	t	17	26	1	2	4	10	1	4	ج		
Aswan	m	4	31	-	1	-	1	-	9	ذ	7	اسوان
	f	13	26	-	-	-	-	-	13	أ		
	t	17	57	-	1	-	1	-	22	ج		
Luxur	m	10	11	-	2	-	-	-	4	ذ	2	الأقصر
	f	5	1	-	-	-	-	-	-	أ		
	t	15	12	-	2	-	-	-	4	ج		
Red Sea	m	26	-	7	-	-	-	3	-	ذ	1	البحر الأحمر
	f	6	-	3	-	-	-	-	-	أ		
	t	32	-	10	-	-	-	3	-	ج		
El Wadi ElGidid	m	-	18	-	2	-	-	-	3	ذ	2	الوادي الجديد
	f	-	3	-	1	-	-	-	1	أ		
	t	-	21	-	3	-	-	-	4	ج		

con.Table No. 39_ Number of permanent and temporary workers in treatment facilities that do not have an internal clinic for the private sector according to type and occupation In the governorates in 2019

تابع جدول رقم ٣٩- عدد العاملين الدائمين والمؤقتين بالمنشآت العلاجية التي ليس بها عيادة داخلية بالقطاع الخاص طبقا للنوع والمهنة بالمحافظات عام ٢٠١٩

Occupation	Type	الإجمالي		مشتغلون آخرون (3) Other workers				إداريون ومعاونون وكتبة Administrators, assistants and clerks		النوع	عدد المنشآت العلاجية Number of treatment	المهنة المحافظات
		Total		بأجر With pay		بدون أجر Without pay		مؤقت Temporary	دائم permanent			
		مؤقت Temporary	دائم permanen	مؤقت Temporary	دائم permanen	مؤقت Temporary	دائم permanen					
Matrouh	m	-	6	-	-	-	-	-	1	ذ	1	مطروح
	f	-	3	-	-	-	-	-	-	أ		
	t	-	9	-	-	-	-	-	1	ج		
North Sinai	m	1	8	-	-	-	-	-	1	ذ	4	شمال سيناء
	f	-	13	-	3	-	-	-	2	أ		
	t	1	21	-	3	-	-	-	3	ج		

(1) بما فيهم الإداريون من الأطباء الأخصائيين والممارسين العموميين ولا تشمل أطباء الإمتياز

(1) Including administrators of specialist doctors and general practitioners, and not including interns

(2) تشمل كافة العاملين في التمريض (حكيمات - رئيس ممرضين - رئيسة ممرضات - ممرضون - ممرضات - مساعدين ممرضين - مساعدات ممرضات - زائرات صحيات)

(2) All nursing staff (Hakimat Chief Nurses Nurse Nurses Nurse Nurses Health Visitor Assistants

(3) تشمل عمال وعاملات النظافة والتمورجية

(3) Including workers and sanitation workers

TABLE40- Number of permanent and temporary workers in treatment facilities that do not have an internal clinic in the private sector of the type and profession and type of establishment in 2019

Occupation	Type	مولدات ومساعدات مولدات		هيئة تمريض (2)		فنيون ومساعدون فنيون		مشرفون اجتماعيون		صيادلة		الأطباء (1)		مديرون		أصحاب المنشأة العاملين بها		النوع	عدد المنشآت	المهنة		
		Generators and generators		Nursing Authority		Technicians and Assistants		Moderators		Pharmacists		the doctors		mangers		Owners of the facility						
		مؤقت	دائم	مؤقت	دائم	مؤقت	دائم	مؤقت	دائم	مؤقت	دائم	مؤقت	دائم	مؤقت	دائم	مؤقت	دائم				بأجر	بدون أجر
		Temporary	permanent	Temporary	permanent	Temporary	permanent	Temporary	permanent	Temporary	permanent	Temporary	permanent	Temporary	permanent	Temporary	permanent				With pay	Without pay
total	m	-	17	67	264	31	200	9	42	6	16	1101	1756	98	362	26	181	ذ	436	الإجمالي		
	f	14	67	233	993	8	123	14	23	13	18	528	636	18	63	10	35	ا				
	t	14	84	300	1257	39	323	23	65	19	34	1629	2392	116	425	36	216	ج				
Obstetrics & Gynecolog	m	-	4	-	16	2	4	-	1	-	-	11	54	-	18	-	19	ذ	34	أمراض نساء وولادة		
	f	3	30	20	102	-	5	2	-	-	1	5	17	-	3	-	8	ا				
	t	3	34	20	118	2	9	2	1	-	1	16	71	-	21	-	27	ج				
Child care	m	-	-	1	3	3	5	-	1	-	-	12	33	-	10	7	14	ذ	14	رعاية طفل		
	f	-	-	4	11	-	2	2	1	1	-	5	12	-	2	8	6	ا				
	t	-	-	5	14	3	7	2	2	1	-	17	45	-	12	15	20	ج				
Extinct	m	-	13	2	38	-	35	-	-	-	-	26	87	1	25	-	2	ذ	8	رمد		
	f	-	2	1	60	-	55	1	1	-	4	16	13	2	15	-	1	ا				
	t	-	15	3	98	-	90	1	1	-	4	42	100	3	40	-	3	ج				
Released	m	-	-	-	-	-	-	-	-	-	-	-	7	-	1	-	-	ذ	1	صدر		
	f	-	-	-	2	-	-	-	-	-	-	-	1	-	-	-	-	ا				
	t	-	-	-	2	-	-	-	-	-	-	-	8	-	1	-	-	ج				
Psychological and nervous	m	-	-	-	1	-	-	-	-	-	-	1	-	-	1	-	1	ذ	2	نفسية وعصبية		
	f	-	-	1	-	-	-	-	-	-	-	-	-	-	-	-	-	ا				
	t	-	-	1	1	-	-	-	-	-	-	1	-	-	1	-	1	ج				
Clinics and clinics	m	-	-	62	184	13	147	5	40	6	15	973	1368	95	277	19	138	ذ	346	عيادات ومستوصفات		
	f	11	35	207	745	8	60	5	21	12	8	480	501	16	42	2	15	ا				
	t	11	35	269	929	21	207	10	61	18	23	1453	1869	111	319	21	153	ج				

تابع جدول رقم ٤٠ - عدد العاملين الدائمين والمؤقتين بالمنشآت العلاجية التي ليس بها عيادة داخلية بالقطاع الخاص طبقا للنوع والمهنة ونوع المنشأة عام ٢٠١٩

CON.TABLE40- Number of permanent and temporary workers in treatment facilities that do not have an internal clinic in the private sector of the type and profession and type of establishment in 2019

Occupation	Facility type	مولدات ومساعدات مولدات Generators and generators		هيئة تمريض (2) Nursing Authority		فنيون ومساعدون فنيون Technicians and Assistants		مشرفون اجتماعيون Moderators		صيادلة Pharmacists		الأطباء (1) the doctors		مديرون mangers		أصحاب المنشأة العاملين بها Owners of the facility		النوع	عدد المنشآت Number of treatment facilities	المهنة التخصص		
		مؤقت	دائم	مؤقت	دائم	مؤقت	دائم	مؤقت	دائم	مؤقت	دائم	مؤقت	دائم	مؤقت	دائم	مؤقت	دائم				بأجر With pay	بدون أجر Without pay
		Temporary	permanent	Temporary	permanent	Temporary	permanent	Temporary	permanent	Temporary	permanent	Temporary	permanent	Temporary	permanent	Temporary	permanent				دائم permanent	دائم permanent
Other	m	-	-	2	22	13	9	4	-	-	1	78	207	2	30	-	7	ذ	31	أخرى		
	f	-	-	-	73	-	1	4	-	-	5	22	92	-	1	-	5	ا				
	t	-	-	2	95	13	10	8	-	-	6	100	299	2	31	-	12	ج				

TABLE NO.41-Number of Consultant Doctors and Specialists in Treatment Facilities with No Internal Clinic in the Private Sector by Type and Specialization in the Governorates in 2019

جدول رقم ٤١- عدد الأطباء الإستشاريين والأخصائيين بالمنشآت العلاجية التي ليس بها عيادة داخلية بالقطاع الخاص طبقا للنوع والتخصص بالمحافظات عام ٢٠١٩

Occupation	Type	طبيب عيون Ophthalmologist		طبيب عظام Orthopedic doctor		طبيب أسنان dentist		طبيب نساء وولادة Obstetrics and Gynecology		طبيب الأطفال Pediatrician		طبيب أنف وأذن وحنجرة Doctor Ear, Nose		طبيب جلدية وتناسلية Leather and genital doctor		طبيب أمراض صدرية Chest diseases doctor		طبيب أمراض باطنة عامة General diseases doctor intimal		النوع	عدد المنشآت العلاجية Number of treatment facilities	التخصص
		أخصائي specialist	إستشارى consultative	أخصائي specialist	إستشارى consultative	أخصائي specialist	إستشارى consultative	أخصائي specialist	إستشارى consultative	أخصائي specialist	إستشارى consultative	أخصائي specialist	إستشارى consultative	أخصائي specialist	إستشارى consultative	أخصائي specialist	إستشارى consultative	أخصائي specialist	إستشارى consultative			
total	m	157	163	141	132	272	162	88	100	127	93	113	122	88	85	44	49	250	284	ذ	436	الإجمالى
	f	58	44	20	14	126	71	119	126	58	51	35	30	76	43	8	14	74	69	أ		
	t	215	207	161	146	398	233	207	226	185	144	148	152	164	128	52	63	324	353	ج		
Cairo	m	60	118	61	77	108	91	46	43	59	50	46	72	42	46	24	27	104	161	ذ	182	القاهرة
	f	25	32	13	7	42	47	39	57	33	38	16	23	26	27	5	8	36	42	أ		
	t	85	150	74	84	150	138	85	100	92	88	62	95	68	73	29	35	140	203	ج		
Alexandria	m	15	13	7	16	33	29	3	4	11	12	15	14	9	10	5	4	33	35	ذ	56	الاسكندرية
	f	1	7	1	2	21	8	15	17	4	4	-	3	6	6	1	2	10	7	أ		
	t	16	20	8	18	54	37	18	21	15	16	15	17	15	16	6	6	43	42	ج		
port_said	m	-	-	-	1	2	-	-	-	-	-	1	-	-	-	-	-	1	-	ذ	1	بورسعيد
	f	1	-	-	-	1	-	1	-	-	-	-	-	2	-	-	-	-	-	أ		
	t	1	-	-	1	3	-	1	-	-	-	1	-	2	-	-	-	1	-	ج		
Suez	m	1	-	1	2	5	2	-	1	1	1	1	-	2	-	1	-	4	4	ذ	6	السويس
	f	1	-	-	-	1	-	4	1	-	-	-	-	-	-	-	-	-	-	أ		
	t	2	-	1	2	6	2	4	2	1	1	1	-	2	-	1	-	4	4	ج		
Damietta	m	-	-	-	-	-	-	1	-	-	-	-	-	-	-	-	-	-	-	ذ	1	دمياط
	f	-	-	-	-	-	-	-	-	-	-	-	-	-	-	-	-	-	-	أ		
	t	-	-	-	-	-	-	1	-	-	-	-	-	-	-	-	-	-	-	ج		
Dakahlia	m	4	2	-	1	4	1	2	2	1	1	1	-	1	1	-	-	5	1	ذ	5	الدقهلية
	f	1	1	1	-	4	2	1	1	-	-	2	1	1	-	-	-	-	-	أ		
	t	5	3	1	1	8	3	3	3	1	1	3	1	2	1	-	-	5	1	ج		
Sharkia	m	2	-	3	-	7	1	5	3	3	2	1	-	1	1	-	1	5	9	ذ	16	الشرقية
	f	-	1	-	1	4	-	2	2	3	-	-	-	-	-	-	-	3	1	أ		
	t	2	1	3	1	11	1	7	5	6	2	1	-	1	1	-	1	8	10	ج		

تابع جدول رقم ٤١- عدد الأطباء الإستشاريين والأخصائيين بالمنشآت العلاجية التي ليس بها عيادة داخلية
بالقطاع الخاص طبقا للنوع والتخصص بالمحافظات عام ٢٠١٩

CON.TABLE NO.41-Number of Consultant Doctors and Specialists in Treatment Facilities with
No Internal Clinic in the Private Sector by Type and Specialization in the Governorates in 2019

Occupation	Type	طبيب عيون		طبيب عظام		طبيب أسنان		طبيب نساء وولادة		طبيب الأطفال		طبيب أنف وأذن وحنجرة		طبيب جلدية وتناسلية		طبيب أمراض صدرية		طبيب أمراض باطنة عامة		النوع	عدد المنشآت العلاجية Number of treatment facilities	التخصص
		Ophthalmologist		Orthopedic doctor		dentist		Obstetrics and Gynecology		Pediatrician		Doctor Ear, Nose		Leather and genital doctor		Chest diseases doctor		General diseases doctor intimal				
		أخصائي specialist	إستشارى consultative	أخصائي specialist	إستشارى consultative	أخصائي specialist	إستشارى consultative	أخصائي specialist	إستشارى consultative	أخصائي specialist	إستشارى consultative	أخصائي specialist	إستشارى consultative	أخصائي specialist	إستشارى consultative	أخصائي specialist	إستشارى consultative	أخصائي specialist	إستشارى consultative			
governates																				المحافظات		
Kalyoubia	m	10	4	7	4	13	3	9	3	8	5	9	3	6	2	-	1	11	9	ذ	14	القليوبية
	f	-	1	-	1	8	2	4	4	-	1	5	1	4	-	2	-	2	2	أ		
	t	10	5	7	5	21	5	13	7	8	6	14	4	10	2	2	1	13	11	ج		
Kafr El Sheikh	m	2	1	2	2	2	1	4	1	3	4	3	2	2	1	1	1	1	4	ذ	3	كفر الشيخ
	f	1	-	-	-	-	-	2	-	-	2	-	-	-	-	-	-	-	-	أ		
	t	3	1	2	2	2	1	6	1	3	6	3	2	2	1	1	1	1	4	ج		
Gharbia	m	8	-	9	5	7	1	-	1	-	1	4	2	6	2	2	2	6	10	ذ	10	الغربية
	f	2	-	-	1	-	1	4	4	-	1	1	1	3	1	-	2	3	4	أ		
	t	10	-	9	6	7	2	4	5	-	2	5	3	9	3	2	4	9	14	ج		
Menoufia	m	3	1	2	3	12	3	1	1	2	3	5	3	3	3	-	-	5	4	ذ	10	المنوفية
	f	5	1	-	-	1	-	1	1	1	1	-	1	4	1	-	-	-	1	أ		
	t	8	2	2	3	13	3	2	2	3	4	5	4	7	4	-	-	5	5	ج		
Behera	m	4	1	7	1	3	2	3	1	2	-	-	4	2	1	-	-	7	6	ذ	10	البحيرة
	f	-	-	-	-	6	-	4	2	3	-	-	-	3	-	-	-	4	-	أ		
	t	4	1	7	1	9	2	7	3	5	-	-	4	5	1	-	-	11	6	ج		
Ismailia	m	1	1	-	-	2	1	2	2	2	-	-	-	1	-	-	-	1	1	ذ	5	الاسماعيلية
	f	-	-	-	-	1	-	2	-	-	-	-	-	-	-	-	-	-	-	أ		
	t	1	1	-	-	3	1	4	2	2	-	-	-	1	-	-	-	1	1	ج		
Giza	m	30	21	25	18	45	19	8	34	17	13	14	19	9	18	5	13	42	38	ذ	69	الجيزة
	f	12	1	2	2	18	9	19	35	5	3	3	-	13	6	-	2	5	10	أ		
	t	42	22	27	20	63	28	27	69	22	16	17	19	22	24	5	15	47	48	ج		

تابع جدول رقم ٤١- عدد الأطباء الإستشاريين والأخصائيين بالمنشآت العلاجية التي ليس بها عيادة داخلية
بالقطاع الخاص طبقا للنوع والتخصص بالمحافظات عام ٢٠١٩

CON.TABLE NO.41-Number of Consultant Doctors and Specialists in Treatment Facilities with
No Internal Clinic in the Private Sector by Type and Specialization in the Governorates in 2019

Occupation	Type	طبيب عيون		طبيب عظام		طبيب أسنان		طبيب نساء وولادة		طبيب الأطفال		طبيب أنف وأذن وحنجرة		طبيب جلدية وتناسلية		طبيب أمراض صدرية		طبيب أمراض باطنة عامة		النوع	عدد المنشآت العلاجية Number of treatment facilities	التخصص
		Ophthalmologist		Orthopedic doctor		dentist		Obstetrics and Gynecology		Pediatrician		Doctor Ear, Nose		Leather and genital doctor		Chest diseases doctor		General diseases doctor intimal				
		أخصائي specialist	إستشارى consultative	أخصائي specialist	إستشارى consultative	أخصائي specialist	إستشارى consultative	أخصائي specialist	إستشارى consultative	أخصائي specialist	إستشارى consultative	أخصائي specialist	إستشارى consultative	أخصائي specialist	إستشارى consultative	أخصائي specialist	إستشارى consultative	أخصائي specialist	إستشارى consultative			
governates																				المحافظات		
Beni Suef	m	1	-	4	-	1	1	-	-	2	-	2	-	-	-	-	-	3	-	ذ	2	بنى سويف
	f	2	-	-	-	1	-	2	-	1	-	-	-	1	-	-	-	-	-	أ		
	t	3	-	4	-	2	1	2	-	3	-	2	-	1	-	-	-	3	-	ج		
Fayoum	m	3	1	-	-	3	5	-	3	-	-	-	3	-	-	1	-	1	-	ذ	4	الفيوم
	f	-	-	-	-	1	2	1	1	1	1	1	-	2	1	-	-	1	1	أ		
	t	3	1	-	-	4	7	1	4	1	1	1	3	2	1	1	-	2	1	ج		
Menia	m	-	-	2	-	3	-	-	-	6	-	2	-	-	-	1	-	3	1	ذ	6	المنيا
	f	1	-	-	-	3	-	1	-	-	-	1	-	-	-	-	-	-	-	أ		
	t	1	-	2	-	6	-	1	-	6	-	3	-	-	-	1	-	3	1	ج		
Assuit	m	5	-	5	-	9	-	1	-	4	1	2	-	2	-	3	-	7	-	ذ	10	أسيوط
	f	2	-	-	-	7	-	9	-	4	-	4	-	4	-	-	-	4	1	أ		
	t	7	-	5	-	16	-	10	-	8	1	6	-	6	-	3	-	11	1	ج		
Sohag	m	4	-	2	1	3	-	1	-	3	-	2	-	2	-	1	-	4	-	ذ	4	سوهاج
	f	-	-	-	-	-	-	2	-	-	-	-	-	1	-	-	-	-	-	أ		
	t	4	-	2	1	3	-	3	-	3	-	2	-	3	-	1	-	4	-	ج		
Qena	m	2	-	1	-	3	-	-	-	1	-	2	-	-	-	-	-	-	-	ذ	5	قنا
	f	1	-	-	-	-	-	-	-	-	-	-	-	2	-	-	-	-	-	أ		
	t	3	-	1	-	3	-	-	-	1	-	2	-	2	-	-	-	-	-	ج		
Aswan	m	1	-	2	1	3	-	1	-	-	-	1	-	-	-	-	-	1	1	ذ	7	اسوان
	f	2	-	2	-	4	-	1	-	2	-	1	-	-	1	-	-	3	-	أ		
	t	3	-	4	1	7	-	2	-	2	-	2	-	-	1	-	-	4	1	ج		

تابع جدول رقم ٤١- عدد الأطباء الإستشاريين والأخصائيين بالمنشآت العلاجية التي ليس بها عيادة داخلية
بالقطاع الخاص طبقا للنوع والتخصص بالمحافظات عام ٢٠١٩

CON.TABLE NO.41-Number of Consultant Doctors and Specialists in Treatment Facilities with
No Internal Clinic in the Private Sector by Type and Specialization in the Governorates in 2019

Occupation	Type	طبيب عيون		طبيب عظام		طبيب أسنان		طبيب نساء وولادة		طبيب الأطفال		طبيب أنف وأذن وحنجرة		طبيب جلدية وتناسلية		طبيب أمراض صدرية		طبيب أمراض باطنية عامة		النوع	عدد المنشآت العلاجية Number of treatment facilities	التخصص
		Ophthalmologist		Orthopedic doctor		dentist		Obstetrics and Gynecology		Pediatician		Doctor Ear, Nose		Leather and genital doctor		Chest diseases doctor		General diseases doctor intimal				
		أخصائي specialist	إستشارى consultative	أخصائي specialist	إستشارى consultative	أخصائي specialist	إستشارى consultative	أخصائي specialist	إستشارى consultative	أخصائي specialist	إستشارى consultative	أخصائي specialist	إستشارى consultative	أخصائي specialist	إستشارى consultative	أخصائي specialist	إستشارى consultative	أخصائي specialist	إستشارى consultative			
governates																				المحافظات		
Luxur	m	-	-	-	-	1	2	1	-	-	-	2	-	-	-	-	-	1	-	ذ	2	الأقصر
	f	-	-	-	-	-	-	1	-	-	-	-	-	1	-	-	-	1	-	أ		
	t	-	-	-	-	1	2	2	-	-	-	2	-	1	-	-	-	2	-	ج		
Red Sea	m	-	-	-	-	-	-	-	-	-	-	-	-	-	-	-	-	-	-	ذ	1	البحر الأحمر
	f	1	-	1	-	1	-	2	-	1	-	1	-	3	-	-	-	2	-	أ		
	t	1	-	1	-	1	-	2	-	1	-	1	-	3	-	-	-	2	-	ج		
El Wadi ElGidid	m	1	-	-	-	-	-	-	-	-	-	-	-	-	-	-	-	3	-	ذ	2	الوادي الجديد
	f	-	-	-	-	1	-	-	-	-	-	-	-	-	-	-	-	-	-	أ		
	t	1	-	-	-	1	-	-	-	-	-	-	-	-	-	-	-	3	-	ج		
Matrouh	m	-	-	-	-	-	-	-	-	2	-	-	-	-	-	-	-	2	-	ذ	1	مطروح
	f	-	-	-	-	-	-	1	-	-	-	-	-	-	-	-	-	-	-	أ		
	t	-	-	-	-	-	-	1	-	2	-	-	-	-	-	-	-	2	-	ج		
North Sinai	m	-	-	1	-	3	-	-	1	-	-	-	-	-	-	-	-	-	-	ذ	4	شمال سيناء
	f	-	-	-	-	1	-	1	1	-	-	-	-	-	-	-	-	-	-	أ		
	t	-	-	1	-	4	-	1	2	-	-	-	-	-	-	-	-	-	-	ج		

TABLENO.41- Number of Consultant Doctors and Specialists in Treatment Facilities with No InternalClinic in the Private Sector by Type and Specialization in the Governorates in 2019

تابع جدول رقم ٤١ - عدد الأطباء الإستشاريين والأخصائيين بالمنشآت العلاجية التي ليس بها عيادة داخلية
بالقطاع الخاص طبقاً للنوع والتخصص بالمحافظات عام ٢٠١٩

Occupation	type	الجملة total		أخرى others		طبيب تنظيم أسرة Family planning doctor		طبيب علاج طبيعى Doctor Physical Therapy		طبيب نفسية وعصبية Doctor psychological and neurological		طبيب مسالك بولية Urologist		النوع	عدد المنشآت العلاجية Number of treatment facilities	التخصص المحافظات
		أخصائى specialist	إستشارى consultative	أخصائى specialist	إستشارى consultative	أخصائى specialist	إستشارى consultative	أخصائى specialist	إستشارى consultative	أخصائى specialist	إستشارى consultative	أخصائى specialist	إستشارى consultative			
total	m	1513	1447	87	119	5	5	63	46	25	28	53	59	ذ	436	الإجمالى العام
	f	680	530	31	24	10	14	35	19	17	7	13	4	أ		
	t	2193	1977	118	143	15	19	98	65	42	35	66	63	ج		
Cairo	m	649	823	33	69	-	1	37	24	10	12	19	32	ذ	182	القاهرة
	f	298	331	17	22	6	6	16	14	13	5	11	3	أ		
	t	947	1154	50	91	6	7	53	38	23	17	30	35	ج		
Alexandria	m	157	176	7	12	2	4	8	8	3	5	6	10	ذ	56	الاسكندرية
	f	67	61	4	1	2	3	2	1	-	-	-	-	أ		
	t	224	237	11	13	4	7	10	9	3	5	6	10	ج		
port_said	m	4	3	-	-	-	-	-	2	-	-	-	-	ذ	1	بورسعيد
	f	5	-	-	-	-	-	-	-	-	-	-	-	أ		
	t	9	3	-	-	-	-	-	2	-	-	-	-	ج		
Suez	m	17	12	-	2	-	-	-	-	-	-	1	-	ذ	6	السويس
	f	6	1	-	-	-	-	-	-	-	-	-	-	أ		
	t	23	13	-	2	-	-	-	-	-	-	1	-	ج		
Damietta	m	2	-	1	-	-	-	-	-	-	-	-	-	ذ	1	دمياط
	f	-	-	-	-	-	-	-	-	-	-	-	-	أ		
	t	2	-	1	-	-	-	-	-	-	-	-	-	ج		

CON.TABLE NO.41- Number of Consultant Doctors and Specialists in Treatment Facilities with No Internal Clinic in the Private Sector by Type and Specialization in the Governorates in 2019

تابع جدول رقم ٤١ - عدد الأطباء الإستشاريين والأخصائيين بالمنشآت العلاجية التي ليس بها عيادة داخلية بالقطاع الخاص طبقا للنوع والتخصص بالمحافظات عام ٢٠١٩

Occupation	type	الجملة total		أخرى others		طبيب تنظيم أسرة Family planning doctor		طبيب علاج طبيعي Doctor Physical Therapy		طبيب نفسية وعصبية Doctor psychological and neurological		طبيب مسالك بولية Urologist		النوع	عدد المنشآت العلاجية Number of treatment facilities	التخصص المحافظات
		أخصائي specialist	إستشارى consultative	أخصائي specialist	إستشارى consultative	أخصائي specialist	إستشارى consultative	أخصائي specialist	إستشارى consultative	أخصائي specialist	إستشارى consultative	أخصائي specialist	إستشارى consultative			
Dakahlia	m	21	12	3	-	-	-	-	2	-	-	-	1	ذ	5	الدقهلية
	f	14	5	2	-	1	-	1	-	-	-	-	-	أ		
	t	35	17	5	-	1	-	1	2	-	-	-	1	ج		
Sharkia	m	41	17	7	-	1	-	3	-	1	-	2	-	ذ	16	الشرقية
	f	12	7	-	1	-	1	-	-	-	-	-	-	أ		
	t	53	24	7	1	1	1	3	-	1	-	2	-	ج		
Kalyoubia	m	78	39	-	-	-	-	1	2	-	2	4	1	ذ	14	القليوبية
	f	27	16	2	-	-	-	-	1	-	1	-	1	أ		
	t	105	55	2	-	-	1	1	3	-	3	4	2	ج		
Kafr El Sheikh	m	21	19	-	1	-	-	-	-	-	-	1	1	ذ	3	كفر الشيخ
	f	3	2	-	-	-	-	-	-	-	-	-	-	أ		
	t	24	21	-	1	-	-	-	-	-	-	1	1	ج		
Gharbia	m	52	29	2	-	1	-	-	-	2	3	5	2	ذ	10	الغربية
	f	13	15	-	-	-	-	-	-	-	-	-	-	أ		
	t	65	44	2	-	1	-	-	-	2	3	5	2	ج		
Menoufia	m	38	29	4	2	-	-	1	2	-	1	-	3	ذ	10	المنوفية
	f	12	7	-	-	-	-	-	1	-	-	-	-	أ		
	t	50	36	4	2	-	-	1	3	-	1	-	3	ج		

CON.TABLE NO.41- Number of Consultant Doctors and Specialists in Treatment Facilities with No Internal Clinic in the Private Sector by Type and Specialization in the Governorates in 2019

تابع جدول رقم ٤١ - عدد الأطباء الإستشاريين والأخصائيين بالمنشآت العلاجية التي ليس بها عيادة داخلية بالقطاع الخاص طبقا للنوع والتخصص بالمحافظات عام ٢٠١٩

Occupation	type	الجملة total		أخرى others		طبيب تنظيم أسرة Family planning doctor		طبيب علاج طبيعي Doctor Physical Therapy		طبيب نفسية وعصبية Doctor psychological and neurological		طبيب مسالك بولية Urologist		النوع	عدد المنشآت العلاجية Number of treatment facilities	التخصص المحافظات
		أخصائي specialist	إستشارى consultative	أخصائي specialist	إستشارى consultative	أخصائي specialist	إستشارى consultative	أخصائي specialist	إستشارى consultative	أخصائي specialist	إستشارى consultative	أخصائي specialist	إستشارى consultative			
Behera	m	31	17	2	-	-	-	-	-	-	-	1	1	ذ	10	البحيرة
	f	23	2	-	-	-	-	2	-	1	-	-	-	أ		
	t	54	19	2	-	-	-	2	-	1	-	1	1	ج		
Ismailia	m	11	6	1	1	-	-	-	-	-	-	1	-	ذ	5	الاسماعيلية
	f	5	1	-	-	-	-	2	1	-	-	-	-	أ		
	t	16	7	1	1	-	-	2	1	-	-	1	-	ج		
Giza	m	231	237	22	27	1	-	4	4	4	5	5	8	ذ	69	الجيزة
	f	88	73	2	-	-	3	5	1	2	1	2	-	أ		
	t	319	310	24	27	1	3	9	5	6	6	7	8	ج		
Beni Suef	m	15	1	-	-	-	-	-	-	-	-	2	-	ذ	2	بنو سويف
	f	7	-	-	-	-	-	-	-	-	-	-	-	أ		
	t	22	1	-	-	-	-	-	-	-	-	2	-	ج		
Fayoum	m	13	14	-	2	-	-	3	-	2	-	-	-	ذ	4	الفيوم
	f	7	6	-	-	-	-	-	-	-	-	-	-	أ		
	t	20	20	-	2	-	-	3	-	2	-	-	-	ج		

CON.TABLE NO.41- Number of Consultant Doctors and Specialists in Treatment Facilities with No Internal Clinic in the Private Sector by Type and Specialization in the Governorates in 2019

تابع جدول رقم ٤١- عدد الأطباء الإستشاريين والأخصائيين بالمنشآت العلاجية التى ليس بها عيادة داخلية
بالقطاع الخاص طبقا للنوع والتخصص بالمحافظات عام ٢٠١٩

Occupation	type	الجملة total		أخرى others		طبيب تنظيم أسرة Family planning doctor		طبيب علاج طبيعى Doctor Physical Therapy		طبيب نفسية وعصبية Doctor psychological and neurological		طبيب مسالك بولية Urologist		النوع	عدد المنشآت العلاجية Number of treatment facilities	التخصص المحافظات
		أخصائى specialist	إستشارى consultative	أخصائى specialist	إستشارى consultative	أخصائى specialist	إستشارى consultative	أخصائى specialist	إستشارى consultative	أخصائى specialist	إستشارى consultative	أخصائى specialist	إستشارى consultative			
Menia	m	17	2	-	1	-	-	-	-	-	-	-	-	ذ	6	المنيا
	f	6	-	-	-	-	-	-	-	-	-	-	-	أ		
	t	23	2	-	1	-	-	-	-	-	-	-	-	ج		
Assuit	m	49	2	3	-	-	-	1	1	3	-	4	-	ذ	10	أسيوط
	f	40	1	4	-	-	-	2	-	-	-	-	-	أ		
	t	89	3	7	-	-	-	3	1	3	-	4	-	ج		
Sohag	m	24	1	-	-	-	-	1	-	-	-	1	-	ذ	4	سوهاج
	f	3	-	-	-	-	-	-	-	-	-	-	-	أ		
	t	27	1	-	-	-	-	1	-	-	-	1	-	ج		
Qena	m	12	1	1	1	-	-	2	-	-	-	-	-	ذ	5	قنا
	f	4	-	-	-	1	-	-	-	-	-	-	-	أ		
	t	16	1	1	1	1	-	2	-	-	-	-	-	ج		
Aswan	m	10	4	-	1	-	-	1	1	-	-	-	-	ذ	7	اسوان
	f	18	1	-	-	-	-	3	-	-	-	-	-	أ		
	t	28	5	-	1	-	-	4	1	-	-	-	-	ج		
Luxur	m	7	2	-	-	-	-	1	-	-	-	1	-	ذ	2	الأقصر
	f	5	-	-	-	-	-	1	-	1	-	-	-	أ		
	t	12	2	-	-	-	-	2	-	1	-	1	-	ج		

CON.TABLE NO.41- Number of Consultant Doctors and Specialists in Treatment Facilities with No Internal Clinic in the Private Sector by Type and Specialization in the Governorates in 2019

تابع جدول رقم ٤١ - عدد الأطباء الإستشاريين والأخصائيين بالمنشآت العلاجية التي ليس بها عيادة داخلية بالقطاع الخاص طبقا للنوع والتخصص بالمحافظات عام ٢٠١٩

Occupation	type	الجملة total		أخرى others		طبيب تنظيم أسرة Family planning doctor		طبيب علاج طبيعي Doctor Physical Therapy		طبيب نفسية وعصبية Doctor psychological and neurological		طبيب مسالك بولية Urologist		النوع	عدد المنشآت العلاجية Number of treatment facilities	التخصص المحافظات
		أخصائي specialist	إستشارى consultative	أخصائي specialist	إستشارى consultative	أخصائي specialist	إستشارى consultative	أخصائي specialist	إستشارى consultative	أخصائي specialist	إستشارى consultative	أخصائي specialist	إستشارى consultative			
Red Sea	m	-	-	-	-	-	-	-	-	-	-	-	-	ذ	1	البحر الأحمر
	f	13	-	-	-	-	-	1	-	-	-	-	-	أ		
	t	13	-	-	-	-	-	1	-	-	-	-	-	ج		
El Wadi El Gedid	m	4	-	-	-	-	-	-	-	-	-	-	-	ذ	2	الوادي الجديد
	f	1	-	-	-	-	-	-	-	-	-	-	-	أ		
	t	5	-	-	-	-	-	-	-	-	-	-	-	ج		
Matrouh	m	4	-	-	-	-	-	-	-	-	-	-	-	ذ	1	مطروح
	f	1	-	-	-	-	-	-	-	-	-	-	-	أ		
	t	5	-	-	-	-	-	-	-	-	-	-	-	ج		
North Sinai	m	5	1	1	-	-	-	-	-	-	-	-	-	ذ	4	شمال سيناء
	f	2	1	-	-	-	-	-	-	-	-	-	-	أ		
	t	7	2	1	-	-	-	-	-	-	-	-	-	ج		

TABLE NO.42- The number of patients in the treatment facilities that do not have an internal clinic in the private sector according to the type of clinic in the governorates in 2019

جدول رقم ٤٢ - عدد المترددين بالمنشآت العلاجية التي ليس بها عيادة داخلية
بالقطاع الخاص طبقا لنوع العيادة بالمحافظات عام ٢٠١٩

الأرقام بالمائة

Percent figures

Type of clinic	الإجمالي العام	عيادة أقسام أخرى	عيادة تنظيم أسرة	عيادة علاج طبيعي	نفسية وعصبية	عيادة مسالك بولية	عيادة عيون	عيادة عظام	عيادة أسنان	عيادة نساء وولادة	عيادة أطفال	عيادة أنف وأذن	عيادة جلدية	عيادة صدرية	عيادة باطنة عامة	عدد المنشآت	نوع العيادة
Governorates	total	Other Clinics	Family Planning Clinic	Physical Therapy Clinic	Psychological and nervous	Urology Clinic	Eye clinic	Orthopedic clinic	Dental Clinic	Obstetrics & Gynecology Clinic	Children's Clinic	Clinic of nose and ear	Clinic of skin and reproductive	Chest Clinic	General Internal Clinic	Number of treatment facilities	المحافظات
total	50513	3541	759	1846	336	2120	5972	3164	6985	3851	3853	4952	2850	776	9508	436	الإجمالي العام
Cairo	22425	1436	543	751	227	407	3666	1417	2569	1380	1755	2128	1336	353	4457	182	القاهرة
Alexandria	8911	314	79	265	18	1150	713	362	1246	556	685	1102	411	93	1917	56	الاسكندرية
port_said	47	-	-	11	-	-	11	3	14	1	-	1	2	-	4	1	بورسعيد
Suez	309	50	-	14	-	5	9	28	92	36	12	6	4	1	52	6	السويس
Damietta	5	-	-	-	-	-	-	-	-	5	-	-	-	-	-	1	دمياط
Dakahlia	170	-	2	14	-	-	29	3	33	13	12	9	5	-	50	5	الدقهلية
Sharkia	853	75	29	50	10	47	50	58	135	123	69	26	20	21	140	16	الشرقية
Kalyoubia	2664	15	1	146	3	225	319	144	353	247	194	268	258	37	454	14	القليوبية
Kafr El Sheikh	225	35	-	-	-	1	10	10	23	41	35	21	19	2	28	3	كفر الشيخ
Gharbia	1250	21	1	-	15	40	197	149	125	94	18	152	130	6	302	10	الغربية
Menoufia	854	25	-	17	5	10	130	37	241	70	63	147	40	10	59	10	المنوفية
Behera	676	36	2	14	4	6	47	49	142	59	35	40	29	-	213	10	البحيرة
Ismailia	100	-	-	14	-	4	21	5	12	27	4	-	5	-	8	5	الاسماعيلية
Giza	7371	642	88	181	49	205	479	694	1147	849	516	674	387	227	1233	69	الجيزة
Beni Suef	94	-	-	-	-	2	6	8	9	2	35	4	1	-	27	2	بنى سويف
Fayoum	56	-	-	3	1	-	10	-	17	2	11	2	1	1	8	4	الفيوم
Menia	480	36	1	-	-	-	8	20	176	1	20	150	-	-	68	6	المنيا
Assuit	976	443	-	82	4	9	36	29	159	23	48	40	23	14	66	10	أسيوط

CON.TABLE NO-42 The number of patients in the treatment facilities that do not have an internal clinic in the private sector according to the type of clinic in the governorates in 2019

تابع جدول رقم ٤٢ - عدد المترددين بالمنشآت العلاجية التي ليس بها عيادة داخلية بالقطاع الخاص طبقا لنوع العيادة بالمحافظات عام ٢٠١٩

الأرقام بالمائة

Percent figures

Type of clinic	الإجمالي العام	عيادة أقسام أخرى	عيادة تنظيم أسرة	عيادة علاج طبيعي	نفسية وعصبية	عيادة مسالك بولية	عيادة عيون	عيادة عظام	عيادة أسنان	عيادة نساء وولادة	عيادة أطفال	عيادة أنف وأذن	عيادة جلدية	عيادة صدرية	عيادة باطنة عامة	عدد المنشآت	نوع العيادة
Governorates	total	Other Clinics	Family Planning Clinic	Physical Therapy Clinic	Psychological and nervous	Urology Clinic	Eye clinic	Orthopedic clinic	Dental Clinic	Obstetrics & Gynecology Clinic	Children's Clinic	Clinic of nose and ear	Clinic of skin and reproductive	Chest Clinic	General Internal Clinic	Number of treatment facilities	المحافظات
Sohag	791	-	-	-	-	8	84	59	79	80	167	52	121	5	136	4	سوهاج
Qena	90	12	10	6	-	-	13	5	21	-	5	10	8	-	-	5	قنا
Aswan	1284	276	3	258	-	-	102	68	161	130	8	94	24	6	154	7	اسوان
Luxur	113	1	-	14	-	1	-	-	88	2	-	3	2	-	2	2	الأقصر
Red Sea	453	120	-	6	-	-	30	14	112	33	51	23	24	-	40	1	البحر الأحمر
El Wadi ElGidid	49	-	-	-	-	-	2	-	12	-	-	-	-	-	35	2	الوادي الجديد
Matrouh	227	-	-	-	-	-	-	-	-	62	110	-	-	-	55	1	مطروح
North Sinai	40	4	-	-	-	-	-	2	19	15	-	-	-	-	-	4	شمال سيناء

**الباب الرابع
التأمين الصحي**

**Chapter Four
health insurance**

جدول رقم ٤٣ - تطور أعداد المؤمن عليهم خلال الفترة (٢٠١٥ - ٢٠١٩)

Table No.43 - Development of the Number of Insured during the Period (2015-2019)

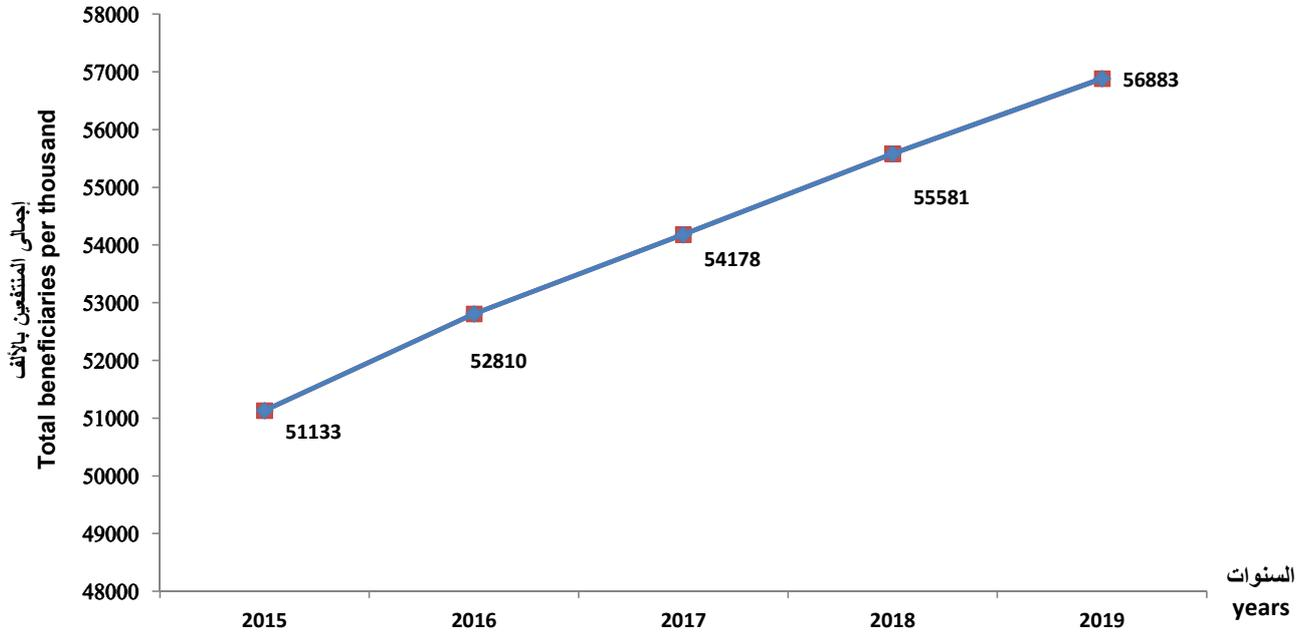
(Figures per thousand)

(الأرقام بالآلاف)

year	اجمالي المنتفعين Total beneficiaries	أخرى Other	المرأة المعيلة Women with disabilities	مواليد Born	طلاب مدارس schools students	معاشات وأرامل pensions and widows	قوى عاملة Labor Force	السنة
2015	51133	7	787	15014	21356	2635	11334	٢٠١٥
2016	52810	6	831	15482	21965	2852	11674	٢٠١٦
2017	54178	6	833	15700	22565	3075	11999	٢٠١٧
2018	55581	6	775	15815	23362	3273	12350	٢٠١٨
2018	56883	6	685	15567	24326	3554	12745	٢٠١٩

تطور أعداد المؤمن عليهم خلال الفترة (٢٠١٥ - ٢٠١٩)

Evolution of the number of insured during the period (2015- 2019)



جدول رقم ٤٤ - عدد عيادات الهيئة حسب نوع العيادة والفرع لعام ٢٠١٩

Table No. 44 - Number of clinics by type and branch for 2019

Statement	عيادات الاسنان Dental Clinics			عيادات الطلاب Student Clinics			عيادات تابعة للهيئة Clinics Authority		لجان طبية Medical Committees	مراكز اصابات العمل Work Injury Centers	البيان
	تركيبات Fittings	طلاب مدارس School Students	منتفعين Benefici- aries	وحدات ثلاثية Triple units	وحدات ثنائية Dualunits	ممارس بالمدرسة احادية Practitioner of a monastic school	عيادة موقع Clinic location	عيادات شاملة Comprehensive Clinics			
Total	63	293	241	93	278	6808	672	334	37	71	الاجمالي
Presidency of Commission	2	-	9	-	-	-	-	2	1	2	رئاسة الهيئة
Cairo	11	69	37	14	40	1907	173	40	5	3	القاهرة
North West Delta	7	36	16	1	20	609	88	37	4	6	شمال غرب الدلتا
Albuhayra	3	12	11	-	-	55	8	24	1	4	البحيرة
Algharbia	5	9	10	8	19	312	29	20	2	7	الغربية
Kafr El Sheikh	2	9	10	42	150	52	3	8	1	2	كفر الشيخ
Monoufia	1	14	11	3	7	138	7	10	1	5	المنوفية
Kaliobeya	3	14	13	5	3	640	31	13	2	4	القليوبية
Alsharqia	8	5	23	-	-	304	137	13	2	6	الشرقية
Northeast Delta	4	24	5	-	2	251	11	35	1	2	شمال شرق الدلتا
Damietta	1	5	4	-	-	87	1	6	1	1	دمياط
Canal and Sinai	1	5	4	5	-	306	18	6	3	4	القتال وسيناء
Ismailia	1	5	7	3	-	158	5	9	1	1	الاسماعيلية
Suez	1	5	2	3	3	-	1	3	1	1	السويس
North Upper Egypt	1	17	13	2	17	721	121	13	1	3	شمال الصعيد
Fayoum	1	8	4	-	5	434	6	11	1	1	الفيوم
Bani Sweif	1	1	7	-	-	138	5	10	1	1	بنى سويف
Menia	1	9	7	1	6	215	5	10	1	1	المنيا
Central Upper Egypt	3	16	14	3	3	178	18	18	2	7	وسط الصعيد
Sohag	4	11	14	-	3	155	3	13	1	2	سوهاج
South Upper Egypt	-	11	10	-	-	78	1	15	2	4	جنوب الصعيد
Luxour	1	3	3	-	-	41	-	6	1	1	الاقصر
Aswan	1	5	7	3	-	29	1	12	1	3	اسوان

جدول رقم ٤٥ - اجمالي عدد الأطباء البشريين وأطباء الأسنان والصيداللة والعلاج الطبيعي وهيئة التمريض بمستشفيات التأمين الصحي طبقا للفروع لعام ٢٠١٩
Table 45 - Total number of physicians, dentists, pharmacists, physiotherapists and nursing staff in health insurance hospitals according to branches for 2019

Statement	الجملة Total	هيئة تمريض Nursing Body	علاج طبيعي Physical therapy	صيداللة Pharmacists	أطباء أسنان dentists	أطباء بشريين Doctors	البيان
Total	39453	26941	667	4065	1745	6035	الاجمالي
Presidency of the Commission	93	11	2	30	6	44	رئاسة الهيئة
Cairo	6409	4042	160	510	303	1394	القاهرة
North West Delta	4566	2791	51	510	314	900	شمال غرب الدلتا
the lake	1255	938	16	200	49	52	البحيرة
Western	4169	2950	44	425	160	590	الغربية
Kafr El Sheikh	1980	1631	20	107	62	160	كفر الشيخ
Menoufia	1220	823	23	150	65	159	المنوفية
Kaliobeya	3097	2391	52	210	94	350	القليوبية
Alsharqia	2061	1432	62	255	81	231	الشرقية
North east Delta	2508	1539	31	435	116	387	شمال شرق الدلتا
Damietta	305	215	7	65	7	11	دمياط
ElChannel	965	743	9	99	38	76	القتال وسيناء
Ismailia	315	165	9	63	56	22	الاسماعيلية
Suez complex	643	547	4	56	5	31	السويس
North Upper Egypt	2295	1288	78	285	222	422	شمال الصعيد
Fayoum	991	835	14	83	21	38	الفيوم
Bani Sweif	883	629	14	100	15	125	بنى سويف
Minya	1394	937	22	125	48	262	المنيا
Central Upper Egypt	2181	1515	11	160	60	435	وسط الصعيد
Sohag	1077	763	11	83	12	208	سوهاج
South Upper Egypt	390	225	16	61	4	84	جنوب الصعيد
Luxour	112	68	6	17	4	17	الأقصر
Aswan	544	463	5	36	3	37	اسوان

Table46 - Number of visitors and total days of residence in the internal and external section of hospitals for 2019

Statement	احياء Biology	عدد الوفيات number of deaths	ايام الإقامة Days of residence	حالات الدخول Entry cases	حالات الاستقبال Receiving cases	الاسرة beds	المستشفيات Hospitals	البيان
Total	731497	12742	1765431	744239	1640106	7197	38	الاجمالي
Cairo	128982	3566	379667	132548	167830	1353	7	القاهرة
North West Delta	141301	4086	339425	145387	355282	1528	4	شمال غرب الدلتا
Kafr El Dawar	19370	210	44494	19580	69242	127	1	البحيرة
algharbia	34602	114	98236	34716	61991	456	3	الغربية
Kafr El Sheikh	51405	340	104462	51745	114799	340	2	كفر الشيخ
Menoufia	13480	-	24781	13480	6607	122	1	بالمنوفية
Kaliobeya	48644	1087	123743	49731	207819	717	3	القليوبية
Alsharqia	21911	15	43037	21926	66679	302	2	الشرقية
North east Delta	49418	621	123637	50039	93352	373	2	شمال شرق الدلتا
Damietta	2437	-	3929	2437	-	40	1	دمياط
Canal and Sinai	7909	519	28703	8428	62437	157	2	القنال وسيناء
Ismailia	2028	-	2131	2028	-	24	1	الاسماعيلية
Suez	11085	-	31519	11085	68095	115	1	السويس
North Upper Egypt	44362	801	89918	45163	40894	286	1	شمال الصعيد
Fayoum	38410	-	85177	38410	86811	293	1	الفيوم
Beni Suef	34734	74	57300	34808	73320	207	1	بنى سويف
Minya	22461	519	42812	22980	47618	212	1	المنيا
Central Upper Egypt	26158	256	66434	26414	56929	195	1	وسط الصعيد
Sohag	20969	425	49469	21394	34647	186	1	سوهاج
South Upper Egypt	748	-	1162	748	-	74	1	جنوب الصعيد
Aswan	11083	109	25395	11192	25754	90	1	اسوان

جدول رقم ٤٧ - اجمالي عد حالات الدخول طبقا للأقسام الطبية بالمحافظات لعام ٢٠١٩
Table 47 - Total number of admissions by medical departments in governorates for 2019

Statement	جراحة مخ وأعصاب brain and nerv surgery	أوعية دموية Blood vessels	جراحة قلب heart surgery	جراحة صدر Chest surgery	جراحة عامة General Surgery	أطفال Children	نفسية وعصبية Psychological and nervous	كلى Nephrology	جهاز هضمي وكبد Digestive system and liver	قلب heart	صدرية Waistcoat	باطنة Inside	البيان
Total	6923	8456	6159	14	148943	38731	3296	2891	703	4725	3287	108375	الاجمالي
Cairo	2043	3175	1355	-	20198	3345	-	152	-	3542	-	11155	القاهرة
North West Delta	791	446	3573	14	30074	1733	2888	351	-	560	1720	41769	شمال غرب الدلتا
Kafr El Dawar	-	-	-	-	5378	-	-	-	-	-	-	2958	البحيرة
Algharbia	143	1839	-	-	5607	1189	-	-	-	82	431	2944	الغربية
Kafr El Sheikh	42	-	-	-	11463	4843	-	-	-	346	9	5043	كفر الشيخ
Alhilal in Menoufia	-	-	-	-	2189	1003	-	-	-	-	-	3033	الهلال بالمنوفية
Kaliobeya	565	-	408	-	10636	689	-	85	-	62	604	8822	القليوبية
Alsharqia	214	-	-	-	5805	753	-	-	193	-	-	4179	الشرقية
North east Delta	23	127	-	-	5048	7120	-	-	-	-	187	7224	شمال شرق الدلتا
Damietta	-	-	-	-	812	-	-	-	-	-	-	-	دمياط
ElChannel	3	-	3	-	703	36	-	7	-	-	-	4621	القنال وسيناء
Ismailia Complex	-	-	-	-	164	-	-	-	-	-	-	-	الإسماعيلية
Suez complex	648	395	144	-	1692	441	-	-	381	14	-	649	السويس
North Upper Egypt	1881	886	676	-	23011	781	-	103	-	-	-	1403	شمال الصعيد
Fayoum	244	132	-	-	9794	6537	1	353	-	-	-	2992	الفيوم
ElSalam Beni Suef	-	1315	-	-	5190	3162	-	-	-	70	-	4255	بنى سويف
Health insurance Minya	-	-	-	-	3016	1514	-	-	-	-	-	1877	المنيا
Central Upper Egypt	35	-	-	-	2498	874	220	1160	129	49	336	211	وسط الصعيد
Alhilal in Sohag	276	137	-	-	2544	3827	187	680	-	-	-	3761	سوهاج
South Upper Egypt	-	4	-	-	404	-	-	-	-	-	-	-	جنوب الصعيد
Aswan	15	-	-	-	2717	884	-	-	-	-	-	1479	أسوان

تابع جدول رقم ٤٧ - اجمالي عدد حالات الدخول طبقا للأقسام الطبية بالمحافظات لعام ٢٠١٩
 Con Table 47 - Total number of admissions by medical departments in governorates for 2019

Statement	مناظير Binoculars	جراحة وجه وفكين Maxillofacial surgery	أمراض الدم Blood diseases	أورام Tumors	نساء وولادة Women and childbirth	أنف وأذن nose and ear	رمد Ophthalmology	حروق وتجميل Burns and beautification	عظام bones	جراحة أطفال Children's Surgery	مسالك Tracts	البيان
Total	3898	1180	9632	47881	32031	63075	56601	10829	92848	3584	28137	الاجمالي
Cairo	2663	570	3102	15193	5403	9099	11439	2499	10553	348	5360	القاهرة
North West Delta	-	170	-	2380	6821	11417	8583	1747	12931	-	8532	شمال غرب الدلتا
Kafr El Dawar	-	-	-	-	300	1867	-	-	7954	-	746	البحيرة
Algharbia	-	-	-	526	3985	3309	3525	-	4708	-	1840	الغربية
Kafr El Sheikh	512	-	2615	3984	1069	3972	415	3512	10912	-	367	كفر الشيخ
Menoufia	-	-	-	347	213	2328	1344	-	1957	-	576	المنوفية
Kaliobeya	-	-	-	2241	2579	2466	5139	489	8902	107	1781	القليوبية
Alsharqia	-	-	-	-	704	3571	2384	-	958	-	859	الشرقية
North east Delta	-	318	-	471	1388	5346	6679	99	11147	1333	1000	شمال شرق الدلتا
Damietta	-	-	-	-	179	1225	-	-	221	-	-	دمياط
ElChannel	-	-	-	-	10	69	-	-	1330	-	100	القنال وسيناء
Ismailia	-	-	-	-	34	69	1467	-	39	-	0	الاسماعيلية
Suez complex	-	122	-	1391	917	-	165	458	1322	1561	60	السويس
North Upper Egypt	-	-	-	565	1661	2325	5077	247	2892	-	2063	شمال الصعيد
Fayoum	77	-	-	3220	863	1955	1719	-	6938	235	893	الفيوم
Beni Suef	165	-	-	3198	2219	6840	1739	1093	2999	-	1510	بنى سويف
Minya	-	-	-	6673	568	4018	2115	-	1479	-	379	المنيا
Central Upper Egypt	-	-	3915	4619	1771	1041	3231	377	1322	-	1336	وسط الصعيد
Alhilal in Sohag	481	-	-	1315	520	1588	1249	261	2464	-	460	سوهاج
South Upper Egypt	-	-	-	-	7	-	122	47	27	-	116	جنوب الصعيد
Aswan	-	-	-	1758	820	570	209	-	1793	-	159	اسوان

تابع جدول رقم ٤٧ - اجمالي عدد حالات الدخول طبقا للأقسام الطبية بالمحافظات لعام ٢٠١٩
 Con Table 47- Total number of admissions by medical departments in governorates for 2019

Statement	الأجمالي Total	أخرى Other	عزل Isolation	عمود فقري Back bone	حضانات Nurseries	عناية مركزة intensive care	بذل Exert	قسطرة Catheterization	وحدة زرع الكلى Kidney transplant unit	البيان
Total	744239	1968	42	213	11490	34486	5006	8234	601	الاجمالي
Cairo	132548	1034	_	191	2151	4590	5006	7783	599	القاهرة
North West Delta	145387	772	42	22	1246	6352	_	451	2	شمال غرب الدلتا
Kafr El Dawar	19580	_	_	_	_	377	_	_	_	البحيرة
Algharbia	34716	_	_	_	1298	3290	_	_	_	الغربية
Kafr El Sheikh	51745	_	_	_	668	1973	_	_	_	كفر الشيخ
Menoufia	13480	13	_	_	221	256	_	_	_	المنوفية
Kaliobeya	49731	_	_	_	1057	3099	_	_	_	القليوبية
Alsharqia	21926	_	_	_	345	1961	_	_	_	الشرقية
North east Delta	50039	_	_	_	967	1562	_	_	_	شمال شرق الدلتا
Damietta	2437	_	_	_	_	_	_	_	_	دمياط
ElChannel	8428	_	_	_	_	1546	_	_	_	القتال وسيناء
Ismailia	2028	_	_	_	255	_	_	_	_	الإسماعيلية
Suez complex	11085	_	_	_	188	537	_	_	_	السويس
North Upper Egypt	45163	149	_	_	191	1252	_	_	_	شمال الصعيد
Fayoum	38410	_	_	_	795	1662	_	_	_	الفيوم
Beni Suef	34808	_	_	_	401	652	_	_	_	بنى سويف
Minya	22980	_	_	_	286	1055	_	_	_	المنيا
Central Upper Egypt	26414	_	_	_	642	2648	_	_	_	وسط الصعيد
Sohag	21394	_	_	_	401	1243	_	_	_	سوهاج
South Upper Egypt	748	_	_	_	_	21	_	_	_	جنوب الصعيد
Aswan	11192	_	_	_	378	410	_	_	_	اسوان

جدول رقم ٤٨ - اجمالي عدد العمليات بمستشفيات التأمين الصحي طبقاً للفرع وحسب تصنيف العملية لعام ٢٠١٩
Table 48- Total number of operations in health insurance hospitals according to branch and classification 2019

Statement	الجملة Total	عمليات بسيطة Simple operations	عمليات صغرى Micro operations	عمليات متوسطة Medium operations	عمليات كبرى Major operations	عمليات ذات مهارة Skilled operations	عمليات ذات طابع خاص operation of special nature	عمليات متقدمة Advanced operations	البيان
Total	351435	9193	59551	142441	39174	66545	22384	12147	الاجمالي
Cairo	60250	93	4177	20620	7960	15229	5847	6324	القاهرة
North West Delta	60752	1093	9476	25771	8324	10471	3989	1628	شمال غرب الدلتا
Kafr El Dawar	15459	2969	1298	8566	883	1511	212	20	البحيرة
Algharbia	17340	2112	3307	5780	2493	2854	677	117	الغربية
Kafr El Sheikh	15647	–	6838	5813	1014	1901	77	4	كفر الشيخ
Alhilal in Menoufia	7100	–	1343	4005	217	1241	177	117	الهلل بالمنوفية
Kaliobeya	29660	397	7981	7422	2977	4797	4365	1721	القليوبية
Alsharqia	13419	–	3668	5351	1253	2553	468	126	الشرقية
North east Delta	22931	940	1743	10335	2146	4826	2697	244	شمال شرق الدلتا
Damietta	2024	–	498	1257	21	247	–	1	دمياط
ElChannel	681	69	56	389	96	45	15	11	القنال وسيناء
Ismailia	1698	–	302	1216	30	142	7	1	الاسماعيلية
Suez complex	5909	–	1525	2557	793	822	118	94	السويس
North Upper Egypt	26509	–	3026	12810	2449	5567	1771	886	شمال الصعيد
Fayoum	18771	362	7670	5517	1860	2443	543	376	الفيوم
ElSalam Beni Suef	20966	103	1948	12436	2097	3736	550	96	بنى سويف
Health insurance Minya	8523	356	534	4679	839	1743	350	22	المنيا
Central Upper Egypt	10382	–	1118	4162	1756	2903	263	180	وسط الصعيد
Alhilal in Sohag	7720	699	1036	1825	1418	2470	204	68	سوهاج
South Upper Egypt	709	–	13	351	84	256	3	2	جنوب الصعيد
Aswan	4985	–	1994	1579	464	788	51	109	اسوان

القسم الثاني

العلاج على نفقة الدولة بالخارج والداخل

Section Two

**Treatment at the
expense of the Country
Inside and Outside**

جدول رقم (٤٩) التوزيع العددي والنسبي للمرضى الذين تم علاجهم بالخارج والداخل على نفقة الدولة وتكاليف علاجهم خلال الفترة (٢٠١٩ - ٢٠١٠)

Table (49): Number and Percent Distribution of Patients Treated Abroad and Within at State Expenditure and Treatment Costs during the Period (2010–2019)

statement	تكاليف العلاج بالالف جنيهه Costs of treatment in thousand pounds			عدد المرضى Number of patients			البيان السنوات
	الإجمالي Total	الداخل Inside	الخارج the outside	الإجمالي Total	الداخل Inside	الخارج the outside	
2010	2006745	1985915	20830	1217433	1217284	149	2010
%	100	99.0	1.0	100	100	=	%
2011	2063624	2059650	3974	1198137	1198091	46	2011
%	100	99.8	0.2	100	100	=	%
2012	2627729	2624294	3435	1428475	1428433	42	2012
%	100	99.9	0.1	100	100	=	%
2013	2961935	2959512	2423	1615250	1615225	25	2013
%	100	99.9	0.1	100	100	=	%
2014	3410476	3405789	4687	1715485	1715439	46	2014
%	100	99.9	0.1	100	100	=	%
2015	4527330	4521799	5531	1807730	1807676	54	2015
%	100	99.9	0.1	100	100	=	%
2016	5063021	5054082	8939	2263579	2263516	63	2016
%	100	99.8	0.2	100	100	=	%
2017	6128938	6112798	16140	2464456	2464384	72	2017
%	100	99.7	0.3	100	100	=	%
2018	8410331	8402762	7569	2632033	2632002	31	2018
%	100	99.9	0.1	100	100	=	%
2019	10374967	10362532	12435	3624501	3624465	36	2019
%	100	99.9	0.1	100	100	=	%

جدول رقم (٥٠) التوزيع العددي والنسبي للمرضى الذين تم علاجهم بالخارج والداخل على نفقة الدولة وتكاليف علاجهم موزعاً على الشهور خلال عام ٢٠١٩

Table (50): The numerical and relative distribution of patients treated abroad and at the expense of the state and their treatment costs distributed during the months during 2019

Statement	تكاليف العلاج بالالف جنيهه		عدد المرضى		البيان
	Costs of treatment in thousand pounds		Number of patients		
Months	%	قيمة Values	%	عدد Number	الشهور
Total	100	10374967	100	3624501	الاجمالي
January	7.7	795082	6.9	249271	يناير
February	6.8	705353	8.0	289317	فبراير
March	7.8	808196	9.5	343920	مارس
April	7.8	809029	10.1	365623	ابريل
May	7.5	780018	9.1	328523	مايو
June	5.9	613679	6.5	235093	يونية
Julia	9.0	932996	9.2	333232	يوليه
August	7.5	774347	6.7	243545	اغسطس
September	8.4	869147	7.3	265627	سبتمبر
October	10.5	1085386	10.1	367275	أكتوبر
November	7.7	798350	7.2	260741	نوفمبر
December	13.5	1403384	9.4	342334	ديسمبر

التوزيع العددي للمرضى طبقاً للشهور لعام ٢٠١٩

The numerical distribution of patients according to the months 2019

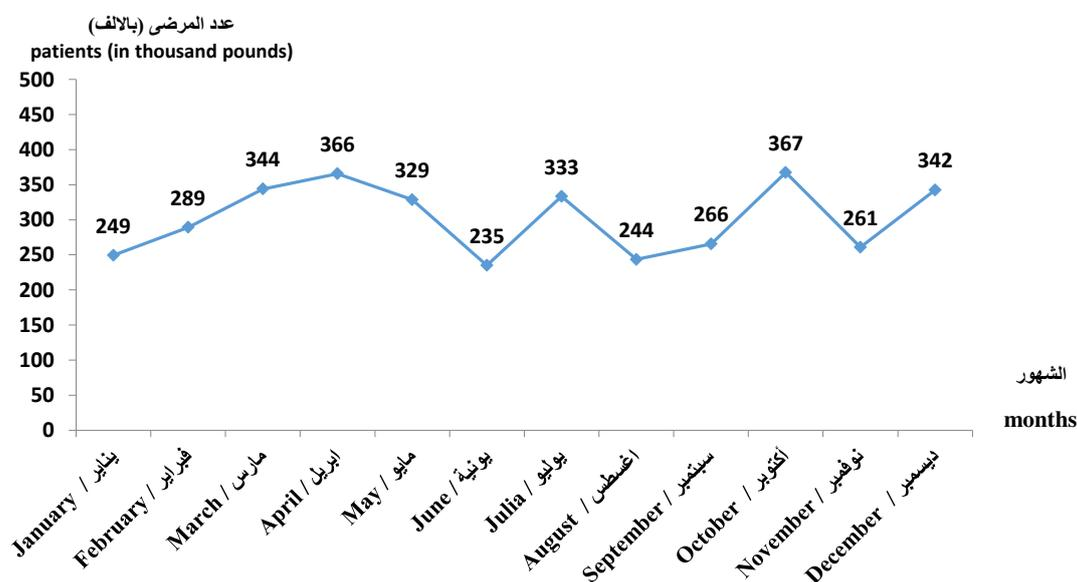


Table (51) numerical and relative distribution of patients treated abroad on states expenses and Their companions, treatment costs, travel allowance and average distributed over months during 2019

Statement	متوسط بدل ونفقات السفر للمريض والمرافق (بالالف جنيهه)	متوسط تكلفة المريض (بالالف جنيهه)	تكاليف العلاج (بالالف جنيهه)				عدد المرافقين	عدد المرضى		البيان
			Treatment costs (in thousand pounds)					Number of patients		
			%	الاجمالى Total	بدل ونفقات السفر Travel allowance and expenses	المبالغ المعتمدة Approved amounts		%	عدد Number	
Months	Average travel allowance and expenses for patient and Companions (in thousand pounds)	Average cost per patient (in thousand pounds)				Number of companions			الشهور	
Total	37	276.5	100	12435	2482	9953	31	100	36	الاجمالى
January	49	110	1.7	208	98	110	1	2.8	1	يناير
March	42	337	10.2	1263	252	1011	3	8.3	3	مارس
April	33.3	253.3	7.7	960	200	760	3	8.3	3	ابريل
May	34.8	287.5	11.5	1428	278	1150	4	11.1	4	مايو
June	37	271	2.8	345	74	271	1	2.8	1	يونيو
Julia	39.4	328	9.5	1181	197	984	2	8.3	3	يوليه
August	39.6	314.5	18.4	2283	396	1887	4	16.7	6	اغسطس
September	41	375	3.3	416	41	375	-	2.8	1	سبتمبر
October	37.9	288.3	11.4	1418	265	1153	3	11.1	4	أكتوبر
November	36.3	183	8.2	1022	290	732	4	11.1	4	نوفمبر
December	32.6	253.3	15.4	1911	391	1520	6	16.7	6	ديسمبر

التوزيع العددي للمرضى طبقا للشهور لعام ٢٠١٩

عدد المرضى (بالالف)
patients (in thousand pounds)

The numerical distribution of patients according to the months 2019

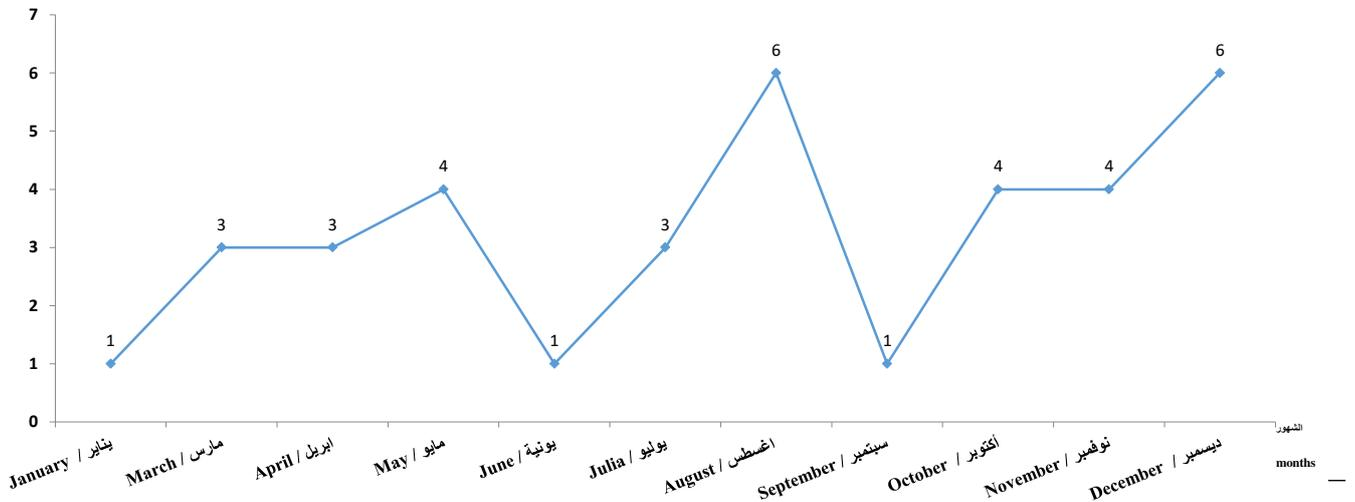
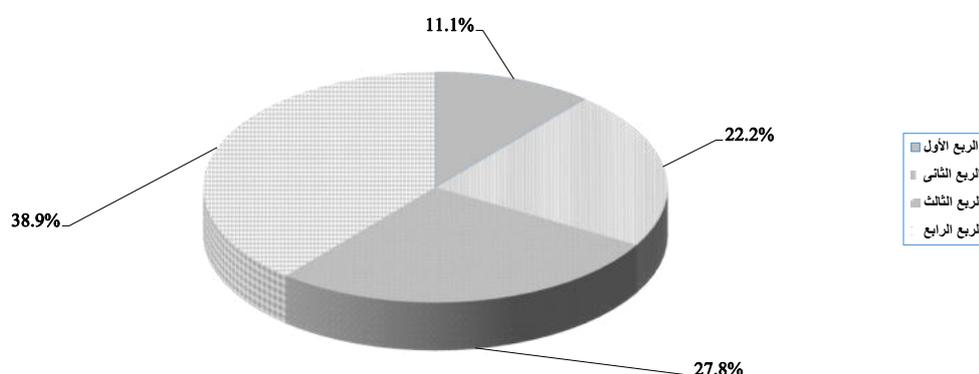


Table (52) Numerical and relative distribution of patients treated abroad at the country expense and costs of their treatment distributed quarterly at 2019

Statement	متوسط بدل ونفقات السفر للمريض والمرافق (بالالف جنيهه)	متوسط تكلفة علاج المريض بالالف جنيهه	تكاليف العلاج بالالف جنيهه				عدد المرافقين		عدد المرضى		البيان
	Average travel allowance and travel expenses per patient and Companions in thousand pounds	The average cost of treatment per thousand pounds	Treatment costs (in thousand pounds)				Number of companions		Number of patients		
			%	الاجمالي total	بدل ونفقات السفر Travel allowance and expenses	المبالغ المعتمدة للعلاج للمعالجة Amounts approved for treatment	%	عدد Number	%	عدد Number	
Months											الشهور
Total	37	276.4	100	12435	2482	9953	100	31	100	36	الاجمالي
first quarter	43.8	280.3	11.8	1471	350	1121	12.9	4	11.1	4	الربع الأول
Second quarter	34.5	272.6	22.0	2733	552	2181	25.8	8	22.2	8	الربع الثاني
Third quarter	39.6	324.6	31.2	3880	634	3246	19.4	6	27.8	10	الربع الثالث
Fourth quarter	35.0	243.2	35.0	4351	946	3405	41.9	13	38.9	14	الربع الرابع

Relative distribution of patients التوزيع النسبي لعدد المرضى



Percentage distribution of treatment costs التوزيع النسبي لتكاليف العلاج

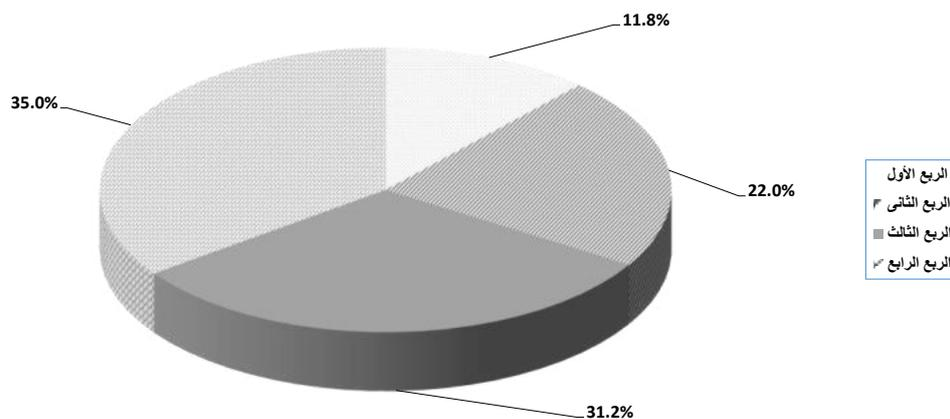
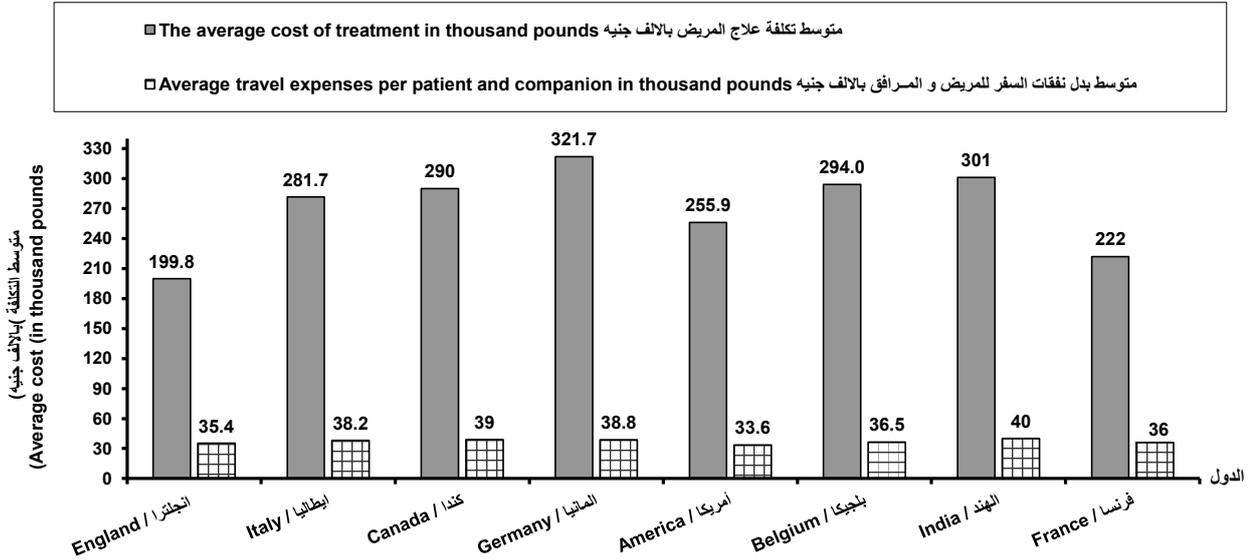


Table (53) Numerical and relative distribution of patients treated abroad at the expense of the country and costs of treating them according to different countries during 2019

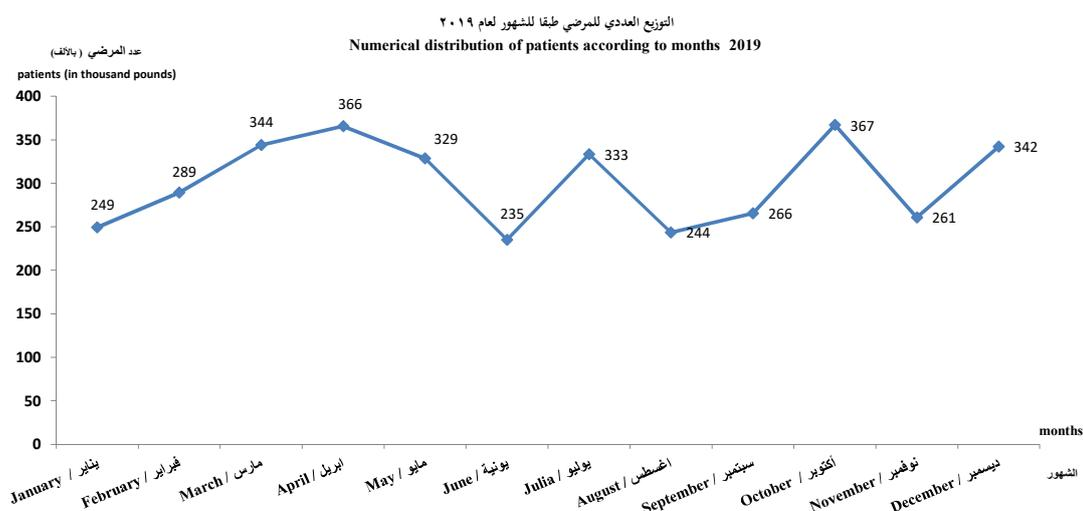
Statement Countries	متوسط بدل ونفقات السفر للمريض و المرافق (بالآلاف جنيه) Average travel allowance and travel expenses per patient and Companions in thousand pounds	متوسط تكلفة علاج المريض بالآلاف جنيهه The average cost of treatment per thousand pounds	تكاليف العلاج بالآلاف جنيهه Treatment costs (in thousand pounds)				عدد المرافقين Number of companions	عدد المرضى Number of patients		البيان الدول
			%	الإجمالي total	بدل نفقات السفر Travel allowance and expenses	المبالغ المعتمدة للعلاج Amounts approved for treatment		%	عدد Number	
Total	37.0	276.5	100	12435	2482	9953	31	100	36	الإجمالي
England	35.4	199.8	8.70	1082	283	799	4	11.1	4	انجلترا
Italy	38.2	281.7	28.79	3580	763	2817	10	27.8	10	إيطاليا
Canada	39	290	2.96	368	78	290	1	2.78	1	كندا
Germany	38.8	321.7	31.48	3915	698	3217	8	27.8	10	المانيا
USA	33.6	255.9	17.64	2194	403	1791	5	19.4	7	امريكا
Belgium	36.5	294	2.95	367	73	294	1	2.78	1	بلجيكا
India	40	301	2.74	341	40	301	-	2.78	1	الهند
France	36	222	4.73	588	144	444	2	5.56	2	فرنسا



جدول رقم (٥٤) التوزيع العددي والنسبي للمرضى الذين تم علاجهم بالداخل على نفقة الدولة وتكاليف علاجهم موزماً على الشهور عام ٢٠١٩

Table (54) Numerical and relative distribution of patients treated internally
At the country expense and costs of their treatment distributed in months 2019

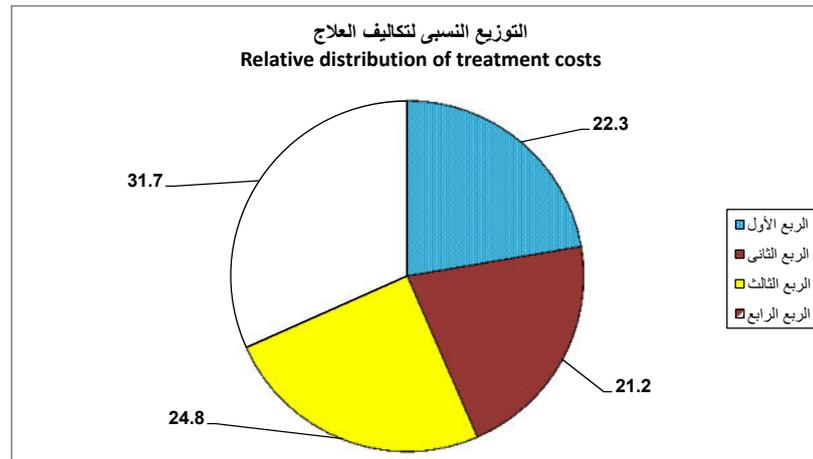
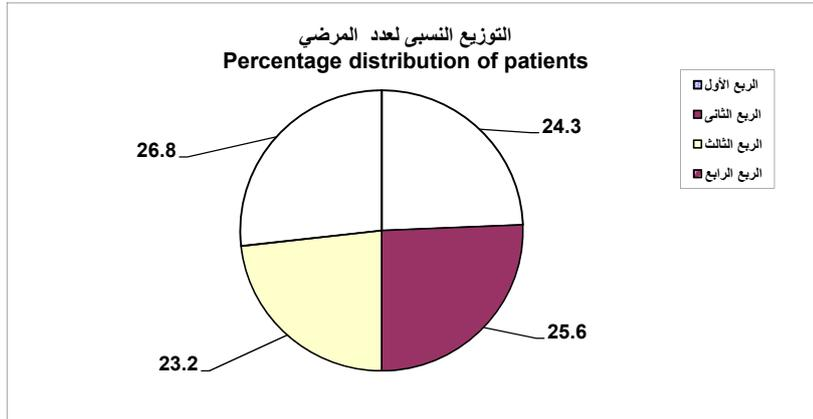
Statement Months	متوسط تكلفة علاج المريض (بالجنيه) Average cost of patient treatment (in pounds)	تكاليف العلاج (بالآلاف جنيه) Treatment (in thousand pounds) costs		عدد المرضى Number of patients		عدد القرارات Number of decisions	الياسان الشهور
		%	قيمة Values	%	عدد Number		
Total	2859	100	10362532	100	3624465	4564957	الاجمالي
January	3189	7.7	794874	6.9	249270	291763	يناير
February	2438	6.8	705353	8.0	289317	339379	فبراير
March	2346	7.8	806933	9.5	343917	418407	مارس
April	2210	7.8	808069	10.1	365620	642677	ابريل
May	2370	7.5	778590	9.1	328519	413975	مايو
June	2609	5.9	613334	6.5	235092	308167	يونية
Julia	2796	9.0	931815	9.2	333229	404005	يوليه
August	3170	7.5	772064	6.7	243539	291124	اغسطس
September	3271	8.4	868731	7.3	265626	286780	سبتمبر
October	2951	10.5	1083968	10.1	367271	460909	أكتوبر
November	3058	7.7	797328	7.2	260737	304379	نوفمبر
December	4094	13.5	1401473	9.4	342328	403392	ديسمبر



جدول رقم (55) التوزيع العددي والنسبي للمرضى الذين تم علاجهم بالداخل على نفقة الدولة وتكاليف علاجهم موزماً على فترات ربع سنوية عام ٢٠١٩

Table (55) Numerical and relative distribution of patients treated internally
At the country expense and costs of their treatment distributed at quarterly intervals in 2019

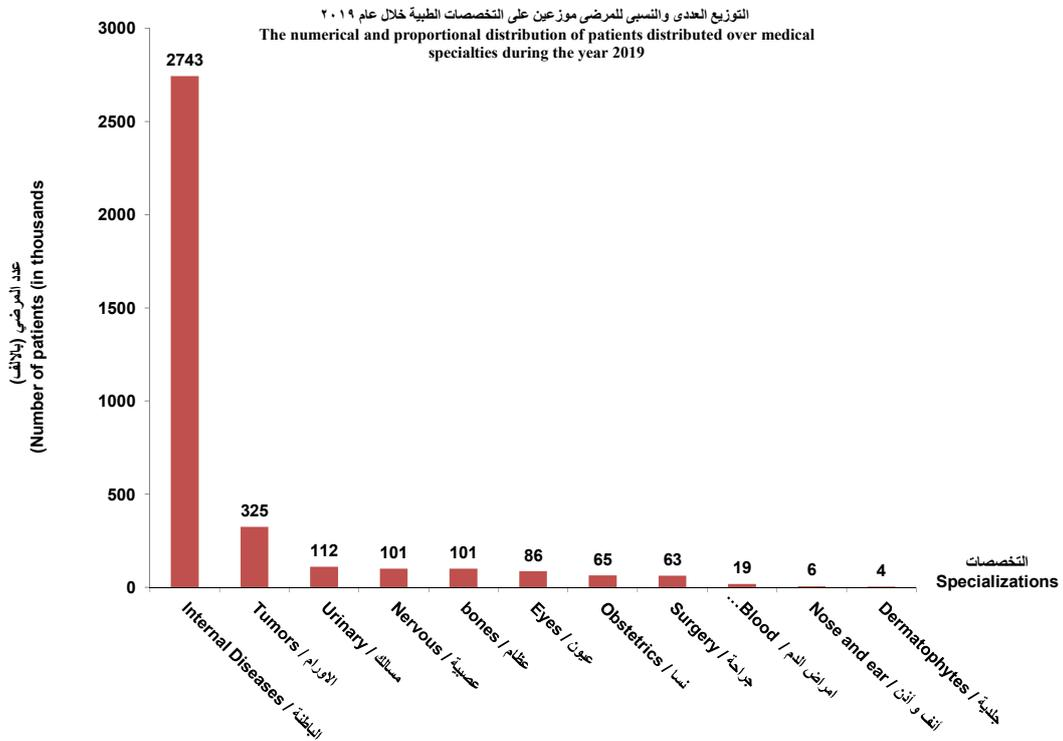
Statement	متوسط تكلفة علاج المريض (بالجنيه) Average cost of patient treatment (in pounds)	تكاليف العلاج (بالالف جنية) Treatment costs (in thousand pounds)		عدد المرضى Number of patients		البيان الشهور
		%	قيمة Values	%	عدد Number	
Months		%	Values	%	Number	
Total	2859	100	10362532	100	3624465	الاجمالي
First quarter	2614	22.3	2307160	24.3	882504	الربع الأول
Second quarter	2368	21.2	2199993	25.6	929231	الربع الثاني
Third quarter	3054	24.8	2572610	23.2	842394	الربع الثالث
Fourth quarter	3383	31.7	3282769	26.8	970336	الربع الرابع



جدول رقم (٥٦) التوزيع العددي والنسبي للمرضى الذين تم علاجهم بالداخل على نفقة الدولة وتكاليف علاجهم موزعاً على التخصصات الطبية خلال عام ٢٠١٩

Table (56) Numerical and relative distribution of patients treated internally at the country expense and the cost of their treatment distributed by medical specialties in 2019

Statement Specialties	متوسط تكلفة علاج المريض (بالجنيه) Average cost of patient treatment (in pounds)	تكاليف العلاج (بالآلاف جنيهه) Treatment costs (in thousand pounds)		عدد المرضى Number of patients		البيان التخصصات
		%	قيمة Values	%	عدد Number	
Total	2859	100	10362532	100	3624465	الاجمالي
Internal Diseases	1744	46.2	4785379	75.7	2743321	الباطنة
Tumors	4944	15.5	1606627	9.0	324949	أورام
Urinary	22230	23.9	2478753	3.1	111503	مسالك
Nervous	5497	5.4	555093	2.8	100979	عصبية
bones	4559	4.5	462123	2.8	101373	عظام
Eyes	1839	1.5	158326	2.4	86078	عيون
Obstetrics	871	0.5	56549	1.8	64961	نسا
Surgery	2317	1.4	145331	1.7	62715	جراحة
Blood diseases	4713	0.8	87908	0.5	18653	امراض الدم
Nose and ear	3072	0.2	18839	0.2	6133	انف واذن
Dermatophytes	2001	0.1	7604	0.1	3800	جلدية

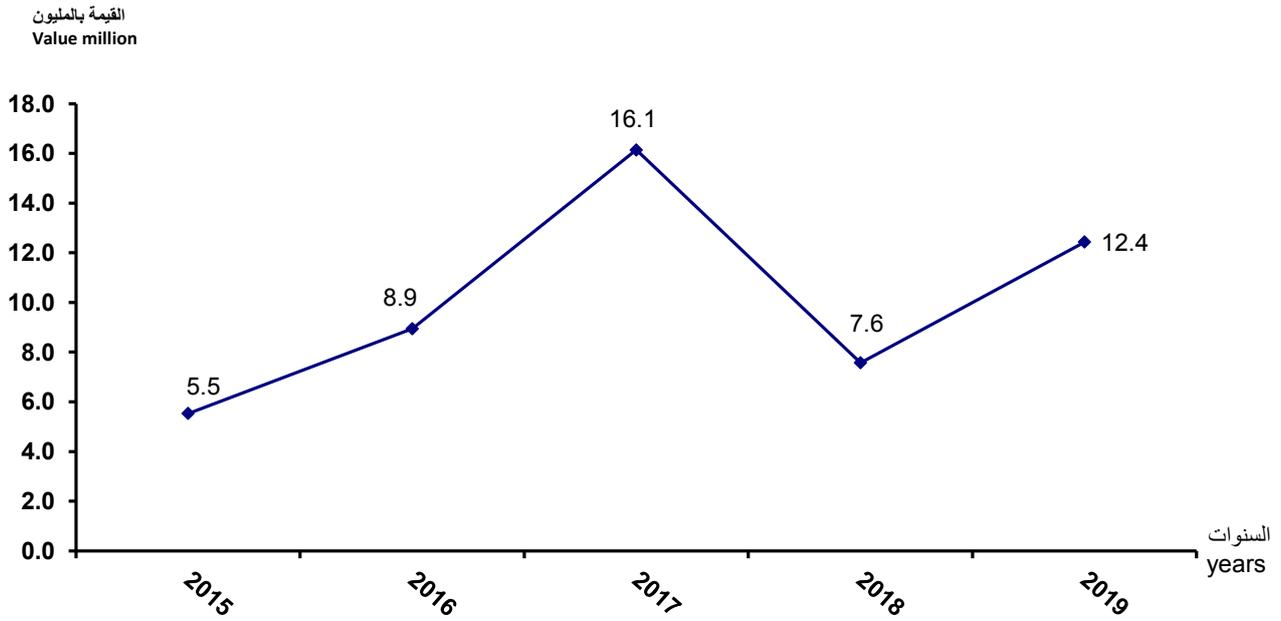


جدول (٥٧) تطور عدد المرضى الذين تم علاجهم بالخارج على نفقة الدولة وتكاليف علاجهم خلال الفترة (٢٠١٥ - ٢٠١٩)

Table (57) Development of the number of patients treated abroad At the expense of the country and the costs of their treatment during the period (2015 - 2019)

Statement Year	متوسط تكلفة المريض (بالالف جنيه) Average patient cost (value in thousand pounds)	إجمالي تكاليف العلاج (الالف جنيه) Total treatment costs		إجمالي عدد المرضى Total number of patients		البيان السنة
		معدل التغير السنوي Annual change rate	القيمة value	معدل التغير السنوي Annual change rate	العدد number	
2015	102.4	18	5531	17.4	54	٢٠١٥
2016	141.9	61.6	8939	16.7	63	٢٠١٦
2017	224.2	80.6	16140	14.3	72	٢٠١٧
2018	244.2	(53.1)	7569	(56.9)	31	٢٠١٨
2019	345.4	64.3	12435	16.1	36	٢٠١٩

إجمالي تكاليف العلاج بالمليون جنيهه Total treatment costs in million pounds



جدول (٥٨) تطور عدد المرضى الذين تم علاجهم بالخارج على نفقة الدولة وتكاليف علاجهم لأهم الدول خلال الفترة (٢٠١٥ - ٢٠١٩)

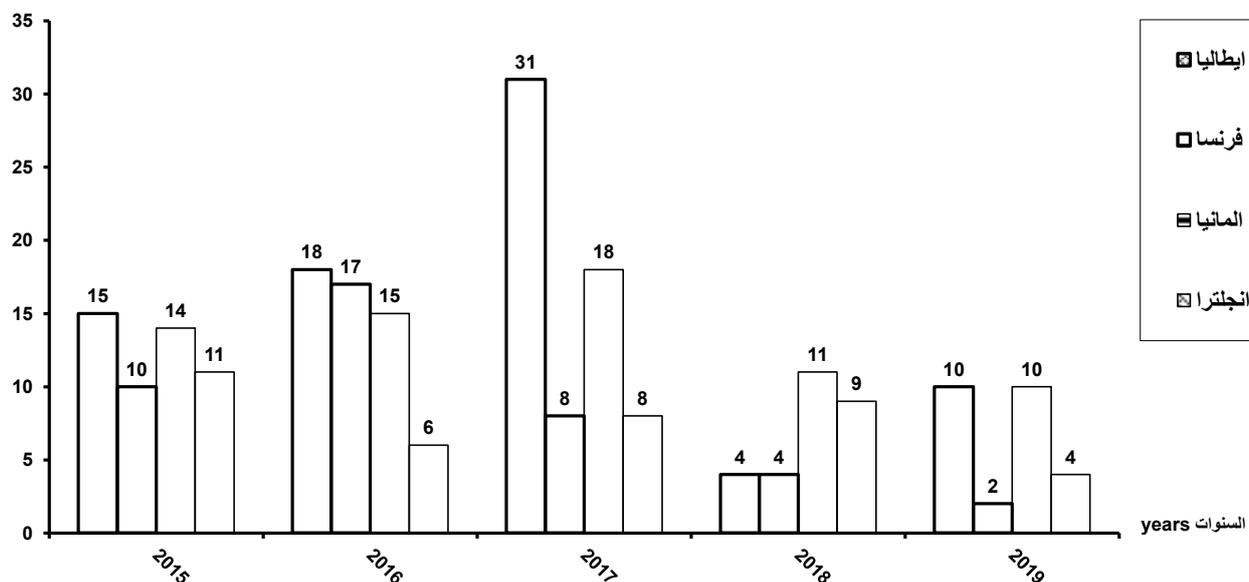
Table (58) Development of the number of patients treated abroad At the expense of the country and the costs of their treatment for the most important countries during the period (2015 - 2019)

(القيمة بالآلاف) (value in thousand pounds)

Statement Countries	2019		2018		2017		2016		2015		البيان الدول
	تكاليف العلاج Costs of treatment	عدد المرضى Number of patients	تكاليف العلاج Costs of treatment	عدد المرضى Number of patients	تكاليف العلاج Costs of treatment	عدد المرضى Number of patients	تكاليف العلاج Costs of treatment	عدد المرضى Number of patients	تكاليف العلاج Costs of treatment	عدد المرضى Number of patients	
Total	9165	26	7158	28	15055	65	8119	56	5156	50	الاجمالي
Italia	3580	10	1070	4	7763	31	2689	18	1660	15	ايطاليا
France	588	2	1075	4	1800	8	2119	17	872	10	فرنسا
Germany	3915	10	3012	11	4200	18	2662	15	1438	14	المانيا
England	1082	4	2001	9	1292	8	649	6	1186	11	انجلترا

عدد المرضى الذين تم علاجهم بالخارج خلال الفترة من (٢٠١٥ - ٢٠١٩)
(Number of patients treated abroad during the period (2015 - 2019

عدد المرضى Number of patients



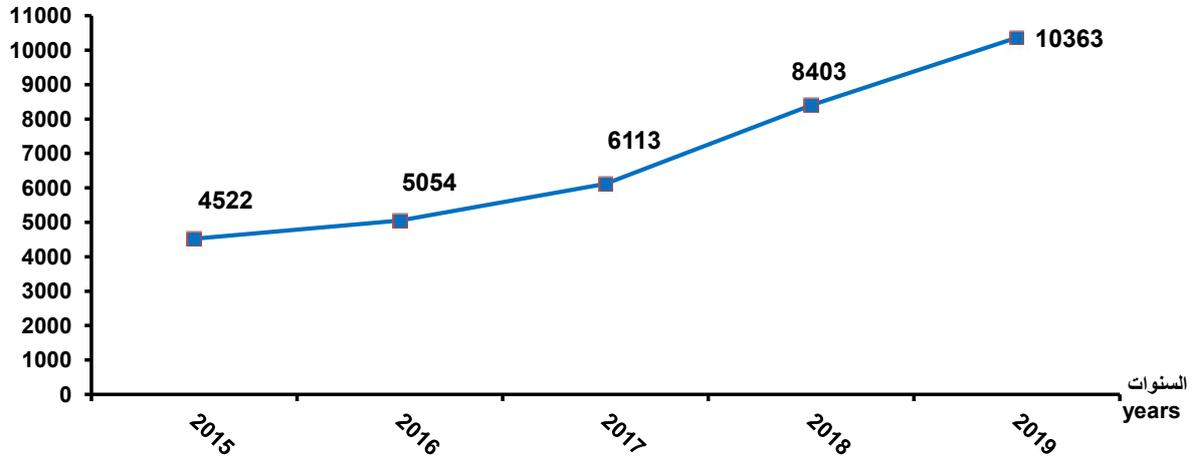
جدول رقم (٥٩) تطور عدد المرضى الذين تم علاجهم بالداخل على نفقة الدولة وتكاليف علاجهم خلال الفترة (٢٠١٥ - ٢٠١٩)

Table (59) : Development the number of patients who were treated internally at the expense of the state and the country of their treatment during the period (2015 – 2019)

Statement	تكاليف العلاج Treatment Costs	البيان		اجمالي عدد المرضى Total number of patients	السنة
		متوسط تكلفة علاج المريض (بالجنيه)متوسط تكلفة علاج المريض Average cost of patient treatment (in pounds)	معدل التغير السنوي Annual rate of change		
Year					
2015	2501	32.8	4521799	1807676	٢٠١٥
2016	2233	11.8	5054082	2263516	٢٠١٦
2017	2480	20.9	6112798	2464384	٢٠١٧
2018	3193	37.5	8402762	2632002	٢٠١٨
2019	2859	23.3	10362532	3624465	٢٠١٩

اجمالي تكاليف العلاج
(بالمليون جنيه)
Total treatment costs
(Million pounds)

اجمالي تكاليف العلاج خلال الفترة من (٢٠١٥ - ٢٠١٩)
Total treatment costs during (2015 - 2019)



القسم الثالث

الإسعاف الطبي العام

**Section Three
General Medical
Ambulance**

جدول رقم ٦٠ عدد الحوادث طبقا للاقاليم خلال الفترة (٢٠١٥ - ٢٠١٩)

Table No (60) Number of accidents according to the regions during the years from (2015 – 2019)

Region	2019	2018	2017	2016	2015	الاقليم
Total	280952	124497	161261	151991	107060	الاجمالي العام
Greater Cairo Region	22213	52640	27920	24725	12518	اقليم القاهرة الكبرى
Alexandria Region	224651	22014	22339	19153	25140	اقليم الاسكندرية
Delta Region	9282	15320	32264	31628	29819	اقليم الدلتا
Channel Region	11851	18325	37985	34317	12261	اقليم القناة
Northern Upper Egypt Region	7224	7830	18308	18394	14209	اقليم شمال الصعيد
Central Upper Egypt	3342	5290	13139	13307	9524	اقليم وسط الصعيد
Southern Upper Egypt	2389	3078	9306	10467	3589	اقليم جنوب الصعيد

العدد بالالف
Number in
thousands

عدد الحوادث خلال الفترة (٢٠١٥ - ٢٠١٩)

Number of accidents during the period (2015– 2019)

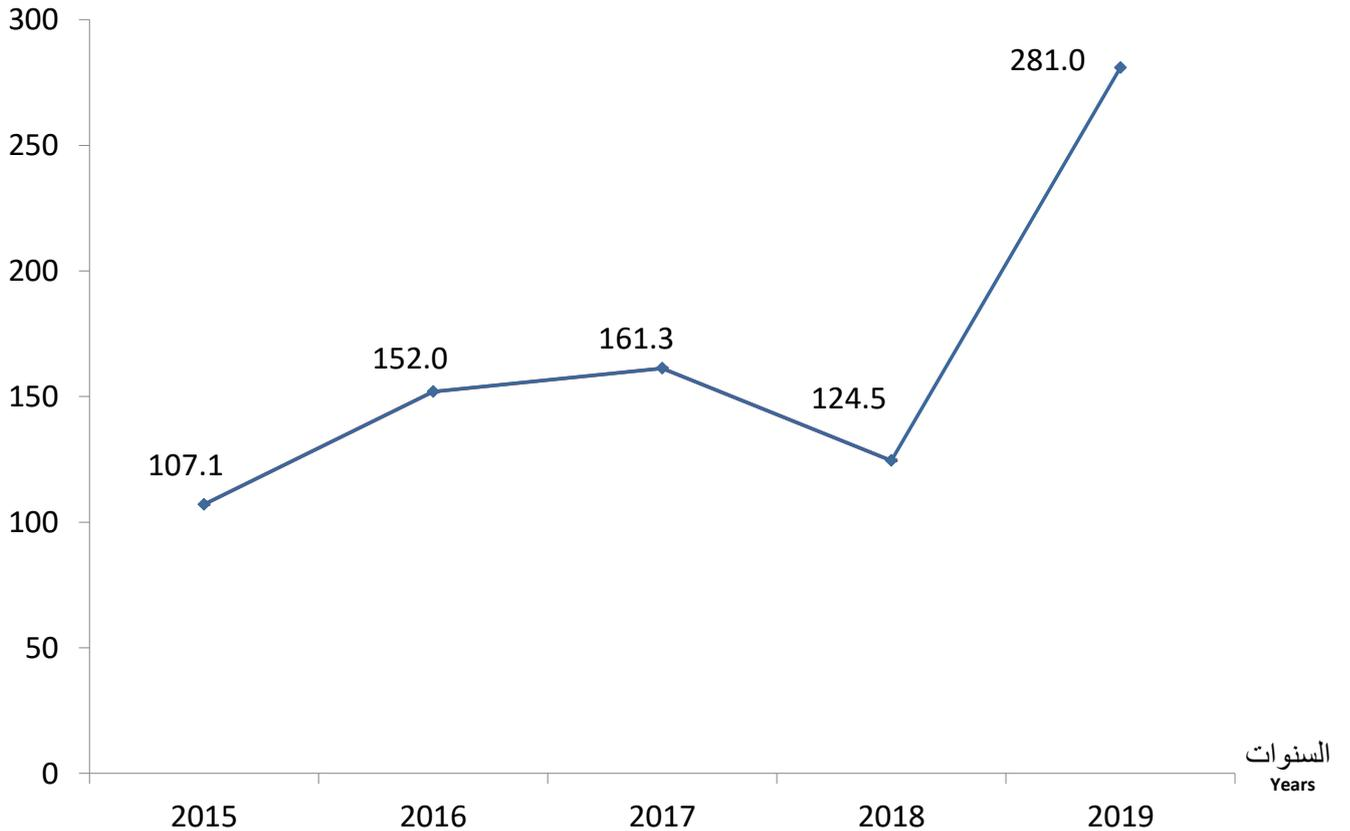


Table No. 61 Number of workers in the Ambulance Centers in governorates during 2019

Region	Governorate	عدد العاملين Number of employees				عدد مراكز الإسعاف Number of Ambulance Centers	المحافظة	الاقليم
		الإجمالي	سائقون	رجال الإسعاف	طبيب			
		Total	Drivers	Ambulances	Doctor			
Total		11480	5806	5609	65	1516	الاجمالي العام	
Great Cairo	Cairo	1448	818	624	6	141	القاهرة	القاهرة الكبرى
	Giza	858	464	388	6	104	الجيزة	
	Kaliobeya	392	195	195	2	65	القليوبية	
Total Region		2698	1477	1207	14	310	اجمالي الاقليم	
Alexandria	Alexandria	306	152	152	2	55	الاسكندرية	الاسكندرية
	Albuhayra	526	212	311	3	55	البحيرة	
	Matrouh	429	225	201	3	60	مطروح	
	Total Region	1261	589	664	8	170	اجمالي الاقليم	
Delta	Dakahlia	475	247	226	2	87	الدقهلية	الدلتا
	Algharbia	498	227	269	2	63	الغربية	
	Monoufia	472	188	282	2	63	المنوفية	
	Damietta	291	145	144	2	36	دمياط	
	Kafr El Sheikh	384	190	193	1	50	كفر الشيخ	
	Total Region	2120	997	1114	9	299	اجمالي الاقليم	
Al channel	Ismailia	315	156	157	2	48	الاسماعيلية	القناة
	Suez	213	112	98	3	34	السويس	
	Alsharqia	659	316	340	3	89	الشرقية	
	Port Said	171	92	77	2	21	بورسعيد	
	South of Sinaa	339	194	142	3	38	جنوب سيناء	
	North Sinai	306	152	152	2	46	شمال سيناء	
Total Region		2003	1022	966	15	276	اجمالي الاقليم	
North Upper Egypt	Fayoum	286	150	134	2	53	الفيوم	شمال الصعيد
	Menia	416	212	203	1	52	المنيا	
	Bani Sweif	308	147	159	2	44	بنى سويف	
	Total Region	1010	509	496	5	149	اجمالي الاقليم	
Central Upper Egypt	Asyut	414	207	206	1	47	اسيوط	وسط الصعيد
	Elwady el geded	336	174	159	3	46	الوادى الجديد	
	Sohag	413	206	205	2	53	سوهاج	
Total Region		1163	587	570	6	146	اجمالي الاقليم	
South Upper Egypt	Aswan	315	156	156	3	39	اسوان	جنوب الصعيد
	Qena	365	187	177	1	57	قنا	
	Luxour	318	166	150	2	33	الاقصر	
	The Red Sea	227	116	109	2	37	البحر الاحمر	
Total Region		1225	625	592	8	166	اجمالي الاقليم	

Table No. 62 Number of ambulances Cases and Emergency Calls in governorates during 2019

Region	Governorate	عدد الحالات of cases	عدد الطلعات Number of calling	المحافظة	الاقليم
Total		1610364	1486888	الاجمالي العام	
Great Cairo	Cairo	319265	295126	القاهرة	
	Giza	194563	138624	الجيزة	القاهرة الكبرى
	Kaliobeya	67106	55940	القليوبية	
Total Region		580934	489690	اجمالي الاقليم	
Alexandria	Alexandria	136248	117560	الاسكندرية	
	Albuhayra	50903	40238	البحيرة	الاسكندرية
	Matrouh	23008	19564	مطروح	
Total Region		210159	177362	اجمالي الاقليم	
Delta	Dakahlia	82943	82627	الدقهلية	
	Algharbia	70287	70287	الغربية	
	Monoufia	40987	40750	المنوفية	الدلتا
	Damietta	42110	42110	دمياط	
	Kafr El Sheikh	45049	52908	كفر الشيخ	
	Total Region		281376	288682	اجمالي الاقليم
Al channel	Ismailia	79366	78752	الاسماعيلية	
	Suez	25786	28907	السويس	
	Alsharqia	109604	109375	الشرقية	القناة
	Port Said	43001	43000	بورسعيد	
	South of Sinaa	9305	9429	جنوب سيناء	
	North Sinai	30851	29873	شمال سيناء	
Total Region		297913	299336	اجمالي الاقليم	
North Upper Egypt	Fayoum	18550	17749	الفيوم	
	Menia	47749	40957	المنيا	شمال الصعيد
	Bani Sweif	15297	15297	بنى سويف	
Total Region		81596	74003	اجمالي الاقليم	
Central Upper Egypt	Asyut	34737	38832	اسيوط	
	Elwady el geded	18249	17555	الوادى الجديد	وسط الصعيد
	Sohag	46067	42732	سوهاج	
Total Region		99053	99119	اجمالي الاقليم	
South Upper Egypt	Aswan	7479	7479	اسوان	
	Qena	11586	11586	قنا	جنوب الصعيد
	Luxour	25513	25501	الاقصر	
	The Red Sea	14755	14130	البحر الاحمر	
Total Region		59333	58696	اجمالي الاقليم	

Table No. 63 Number of ambulance cases for traffic accidents for the months of the year distributed by governorates in 2019

Region	Governorate	الاجمالي العام	ديسمبر	نوفمبر	أكتوبر	سبتمبر	أغسطس	يوليه	يونيو	مايو	أبريل	مارس	فبراير	يناير	المحافظة	الاقليم
		Total	December	November	October	September	August	July	June	May	April	March	February	January		
Total		310976	24470	24124	24503	24344	28505	28743	26727	26245	24934	30400	22581	25400	الاجمالي العام	
Great Cairo	Cairo	25876	2238	2137	2280	2056	2156	2298	2107	2365	2093	2074	1803	2269	القاهرة	القاهرة الكبرى
	Giza	16662	1282	1360	1352	1364	1434	1309	1346	1600	1474	1421	1204	1516	الجيزة	
	Kaliobeya	9699	822	763	842	798	821	815	836	1017	784	702	713	786	القليوبية	
	Total Region	52237	4342	4260	4474	4218	4411	4422	4289	4982	4351	4197	3720	4571	اجمالي الاقليم	
Alexandria	Alexandria	145305	11924	11623	11570	11419	13273	13603	12391	11990	11810	12467	11117	12118	الاسكندرية	الاسكندرية البحيرة
	Albuhayra	51744	4180	4101	4146	4025	4622	4862	4659	4562	4341	4422	3796	4028	البحيرة	
	Matrouh	27602	1553	1418	1523	1997	2972	2987	2179	1617	1618	6662	1468	1608	مطروح	
	Total Region	224651	17657	17142	17239	17441	20867	21452	19229	18169	17769	23551	16381	17754	اجمالي الاقليم	
Delta	Dakahlia	1443	128	101	99	141	123	110	102	101	165	151	80	142	الدقهلية	الدلتا
	Algharbia	110	3	13	11	6	4	15	14	17	10	2	9	6	الغربية	
	Monoufia	2622	208	249	168	195	202	179	187	262	237	233	277	225	المنوفية	
	Damietta	2127	207	145	234	190	151	158	204	257	155	139	125	162	دمياط	
	Kafr El Sheikh	2980	208	248	241	273	275	269	312	302	242	207	190	213	كفر الشيخ	
	Total Region	9282	754	756	753	805	755	731	819	939	809	732	681	748	اجمالي الاقليم	
Al channel	Ismailia	981	85	81	97	81	107	61	68	96	63	95	60	87	الاسماعيلية	القناة
	Suez	1451	91	105	121	92	149	146	133	133	141	134	101	105	السويس	
	Alsharqia	7363	556	562	643	720	720	551	665	680	583	483	514	686	الشرقية	
	Port Said	1605	147	198	150	104	144	160	129	176	100	78	86	133	بورسعيد	
	South of Sinaa	347	30	21	39	16	61	38	13	20	30	17	36	26	جنوب سيناء	
	North Sinai	104	10	17	17	6	2	10	10	2	14	2	8	6	شمال سيناء	
Total Region	11851	919	984	1067	1019	1183	966	1018	1107	931	809	805	1043	اجمالي الاقليم		

(Con) Table No. 63 Number of ambulances for traffic accidents for the months in governorates during 2019

Region	Governorate	الاجمالي العام General Total	ديسمبر December	نوفمبر November	أكتوبر October	سبتمبر September	أغسطس August	يوليه July	يونيو June	مايو May	أبريل April	مارس March	فبراير February	يناير January	المحافظة	الاقليم
North	Fayoum	1677	79	65	9	92	17	188	246	180	198	219	187	197	الفيوم	
Upper Egypt	Menia	3912	245	334	355	317	374	343	343	337	346	277	280	361	شمال الصعيد	المنيا
	Bani Sweif	1635	-	184	155	57	216	305	357	5	125	147	29	55	بنى سويف	
	Total Region	7224	324	583	519	466	607	836	946	522	669	643	496	613	اجمالي الاقليم	
Central	Asyut	12	-	-	9	-	-	-	-	1	-	2	-	-	اسيوط	
Upper Egypt	Elwady el geded	652	37	55	53	64	75	48	48	75	42	53	39	63	وسط الصعيد	الوادي الجديد
	Sohag	2678	248	217	217	211	207	204	235	250	234	194	206	255	سوهاج	
	Total Region	3342	285	272	279	275	282	252	283	326	276	249	245	318	اجمالي الاقليم	
South	Aswan	27	-	-	-	-	1	5	6	15	-	-	-	-	اسوان	
Upper Egypt	Qena	915	45	59	74	65	47	37	47	69	50	123	172	127	جنوب	قنا
	Luxour	799	114	25	38	43	291	40	33	11	33	20	13	138	الصعيد	الاقصر
	The Red Sea	648	30	43	60	12	61	2	57	105	46	76	68	88	البحر الاحمر	
	Total Region	2389	189	127	172	120	400	84	143	200	129	219	253	353	اجمالي الاقليم	

Traffic accidents include the following:

* Car accident

Two cars collide☐

Car rollover

Two cars collided with a person☐

Motorcycle collision by car☐

Collision of a car with a solid body☐

Mobility rollover

Tok Tok rollover

Tuk-Tuk clash With a person

Injured☐

Train accident☐

حوادث المرور تشمل الآتى :

* حادث سيارة

تصادم سيارتين

انقلاب سيارة

تصادم سيارتين بشخص

تصادم موتورسيكل بسيارة

تصادم سيارة بجسم صلب

انقلاب موتورسيكل

انقلاب توك توك

تصادم توك توك بشخص

مصاب

حادث قطار

Table No. 64 Number of ambulance cases for various accidents emergency and non – emergency paid services in governorates 2019

Region	Governorate	الاجمالي العام Total	الحالات الغير طارئة والخدمات بأجر Non-emergency cases and paid services	الخدمات الطارئة Emergency Services	الحوادث المختلفة Various accidents	المحافظة	الاقليم
Total		2439377	1027997	1230989	180391	الاجمالي العام	
Great Cairo	Cairo	754240	351154	377120	25966	القاهرة	
	Giza	359160	170636	179580	8944	الجيزة	القاهرة الكبرى
	Kaliobeya	142729	61666	71364	9699	القليوبية	
Total Region		1256129	583456	628064	44609	اجمالي الاقليم	
Alexandria	Alexandria	290610	134653	145305	10652	الاسكندرية	
	Albuhayra	103488	43703	51744	8041	البحيرة	الاسكندرية
	Matrouh	45204	19860	22602	2742	مطروح	
Total Region		439302	198216	219651	21435	اجمالي الاقليم	
Delta	Dakahlia	82609	24465	41389	16755	الدقهلية	
	Algharbia	70283	39673	21205	9405	الغربية	
	Monoufia	40617	19403	14530	6684	المنوفية	الدلتا
Delta	Damietta	40348	7853	28549	3946	دمياط	
	Kafr El Sheikh	41818	14522	18191	9105	كفر الشيخ	
	Total Region		275675	105916	123864	45895	اجمالي الاقليم
Al channel	Ismailia	67104	16350	41390	9364	الاسماعيلية	
	Suez	23560	8356	10725	4479	السويس	
	Alsharqia	107365	33124	57611	16630	الشرقية	القناة
Al channel	Port Said	42843	17566	20617	4660	بورسعيد	
	South of Sinaa	8502	3084	4639	779	جنوب سيناء	
	North Sinai	24136	5368	17730	1038	شمال سيناء	
Total Region		273510	83848	152712	36950	اجمالي الاقليم	
North Upper Egypt	Fayoum	17098	5531	8103	3464	الفيوم	
	Menia	40879	9974	22616	8289	المنيا	شمال الصعيد
	Bani Sweif	15263	6915	5835	2513	بنى سويف	
Total Region		73240	22420	36554	14266	اجمالي الاقليم	
Central Upper Egypt	Asyut	27025	7346	15153	4526	اسيوط	
	Elwady el geded	15586	2082	11847	1657	الوادى الجديد	وسط الصعيد
	Sohag	32993	8011	18521	6461	سوهاج	
Total Region		75604	17439	45521	12644	اجمالي الاقليم	
South Upper Egypt	Aswan	624	383	238	3	اسوان	
	Qena	11586	2293	7589	1704	قنا	جنوب الصعيد
	Luxour	20842	8288	11143	1411	الاقصر	
The Red Sea		12865	5738	5653	1474	البحر الاحمر	
Total Region		45917	16702	24623	4592	اجمالي الاقليم	

Table No. 65 Number of available ambulances in ambulance centers in 2019

Region	Governorate	سيارات الخدمة الإسعافية Cars ambulatory service	عدد مراكز الاسعاف Number of Ambulance Centers	المحافظة	الاقليم
Total		2701	1516	الاجمالي العام	
Great Cairo	Cairo	272	141	القاهرة	
	Giza	178	104	الجيزة القاهرة الكبرى	
	Kaliobeya	96	65	القليوبية	
Total Region		546	310	اجمالي الاقليم	
Alexandria	Alexandria	75	55	الاسكندرية	
	Albuhayra	106	55	البحيرة الاسكندرية	
	Matrouh	120	60	مطروح	
Total Region		301	170	اجمالي الاقليم	
Delta	Dakahlia	139	87	الدقهلية	
	Algharbia	130	63	الغربية	
	Monoufia	94	63	المنوفية الدلتا	
Delta	Damietta	73	36	دمياط	
	Kafir El Sheikh	80	50	كفر الشيخ	
	Total Region		516	299	اجمالي الاقليم
Al channel	Ismailia	73	48	الاسماعيلية	
	Suez	50	34	السويس	
	Alsharqia	153	89	الشرقية القناة	
Al channel	Port Said	38	21	بورسعيد	
	South of Sinaa	82	38	جنوب سيناء	
	North Sinai	76	46	شمال سيناء	
Total Region		472	276	اجمالي الاقليم	
North Upper Egypt	Fayoum	73	53	الفيوم	
	Menia	111	52	المنيا شمال الصعيد	
	Bani Sweif	81	44	بنى سويف	
Total Region		265	149	اجمالي الاقليم	
Central Upper Egypt	Asyut	110	47	اسيوط	
	Elwady el geded	74	46	الوادى الجديد وسط الصعيد	
	Sohag	101	53	سوهاج	
Total Region		285	146	اجمالي الاقليم	
South Upper Egypt	Aswan	78	39	اسوان	
	Qena	98	57	قنا جنوب الصعيد	
	Luxour	84	33	الاقصر	
The Red Sea		56	37	البحر الاحمر	
Total Region		316	166	اجمالي الاقليم	

القسم الرابع
البيانات المالية
Section Four
Financial Data

Table 66: Value of Cash Wages, Social Security and In-kind Benefits in Private Sector Hospitals in Governorates in 2019

جدول رقم ٦٦ - قيمة الأجور النقدية والتأمينات الإجتماعية والمزايا العينية بمستشفيات القطاع الخاص بالمحافظات عام ٢٠١٩

القيمة بالآلف جنيه

Value in thousand pounds

Occupation	Cash wages												المهنة
	جملة الأجور النقدية	اخرى	إداريون وكتبة	مولدات ومساعدات مولدات	هيئة تمريض	فنيون ومساعدون	مشرفون اجتماعيون	صيدالة	الأطباء	مديرون	أصحاب المنشأة العاملين بها	عدد المستشفيات	
Governorates	Total cash wages (4)	Other (3)	Administrators and clerks	midwives and assistant midwives	Nurse Staff (2)	Technicians and Assistants	Social Supervisors	Pharmacists	Physicians (1)	Directors	Owners of the facility	Number of hospitals	
total	3126093	154635	396478	40951	615699	203144	90626	87429	1365241	165115	6775	1130	الإجمالي العام
Cairo	943457	44063	147452	9148	158000	61244	22701	28487	429630	40717	2015	256	القاهرة
Alexandria	844155	30157	72931	20083	183200	61402	19236	35330	385978	35279	559	96	الاسكندرية
port_said	24187	990	8487	35	4117	2557	189	464	6578	690	80	11	بورسعيد
Suez	42014	1503	5506	1058	7567	583	414	388	23117	1795	83	17	السويس
Damietta	12854	75	1425	322	3363	1230	261	614	4877	544	143	14	دمياط
Dakahlia	73252	5487	8076	531	18478	3287	934	1565	29164	5436	294	134	الدقهلية
Sharkia	131612	5120	17217	169	30657	5671	2966	1372	63565	4717	158	41	الشرقية
Kalyoubia	53536	2705	8406	189	12701	4639	708	1298	20777	2077	36	43	القليوبية
Kafr El Sheikh	17823	1424	2131	104	6147	1397	199	423	4778	1196	24	24	كفر الشيخ
Gharbia	89603	2718	13185	2747	24460	12906	3644	962	23727	4656	598	67	الغربية
Menoufia	161039	12299	15431	1155	25527	8301	13883	3676	68548	12153	66	51	المنوفية

Con. Table 66: Value of Cash Wages, Social Security and In-kind Benefits in Private Sector Hospitals in Governorates in 2019

تابع جدول رقم ٦٦ - قيمة الأجور النقدية والتأمينات الإجتماعية والمزايا العينية بمستشفيات القطاع الخاص بالمحافظات عام ٢٠١٩

Value in thousand pounds													القيمة بالآلف جنيه
Occupation	Cash wages												المهنة
	جملة الأجور النقدية	اخرى	إداريون وكتبة	مولدات ومساعدات مولدات	هيئة تمريض	فنيون ومساعدون	مشرفون اجتماعيون	صيدالة	الأطباء	مديرون	أصحاب المنشأة العاملين بها	عدد المستشفيات	
Governorates	Total cash wages (4)	Other (3)	Administrators and clerks	midwives and assistant midwives	Nurse Staff (2)	Technicians and Assistants	Social Supervisors	Pharmacists	Physicians (1)	Directors	Owners of the facility	Number of hospitals	
Behera	64019	4783	5601	539	19257	3928	1971	1565	23770	2477	128	41	البحيرة
Ismailia	12537	762	1432	65	2930	357	128	62	5872	838	91	35	الاسماعيلية
Giza	501010	35329	71729	3473	93315	28474	19605	7619	196069	44681	716	124	الجيزة
Beni Suef	9494	511	1019	349	1600	756	361	145	3479	314	960	15	بنى سويف
Fayoum	7977	298	886	14	2031	273	108	117	3562	642	46	9	الفيوم
Menia	13479	1422	1655	85	3145	1246	595	535	4253	291	252	18	المنيا
Assuit	44405	2473	2369	148	5608	479	688	1455	30093	936	156	44	أسيوط
Sohag	20606	965	2313	138	3854	1058	349	644	10267	870	148	29	سوهاج
Qena	16952	688	2358	436	2564	1016	466	138	7595	1691	-	13	قنا
Aswan	4686	108	689	64	1160	363	171	117	1424	480	110	12	اسوان
Luxur	1797	244	154	11	163	154	54	-	956	61	-	5	الأقصر
Red Sea	23101	57	4533	44	4333	1365	840	361	9751	1777	40	13	لبحر الأحمر

Con. Table 66: value of cash wages, social security and benefits in private hospitals in the governorates in 2019

تابع جدول رقم ٦٦- قيمة الأجر النقدي والتأمينات الإجتماعية والمزايا العينية بمستشفيات القطاع الخاص بالمحافظات عام ٢٠١٩

Value in thousand pounds

القيمة بالألف جنيه

Statement	جملة الأجر والتأمينات الإجتماعية والمزايا العينية	التأمينات الإجتماعية	المزايا العينية	عدد المستشفيات	البيان
Governorates	Total Wages, social insurance and in kind Benefits	Social insurance	in kind Benefits (5)	Number of hospitals	المحافظات
total	3456984	238871	92020	1130	الإجمالي العام
Cairo	1093080	103970	45653	256	القاهرة
Alexandria	940811	82480	14177	96	الاسكندرية
port_said	24447	176	85	11	بورسعيد
Suez	43177	1058	105	17	السويس
Damietta	13134	232	47	14	دمياط
Dakahlia	77066	3258	556	134	الدقهلية
Sharkia	137438	3278	2548	41	الشرقية
Kalyoubia	55847	1438	872	43	القليوبية
Kafr El Sheikh	18448	373	252	24	كفر الشيخ
Gharbia	94801	3586	1612	67	الغربية
Menoufia	176536	4807	10690	51	المنوفية

Con. Table 66: value of cash wages, social security and benefits in private hospitals in the governorates in 2019

تابع جدول رقم ٦٦- قيمة الأجر النقدية والتأمينات الإجتماعية والمزايا العينية بمستشفيات القطاع الخاص بالمحافظات عام ٢٠١٩

Value in thousand pounds

القيمة بالألف جنيه

Statement	جملة الأجر والتأمينات الإجتماعية والمزايا العينية	التأمينات الإجتماعية	المزايا العينية	عدد المستشفيات	البيان
Governorates	Total Wages, social insurance and in kind Benefits	Social insurance	in kind Benefits (5)	Number of hospitals	المحافظات
Behera	65869	1278	572	41	البحيرة
Ismailia	12709	130	41	35	الاسماعيلية
Giza	536717	26487	9220	124	الجيزة
Beni Suef	10432	679	259	15	بنى سويف
Fayoum	8180	167	36	9	الفيوم
Menia	14183	646	58	18	المنيا
Assuit	45181	716	60	44	أسيوط
Sohag	21639	963	71	29	سوهاج
Qena	17675	719	3	13	قنا
Aswan	4926	241	-	12	اسوان
Luxur	1868	54	17	5	الأقصر
Red Sea	25598	1852	645	13	البحر الأحمر
El Wadi ElGidid	660	11	-	6	الوادي الجديد

Con. Table 66: value of cash wages, social security and benefits in private hospitals in the governorates in 2019

تابع جدول رقم ٦٦- قيمة الأجور النقدية والتأمينات الإجتماعية والمزايا العينية بمستشفيات القطاع الخاص بالمحافظات عام ٢٠١٩

Value in thousand pounds

القيمة بالآلاف جنيهه

Statement	جملة الأجور والتأمينات الإجتماعية والمزايا العينية	التأمينات الإجتماعية	المزايا العينية	عدد المستشفيات	البيان
Governorates	Total Wages, social insurance and in kind Benefits	Social insurance	in kind Benefits (5)	Number of hospitals	المحافظات
Matrouh	994	49	18	3	مطروح
North Sinai	1144	16	-	8	شمال سيناء
South Sinai	14424	207	4423	1	جنوب سيناء

(1) Including administrators of general special physicians and general practitioners and not including interns physicians

(١) بما فيهم الإداريون من الأطباء الإخصائيين والممارسين العموميين ولا تشمل أطباء الإمتياز

(2) Includes all nursing staff (senior Nurses - Hakimat - male Head of Nurses - female Head of Nurses - male Nurses - female Nurses - male assistant Nurses - female assistant Nurses)

(٢) تشمل كافة العاملين فى التمريض (حكيمات - رئيس ممرضين - رئيسة ممرضات - ممرضون - ممرضات - مساعده ممرضين - مساعدات ممرضات)

(3) Includes workers and cleaners and Tamorjip

(٣) تشمل عمال وعاملات النظافة والتمورجية

(4) Wages: Includes wages, salaries, bonuses, grants and allowances for Egyptian and foreign workers borne by the establishment (excluding relocation allowance)

(٤) الأجور : تشمل الأجور والمرتبات والمكافآت والمنح والبدلات للمشتغلين المصريين والأجانب الذى تتحمله المنشأة (عدا بدل الإنتقال)

(5) In-kind benefits: Includes food, clothing, transportation, cultural, social and sports services, housing costs, etc. borne by the establishment for egyption and foreign workers.

(٥) لمزايا العينية : تشمل ما تتحمله المنشأة للمشتغلين المصريين والأجانب من الأغذية والملابس والإنتقالات وكذلك الخدمات الثقافية والإجتماعية والرياضية وتكلفة السكن إلخ

Table 67: Value of Consumable Goods Consumed in Private Sector Hospitals in Governorates in 2019

جدول رقم ٦٧ - قيمة المستلزمات السلعية المستهلكة بمستشفيات القطاع الخاص بالمحافظات عام ٢٠١٩

Value in thousand pounds

القيمة بالآلاف جنيه

Governorates	Total الإجمالي			Other أخرى			water مياه			Writing instruments ادوات كتابية ومطبوعات و Publications			Parts and gear قطع غيار ومهمات			Packing and warping مواد تعبئة وتغليف			Medicines and drugs أدوية وعقاقير			Medical supplies المستلزمات الطبية			المحافظات
	جملة Total	مستورد Imported	محلى Local	جملة Total	مستورد Imported	محلى Local	جملة Total	مستورد Imported	محلى Local	جملة Total	مستورد Imported	محلى Local	جملة Total	مستورد Imported	محلى Local	جملة Total	مستورد Imported	محلى Local	جملة Total	مستورد Imported	محلى Local	جملة Total	مستورد Imported	محلى Local	
Total	7193190	356013	6837177	248169	12223	235946	90670	-	90670	126141	197	125944	157419	7698	149721	25605	242	25363	1563156	203964	1359192	4982030	131689	4850341	الإجمالي العام
Cairo	1253072	58047	1195025	87373	767	86606	14034	-	14034	27010	42	26968	59353	2358	56995	8380	15	8365	465099	33091	432008	591823	21774	570049	القاهرة
Alexandria	1236508	163072	1073436	93535	11413	82122	9192	-	9192	12992	121	12871	16246	2387	13859	1143	169	974	544949	119387	425562	558451	29595	528856	الاسكندرية
port_said	23601	409	23192	12	-	12	20	-	20	800	13	787	1627	44	1583	80	40	40	14011	63	13948	7051	249	6802	بورسعيد
Suez	20566	565	20001	315	-	315	122	-	122	448	-	448	412	-	412	-	-	-	11135	458	10677	8134	107	8027	السويس
Damietta	11998	3644	8354	20	-	20	307	-	307	106	2	104	547	143	404	86	-	86	5533	1674	3859	5399	1825	3574	دمياط
Dakahlia	123853	31703	92150	1531	9	1522	1461	-	1461	1238	1	1237	2738	658	2080	188	-	188	70426	18983	51443	46271	12052	34219	الدقهلية
Sharkia	235896	10543	225353	1725	-	1725	1910	-	1910	3447	-	3447	7607	259	7348	51	-	51	41785	6266	35519	179371	4018	175353	الشرقية
Kalyoubia	66880	21986	44894	21	-	21	611	-	611	1075	3	1072	628	45	583	56	-	56	15071	455	14616	49418	21483	27935	القليوبية
Kafr El Sheikh	17646	531	17115	409	-	409	347	-	347	271	-	271	522	9	513	6	-	6	12757	361	12396	3334	161	3173	كفر الشيخ
Gharbia	60485	9771	50714	911	-	911	1602	-	1602	967	14	953	1545	40	1505	315	3	312	23414	4651	18763	31731	5063	26668	الغربية
Menoufia	87639	167	87472	10481	-	10481	784	-	784	3098	-	3098	2939	28	2911	56	-	56	37338	8	37330	32943	131	32812	المنوفية
Behera	36359	9342	27017	270	-	270	1234	-	1234	660	-	660	1398	121	1277	266	-	266	14202	4211	9991	18329	5010	13319	البحيرة
Ismailia	4069	267	3802	50	-	50	63	-	63	208	-	208	212	9	203	20	-	20	1110	10	1100	2406	248	2158	الاسماعيلية
Giza	3851696	25117	3826579	25966	34	25932	55071	-	55071	70228	1	70227	52780	174	52606	14606	-	14606	255998	3861	252137	3377047	21047	3356000	الجيزة
Beni Suef	7658	964	6694	71	-	71	400	-	400	301	-	301	91	2	89	18	-	18	3295	661	2634	3482	301	3181	بنى سويف
Fayoum	7188	1513	5675	26	-	26	202	-	202	151	-	151	2159	681	1478	1	-	1	3102	731	2371	1547	101	1446	الفيوم
Menia	28531	6654	21877	215	-	215	276	-	276	442	-	442	1844	696	1148	143	15	128	13697	3107	10590	11914	2836	9078	المنيا

Con. Table 67: Value of Consumable Goods Consumed in Private Sector Hospitals in Governorates in 2019

تابع جدول رقم ٦٧ - قيمة المستلزمات السلعية المستهلكة بمستشفيات القطاع الخاص بالمحافظات عام ٢٠١٩

Governorates	Value in thousand pounds																								المحافظات	
	القيمة بالآلاف جنيهه																									
	الإجمالي			أخرى			مياه			ادوات كتابية ومطبوعات			قطع غيار ومهمات			مواد تعبئة وتغليف			أدوية وعقاقير			المستلزمات الطبية				
جملة Total	مستورد Imported	محلى Local	جملة Total	مستورد Imported	محلى Local	جملة Total	مستورد Imported	محلى Local	جملة Total	مستورد Imported	محلى Local	جملة Total	مستورد Imported	محلى Local	جملة Total	مستورد Imported	محلى Local	جملة Total	مستورد Imported	محلى Local	جملة Total	مستورد Imported	محلى Local	جملة Total	مستورد Imported	محلى Local
Assuit	14872	2302	12570	1979	-	1979	382	-	382	214	-	214	476	19	457	67	-	67	6365	1211	5154	5389	1072	4317	أسيوط	
Sohag	12660	1862	10798	3387	-	3387	508	-	508	588	-	588	422	20	402	57	-	57	3723	795	2928	3975	1047	2928	سوهاج	
Qena	11740	1865	9875	1893	-	1893	242	-	242	440	-	440	961	5	956	11	-	11	3937	1128	2809	4256	732	3524	قنا	
Aswan	4823	270	4553	101	-	101	70	-	70	62	-	62	208	-	208	11	-	11	1506	-	1506	2865	270	2595	اسوان	
Luxur	693	63	630	5	-	5	52	-	52	23	-	23	11	-	11	23	-	23	191	14	177	388	49	339	الأقصر	
Red Sea	66577	1941	64636	17865	-	17865	1595	-	1595	1168	-	1168	2606	-	2606	8	-	8	10611	1153	9458	32724	788	31936	البحر الأحمر	
El Wadi ElGidid	448	87	361	-	-	-	15	-	15	10	-	10	35	-	35	9	-	9	73	1	72	306	86	220	الوادي الجديد	
Matrouh	700	41	659	5	-	5	90	-	90	21	-	21	6	-	6	4	-	4	487	29	458	87	12	75	مطروح	
North Sinai	307	62	245	3	-	3	4	-	4	6	-	6	14	-	14	-	-	-	63	16	47	217	46	171	شمال سيناء	
South Sinai	6725	3225	3500	-	-	-	76	-	76	167	-	167	32	-	32	-	-	-	3278	1639	1639	3172	1586	1586	جنوب سيناء	

Table 68: Value of consumed commodities consumed (fuel, oil and lubricants) in private sector hospitals in governorates in 2019

جدول رقم ٦٨ _ قيمة المستلزمات السلعية المستهلكة (الوقود والزيوت والشحومات) بمستشفيات القطاع الخاص بالمحافظات عام ٢٠١٩

Value in thousand pounds												القيمة بالآلاف جنيه	
Statement	Fuel, oil and grease											عدد المستشفيات Number of hospitals	البيان المحافظات
	الجملة Total	أخرى Other	زيوت وشحومات Oils and greases	بوتاجاز Cooker	غاز طبيعي Natural Gas	بنزين Petrol	كيروسين Kerosene	ديزل Diesel	سولار Solar	مازوت Diesel Mazut	فحومات Coal		
Total	101209	67209	2388	939	13233	11360	59	238	5482	301	-	1130	إجمالي العام
Cairo	13285	1271	604	197	7601	3007	13	17	575	-	-	256	القاهرة
Alexandria	6611	1411	537	31	1753	905	31	-	1648	295	-	96	الاسكندرية
port_said	117	11	1	3	85	5	-	-	12	-	-	11	بورسعيد
Suez	136	100	1	3	15	11	-	-	6	-	-	17	السويس
Damietta	543	-	89	3	78	52	-	-	321	-	-	14	دمياط
Dakahlia	722	129	65	143	55	191	9	-	130	-	-	134	الدقهلية
Sharkia	1755	158	55	39	281	505	-	36	681	-	-	41	الشرقية
Kalyoubia	195	2	14	71	18	46	-	12	32	-	-	43	القليوبية
Kafr El Sheikh	124	1	5	35	19	17	-	2	45	-	-	24	كفر الشيخ
Gharbia	471	17	31	44	67	67	2	24	219	-	-	67	الغربية
Menoufia	1272	213	87	33	180	102	-	1	656	-	-	51	المنوفية
Behera	1322	15	194	47	436	96	4	83	447	-	-	41	البحيرة
Ismailia	35	-	3	5	11	14	-	-	2	-	-	35	الاسماعيلية
Giza	71668	63453	485	143	2319	5025	-	41	202	-	-	124	الجيزة
Beni Suef	199	110	13	5	19	2	-	-	50	-	-	15	بنى سويف

Con.Table 68: Value of consumed commodities consumed (fuel, oil and lubricants) in private sector hospitals in governorates in 2019

تابع جدول رقم ٦٨ _ قيمة المستلزمات السلعية المستهلكة (الوقود والزيوت والشحومات) بمستشفيات القطاع الخاص بالمحافظات عام ٢٠١٩

Value in thousand pounds

القيمة بالآلاف جنيه

Statement	Fuel, oil and grease											عدد المستشفيات Number of hospitals	البيان محافظات
	الجملة Total	أخرى Other	زيوت وشحومات Oils and greases	بوتاجاز Cooker	غاز طبيعي Natural Gas	بنزين Petrol	كيروسين Kerosene	ديزل Diesel	سولار Solar	مازوت Diesel Mazut	فحومات Coal		
Fayoum	85	-	-	12	57	-	-	9	7	-	-	9	الفيوم
Menia	404	270	16	11	13	65	-	-	29	-	-	18	المنيا
Assuit	143	8	5	34	82	1	-	5	8	-	-	44	أسيوط
Sohag	207	-	12	36	103	9	-	8	39	-	-	29	سوهاج
Qena	77	30	2	18	1	-	-	-	26	-	-	13	قنا
Aswan	83	9	1	14	-	-	-	-	59	-	-	12	اسوان
Luxur	21	1	-	-	-	-	-	-	20	-	-	5	الأقصر
Red Sea	1414	-	114	4	39	986	-	-	265	6	-	13	البحر الأحمر
El Wadi ElGidid	16	-	4	3	-	9	-	-	-	-	-	6	الوادي الجديد
Matrouh	1	-	-	-	-	1	-	-	-	-	-	3	مطروح
North Sinai	16	-	-	5	1	7	-	-	3	-	-	8	شمال سيناء
South Sinai	287	-	50	-	-	237	-	-	-	-	-	1	جنوب سيناء

Table 69: Value of Commodity Supplies (Electricity) in Private Sector Hospitals in 2019

جدول رقم ٦٩ - قيمة المستلزمات السلعية (الكهرباء) بمستشفيات القطاع الخاص عام ٢٠١٩

Governorate:	Value in thousand pounds					القيمة بالآلاف جنيه		المحافظات		
	Total		الجملة	Productive electricity	كهرباء منتجة	purchased Electricity			عدد المستشفيات	
	Value	قيمة	Quantity K.W.H	كمية ك . و . س	Quantity K.W.H	كمية ك . و . س	Value		قيمة	K.W.H
Total	597078	417676	106	597078	417570	1130	الإجمالي العام			
Cairo	87463	60022	23	87463	59999	256	القاهرة			
Alexandria	141253	35075	-	141253	35075	96	الاسكندرية			
port_said	1726	2	-	1726	2	11	بورسعيد			
Suez	1586	1038	10	1586	1028	17	السويس			
Damietta	1096	879	13	1096	866	14	دمياط			
Dakahlia	8086	4317	-	8086	4317	134	الدقهلية			
Sharkia	12184	288	5	12184	283	41	الشرقية			
Kalyoubia	7389	4658	2	7389	4656	43	القليوبية			
Kafr El Sheikh	2575	-	-	2575	-	24	كفر الشيخ			
Gharbia	9138	6363	-	9138	6363	67	الغربية			
Menoufia	12957	1170	17	12957	1153	51	المنوفية			
Behera	6070	898	-	6070	898	41	البحيرة			
Ismailia	682	175	-	682	175	35	الاسماعيلية			
Giza	282747	298112	6	282747	298106	124	الجيزة			
Beni Suef	2884	1192	-	2884	1192	15	بنى سويف			
Fayoum	660	170	-	660	170	9	الفيوم			
Menia	3077	969	21	3077	948	18	المنيا			
Assuit	3655	1396	-	3655	1396	44	أسيوط			
Sohag	3013	446	-	3013	446	29	سوهاج			
Qena	2380	189	-	2380	189	13	قنا			
Aswan	339	58	-	339	58	12	اسوان			
Luxur	120	9	9	120	-	5	الأقصر			

Con. Table 69: Value of Commodity Supplies (Electricity) in Private Sector Hospitals in 2019

تابع جدول رقم ٦٩ - قيمة المستلزمات السلعية (الكهرباء) بمستشفيات القطاع الخاص عام ٢٠١٩

Value in thousand pounds

القيمة بالآلاف جنيه

Governorate:	Total		الجملة		Productive electricity	كهرباء منتجة	purchased Electricity		كهرباء مشتراه	عدد المستشفيات	المحافظات	
	Value	قيمة	Quantity K.W.H	كمية ك. و. س	Quantity K.W.H	كمية ك. و. س	Value	قيمة	Quantity K.W.H	كمية ك. و. س		Number of hospitals
Red Sea	5082		213		-		5082		213		13	البحر الأحمر
El Wadi ElGidi	87		13		-		87		13		6	الوادي الجديد
Matrouh	224		-		-		224		-		3	مطروح
North Sinai	79		24		-		79		24		8	شمال سيناء
South Sinai	526		-		-		526		-		1	جنوب سيناء

Table 70 - value of service expenses in private sector hospitals in governorates in 2019

جدول رقم 70 - قيمة المصروفات الخدمية بمستشفيات القطاع الخاص
بالمحافظات عام 2019

Value in thousand pounds										القيمة بالالف جنيه
Description	الإجمالي	أخرى	العمولات الأخرى	عمولات ومصروفات بنكية	مصروفات الاتصالات	مصروفات نقل وانتقالات	مصروفات صيانة	مصروفات تشغيل لدى الغير ومقاولي الباطن	عدد المستشفيات	
Governorates	Total	Other	Other Commissions	Bank Commissions and expenses	Communication expenses	Expenses of Transport and Travel	Maintenance Expenses	Expenses of operating for Others and Subcontractors	Number of hospitals	المحافظات
Grand total	7909355	1543463	48661	30706	485333	42332	677565	5081295	1130	الاجمالي
Cairo	630127	471590	27756	14528	6700	12199	77525	19829	256	قراهاقلا
Alexandria	218340	141179	1755	7198	5676	8623	49069	4840	96	قيردنكسال
port_said	1370	303	-	13	89	67	787	111	11	ديعسروب
Suez	4891	3233	-	94	242	189	1092	41	17	سيوسلا
Damietta	567	200	15	16	53	102	131	50	14	طايمد
Dakahlia	23105	17834	33	157	1019	556	3506	-	134	قيلهدلا
Sharkia	30793	19934	232	457	569	735	8793	73	41	قيرشلا
Kalyoubia	11782	5265	-	217	490	182	5628	-	43	قبيولقلا
Kafr El Sheikh	3186	1017	5	528	109	68	1459	-	24	خيشلا رفك
Gharbia	55269	45960	58	80	590	277	7670	634	67	قيرعلا
Menoufia	250831	168620	7310	150	945	627	59262	13917	51	قيفونملا
Behera	3514	1423	18	90	189	422	1372	-	41	قيرحبلا
Ismailia	1897	877	39	23	352	45	561	-	35	قيلعامسال
Giza	6609521	643535	1145	4918	466194	13889	442968	5036872	124	هزيجلا
Beni Suef	893	244	-	1	50	17	569	12	15	قيوس سنب
Fayoum	503	201	-	-	43	22	237	-	9	مويقلا

Table 70 - value of service expenses in private sector hospitals in governorates in 2019

جدول رقم 70 - قيمة المصروفات الخدمية بمستشفيات القطاع الخاص بالمحافظات عام 2019

Value in thousand pounds										القيمة بالالف جنيه
Description	الإجمالي	أخرى	العمولات الأخرى	عمولات ومصروفات بنكية	مصروفات الاتصالات	مصروفات نقل وانتقالات	مصروفات صيانة	مصروفات تشغيل لدى الغير ومقاولي الباطن	عدد المستشفيات	
Governorates	Total	Other	Other Commissions	Bank Commissions and expenses	Communication expenses	Expenses of Transport and Travel	Maintenance Expenses	Expenses of operating for Others and Subcontractors	Number of hospitals	المحافظات
Menia	6202	2801	46	3	459	127	2766	-	18	اينملا
Assuit	4060	2344	7	190	115	46	1358	-	44	طويساً
Sohag	3433	208	-	25	212	450	605	1933	29	جاهوس
Qena	4482	3928	-	13	46	71	424	-	13	انق
Aswan	4072	1118	4	2	33	298	693	1924	12	ناوسا
Luxur	131	38	-	3	15	2	73	-	5	رصفالا
Red Sea	34941	10675	10238	887	776	3146	9219	-	13	رمحالا رحبلا
El Wadi ElGidid	39	12	-	1	15	-	11	-	6	ديدجلا نداولا
Matrouh	695	533	-	-	140	1	21	-	3	حورطم
North Sinai	85	22	-	-	15	4	44	-	8	ءانيس لامش
South Sinai	4626	369	-	1112	197	167	1722	1059	1	ءانيس بونج

Table 71 - Other Expenses in Private Sector
Hospitals in the Governorates in 2019

thousands of pounds

(القيمة بالآلاف جنيه)

Statement	اجمالي المصروفات الآخري	اخرى	ضرائب مباشرة على الدخل	ضرائب غير مباشرة على النشاط	ضريبة القيمة المضافة	الرسوم السلعية	ضرائب عقارية	فوائد محسوبة	فوائد مدينة	ايجار عقارات (تقديري)	ايجار عقارات (فعلي)	عدد المستشفيات	البيان
Governorates	Total Other Services	Other	Direct Tax on Income	indirect Taxes on Activity	Value Added Tax	Commodity Charges	Real Estates Taxes	Imputed Interests	Debted Interests	Imputed Real Estates Rents	Actual Real Estates Rents	Number of hospitals	المحافظات
total	3630996	412083	1177960	41906	7670	6662	5972	1493565	60346	292060	132772	1130	الإجمالي
Cairo	686018	44787	87589	27624	5650	2007	855	390200	5180	90279	31847	256	القاهرة
Alexandria	488070	132235	50151	6451	25	1642	1637	202853	36766	36671	19639	96	الاسكندرية
port_said	7929	2144	26	18	6	-	7	3786	2	1140	800	11	بورسعيد
Suez	63291	606	209	16	-	-	85	53964	-	5690	2721	17	السويس
Damietta	6684	47	100	16	2	1	9	3746	255	2508	-	14	دمياط
Dakahlia	71457	1794	1984	1082	1123	-	227	51088	673	11195	2291	134	الدقهلية
Sharkia	128199	14112	866	890	66	836	281	81913	37	28114	1084	41	الشرقية
Kalyoubia	19564	344	4718	385	51	-	100	3295	18	6949	3704	43	القليوبية
Kafr El Sheikh	18802	31	1110	7	2	-	135	8801	2881	5629	206	24	كفر الشيخ
Gharbia	96103	722	793	2376	225	-	325	64717	1512	17717	7716	67	الغربية
Menoufia	65731	10549	1198	247	23	-	142	43351	2	7017	3202	51	المنوفية
Behera	48618	531	115	463	54	5	268	27985	134	17565	1498	41	البحيرة
Ismailia	8171	46	162	24	-	-	56	4551	513	1870	949	35	الاسماعيلية

Con. Table 71 - Other Expenses in Private Sector
Hospitals in the Governorates in 2019

تابع جدول رقم ٧١ - قيمة المصروفات الأخرى بمستشفيات القطاع
الخاص بالمحافظات عام ٢٠١٩

thousands of pounds

(القيمة بالآلاف جنيه)

Statement	اجمالي المصروفات الأخرى	اخرى	ضرائب مباشرة على الدخل	ضرائب غير مباشرة على النشاط	ضريبة القيمة المضافة	الرسوم السلعية	ضرائب عقارية	فوائد محسوبة	فوائد مدينة	ايجار عقارات (تقديري)	ايجار عقارات (فطلي)	عدد المستشفيات	البيان
Governorates	Total Other Services	Others	Direct Tax on Income	indirect Taxes on Activity	Value Added Tax	Commodity Charges	Real Estates Taxes	Imputed Interests	Debted Interests	Imputed Real Estates Rents	Actual Real Estates Rents	Number of hospitals	المحافظات
Giza	1682692	179088	1016271	1803	293	1727	1163	398315	10512	29442	44078	124	الجيزة
Beni Suef	6129	7	86	30	-	13	30	1838	-	2535	1590	15	بنى سويف
Fayoum	50879	1296	27	163	26	5	26	46796	19	1272	1249	9	الفيوم
Menia	19410	205	76	12	31	12	35	12894	125	4499	1521	18	المنيا
Assuit	46780	21816	138	27	-	175	179	15703	1067	7225	450	44	أسيوط
Sohag	20216	1067	243	13	31	-	43	11793	3	6087	936	29	سوهاج
Qena	12558	30	18	35	30	-	21	9507	-	2527	390	13	قنا
Aswan	4042	112	6	-	1	-	12	3202	-	322	387	12	اسوان
Luxur	764	-	2	-	-	-	17	571	-	126	48	5	الأقصر
Red Sea	71622	488	12069	174	26	239	281	50471	647	4350	2877	13	البحر الأحمر
El Wadi ElGidid	542	-	3	24	-	-	13	195	-	279	28	6	الوادي الجديد
Matrouh	2039	25	-	3	5	-	7	119	-	950	930	3	مطروح
North Sinai	311	1	-	23	-	-	3	136	-	102	46	8	شمال سيناء
South Sinai	4375	-	-	-	-	-	15	1775	-	-	2585	1	جنوب سيناء

Table 72 - Revenues in Private Sector Hospitals in Governorates in 2019

جدول ٧٢ - قيمة الإيرادات بمستشفيات القطاع الخاص بالمحافظات عام ٢٠١٩

thousands of pounds																	القيمة بالالف جنية																
Statement	الاجمالي	ايرادات اخرى	المخلفات	ايجار عقارات (مباني واراضي زراعية) محسوب تقديري	ايجار عقارات (مباني واراضي زراعية) فعلية محصلة	فوائد محسوبة	فوائد دائنة	اعانات	عائد بضائع مشتراه بغرض البيع	مشغولات داخلية تامة	ايرادات تشغيل للغير	ايرادات أوراق مالية	خدمات مباعه اخرى	Sold Services			عدد المستشفيات	البيان															
														ايراد تحاليل / أشعة	ايراد عمليات جراحية	ايراد تذاكر عادية			المحافظات														
Governorate	Total	Other Revenues	Waste	Imputed Real Estates Rents (Buildings and Agricultural Lands)	Actual Real Estates Rents (Buildings and Agricultural Lands)	Imputed Interests	Credited Interests	Subsidies	Revenues from Purchased Goods for sale	Finished Internal Works	Revenues of Operations for Others	Revenues of Financial Securities	Other Sold Services	Revenues of Lab /Radiation	Revenues of Surgery	Normal ticket revenue	Number of hospitals																
total	17049397	650693	4594	292060	22440	1493565	191447	50908	337053	95	13748	42436	2237856	1962864	6281266	3468372	1130	الاجمالي															
Cairo	6155857	121719	1211	90279	8670	390200	111090	11638	188544	81	6070	4901	588268	643807	2266014	1723365	256	القاهرة															
Alexandria	3193041	239949	1964	36671	2024	202853	46698	7312	23061	-	3835	36999	321404	592735	1172455	505081	96	الاسكندرية															
port_said	98741	44	47	1140	-	3786	246	-	-	-	-	-	62827	5604	19877	5170	11	بورسعيد															
Suez	164316	150	97	5690	-	53964	207	1523	-	-	-	87	4537	9475	57350	31236	17	السويس															
Damietta	46953	612	-	2508	-	3746	355	650	35	-	-	-	810	2570	30198	5469	14	دمياط															
Dakahlia	421486	10233	46	11195	968	51088	2639	20582	5759	-	-	248	13078	31106	183725	90819	134	الدقهلية															
Sharkia	706306	58146	82	28114	1294	81913	2071	2867	4909	-	-	-	73127	150335	198759	104689	41	الشرقية															
Kalyoubia	520397	77353	-	6949	120	3295	3922	75	-	-	-	-	1290	31859	352549	42985	43	القليوبية															
Kafr El Sheikh	89963	2616	-	5629	24	8801	648	1012	3748	-	-	-	1073	2278	57241	6893	24	كفر الشيخ															
Gharbia	443468	2945	702	17717	-	64717	5127	1080	505	14	491	15	104886	17410	191072	36787	67	الغربية															
Menoufia	568964	2432	13	7017	-	43351	6917	1931	3385	-	1057	-	298629	27152	136195	40885	51	المنوفية															
Behera	206649	3151	321	17565	6	27985	354	1024	8411	-	-	-	20247	16416	62097	49072	41	البحيرة															
Ismailia	123216	564	5	1870	280	4551	596	8	-	-	-	-	-	1670	101983	11689	35	الاسماعيلية															
Giza	3238949	97422	9	29442	6116	398315	5961	57	96684	-	-	186	720424	342089	1111551	430693	124	الجيزة															
Beni Suef	28077	3000	71	2535	1000	1838	134	-	-	-	-	-	1592	1921	13051	2935	15	بنى سويف															

Con. Table 72 - Revenues in Private Sector Hospitals in Governorates in 2019

تابع جدول ٧٢ - قيمة الإيرادات بمستشفيات القطاع الخاص بالمحافظات عام ٢٠١٩

thousands of pounds		القيمة بالآلاف جنية																
Statement	الاجمالي	ايرادات اخرى	المخلفات	اجار عقارات (مبانى و اراضى زراعية) محسوب تقديري	اجار عقارات (مبانى و اراضى زراعية) فعلية محصلة	فوائد محسوبة	فوائد دائنة	اعانات	عائد بضائع مشتراه بغرض البيع	مشغولات داخلية تامة	ايرادات تشغيل للغير	ايرادات اوراق مالية	خدمات مباعه اخرى	Sold Services			عدد المستشفيات	البيان
														ايراد تحاليل / أشعة	ايراد عمليات جراحية	ايراد تذاكر عادية		
Governorate	Total	Other Revenues	Waste	Imputed Real Estates Rents (Buildings and Agricultural Lands)	Actual Real Estates Rents (Buildings and Agricultural Lands)	Imputed Interests	Credited Interests	Subsidies	Revenues from Purchased Goods for sale	Finished Internal Works	Revenues of Operations for Others	Revenues of Financial Securities	Other Sold Services	Revenues of Lab /Radiation	Revenues of Surgery	Normal ticket revenue		
Fayoum	78634	-	2	1272	-	46796	2	-	611	-	-	-	632	2629	12335	14355	9	الفيوم
Menia	291508	2110	5	4499	8	12894	49	15	696	-	-	-	1737	10199	34784	224512	18	المنيا
Assuit	116092	7297	-	7225	1224	15703	301	55	339	-	1	-	4236	5906	51553	22252	44	أسيوط
Sohag	143426	-	10	6087	-	11793	31	-	350	-	-	-	5383	10441	81130	28201	29	سوهاج
Qena	64571	20647	-	2527	132	9507	831	879	-	-	2294	-	1166	4666	7782	14140	13	قنا
Aswan	8773	111	-	322	206	3202	30	-	-	-	-	-	661	523	1872	1846	12	اسوان
Luxur	5936	-	-	126	-	571	6	-	-	-	-	-	-	234	4536	463	5	الأقصر
Red Sea	284695	192	-	4350	240	50471	3166	200	16	-	-	-	7065	46391	105166	67438	13	البحر الأحمر
El Wadi ElGidid	4724	-	-	279	-	195	1	-	-	-	-	-	-	124	3061	1064	6	الوادى الجديد
Matrouh	5019	-	-	950	128	119	32	-	-	-	-	-	-	439	2341	1010	3	مطروح
North Sinai	5193	-	9	102	-	136	33	-	-	-	-	-	-	301	3949	663	8	شمال سيناء
South Sinai	34443	-	-	-	-	1775	-	-	-	-	-	-	4784	4584	18640	4660	1	جنوب سيناء

Table 73: Inventory Movement in Private Sector Hospitals in the Governorates in 2019

جدول رقم ٧٣ - حركة المخزون بمستشفيات القطاع الخاص بالمحافظات عام ٢٠١٩

thousand pounds

(القيمة بالآلاف جنيهه)

Statement Governorates	At the end of the year آخر العام								At the Beginning of the year أول العام								البيان المحافظات	
	الجملة Total	مستلزمات اخرى Other Requirements	مخلفات وخرده Wastes and Scrapes	ادوات مكتبية Stationaries and Publications	قطع غيار ومهمات Spare parts Materials and Consumables	مواد تعينة وتغليف Packaging and Covering Materials	وقود وزيوت وشحومات Fuels, Oils and Lubricants	الخامات الرئيسية والمساعدة Main and Assistant Raw Materials	الجملة Total	مستلزمات اخرى Other Requirements	مخلفات وخرده Wastes and Scrapes	ادوات مكتبية Stationaries and Publications	قطع غيار ومهمات Spare parts, Materials and Consumables	مواد تعينة وتغليف Packaging and Covering Materials	وقود وزيوت وشحومات Fuels, Oils and Lubricants	الخامات الرئيسية والمساعدة Main and Assistant Raw Materials		عدد المستشفيات Number of hospitals
Total	564488	66664	2397	15339	24640	9027	15350	431067	1193005	68479	1154	38625	29627	7030	19101	1029002	1130	الإجمالي
Cairo	170305	16077	1559	4834	10880	7016	10791	119148	142348	7452	388	4079	13369	6648	14667	95746	256	القاهرة
Alexandria	144941	19534	456	4567	3956	18	3158	113251	192776	17625	572	2851	3984	4	2975	164765	96	الاسكندرية
port_said	5080	1444	50	92	150	30	-	3314	3687	550	55	57	153	32	-	2840	11	بورسعيد
Suez	2620	-	-	12	-	-	-	2608	4168	-	-	16	1881	-	-	2271	17	السويس
Damietta	2281	-	2	30	225	37	51	1935	2267	-	1	27	221	45	43	1930	14	دمياط
Dakahlia	7137	52	6	233	280	67	315	6183	7001	47	7	236	289	77	333	6011	134	الدقهلية
Sharkia	20972	11194	41	146	444	25	127	8994	23217	10039	52	1870	577	48	265	10368	41	الشرقية
Kalyoubia	12192	244	1	272	109	11	9	11545	624323	14939	1	24180	118	13	9	585065	43	القليوبية
Kafr El Sheikh	1153	332	-	10	8	1	-	803	1226	284	-	13	10	1	-	918	24	كفر الشيخ
Gharbia	7769	912	7	200	172	5	256	6216	5293	165	29	83	186	4	397	4428	67	الغربية
Menoufia	23621	1772	-	434	1807	2	8	19598	25075	2002	-	710	1392	2	6	20964	51	المنوفية
Behera	2028	558	-	40	82	26	437	884	1171	-	-	26	58	15	294	778	41	البحيرة
Ismailia	660	9	-	9	-	-	-	642	1087	12	-	9	1	1	1	1066	35	الاسماعيلية
Giza	141581	5534	49	3679	5971	77	29	126243	139240	6250	38	2992	7067	118	8	122768	124	الجيزة

Con. Table 73: Inventory Movement in Private Sector Hospitals in the Governorates in 2019

تابع جدول رقم ٧٣ - حركة المخزون بمستشفيات القطاع الخاص بالمحافظات عام ٢٠١٩

thousand pounds

(القيمة بالآلاف جنيهه)

Statement	At the end of the year								At the Beginning of the year								عدد المستشفيات	البيان
	الجملة	مستلزمات اخرى	مخلفات وخردة	ادوات مكتبية	قطع غيار ومهمات	مواد تعبئة وتغليف	وقود وزيوت وشحومات	الخامات الرئيسية والمساعدة	الجملة	مستلزمات اخرى	مخلفات وخردة	ادوات مكتبية	قطع غيار ومهمات	مواد تعبئة وتغليف	وقود وزيوت وشحومات	الخامات الرئيسية والمساعدة		
Governorates	Total	Other Requirements	Wastes and Scrapes	Stationaries and Publications	Spare parts Materials and Consumables	Packaging and Covering Materials	Fuels, Oils and Lubricants	Main and Assistant Raw Materials	Total	Other Requirements	Wastes and Scrapes	Stationaries and Publications	Spare parts, Materials and Consumables	Packaging and Covering Materials	Fuels, Oils and Lubricants	Main and Assistant Raw Materials		
Beni Suef	136	3	-	20	17	1	4	90	128	2	-	28	14	-	3	82	15	بنى سويف
Fayoum	155	-	-	12	13	-	1	128	176	2	-	14	16	-	1	143	9	الفيوم
Menia	5579	9	-	28	42	5	16	5480	4719	7	-	27	41	5	17	4622	18	المنيا
Assuit	2056	1113	9	42	12	1	1	878	2183	751	9	48	10	1	3	1361	44	أسيوط
Sohag	26	2	-	12	10	1	-	2	13	2	-	6	4	1	-	1	29	سوهاج
Qena	5349	5136	-	188	-	4	-	22	5379	5133	-	227	-	2	-	17	13	قنا
Aswan	1778	3	215	41	209	2	69	1239	78	10	-	3	5	3	1	57	12	اسوان
Luxur	53	-	2	2	8	1	1	39	51	-	2	2	8	1	1	38	5	الأقصر
Red Sea	5137	2669	-	375	244	7	69	1773	6137	3160	-	1069	217	4	63	1624	13	البحر الأحمر
El Wadi ElGidid	1	-	-	1	-	-	-	-	3	-	-	2	-	1	-	-	6	الوادي الجديد
Matrouh	40	-	-	1	1	1	8	30	126	-	-	6	6	4	14	97	3	مطروح
North Sinai	22	-	-	-	-	-	-	22	14	-	-	-	-	-	-	14	8	شمال سيناء
South Sinai	1816	67	-	59	-	1689	-	-	1119	47	-	44	-	-	-	1028	1	جنوب سيناء

Table 74: Fixed Assets Movement in Private Sector Hospitals in Governorates in 2019

Governorates	Value in thousand pounds				القيمة بالآلاف جنيهه			المحافظات
	(3) القيمة الصافية للأصل آخر العام	الإهلاك العام	قيمة الإستبعادات خلال العام	(1) قيمة الإضافات على الأصل خلال العام (1)		القيمة الصافية للأصل في أول العام	عدد المستشفيات	
				المستوردة (2)	محلية			
total	10742283	945662	106709	76694	1127966	10589994	1130	الإجمالي
Cairo	2522138	361064	14894	3769	532896	2361431	256	القاهرة
Alexandria	2603036	190558	23973	39235	222231	2556101	96	الاسكندرية
port_said	67677	3326	-	3574	198	67231	11	بورسعيد
Suez	346413	10945	-	8458	5282	343618	17	السويس
Damietta	48748	2974	-	-	-	51722	14	دمياط
Dakahlia	605798	37127	2	15655	14381	612891	134	الدقهلية
Sharkia	890796	61718	6631	-	23770	935375	41	الشرقية
Kalyoubia	211090	21969	14	3	17247	215823	43	القليوبية
Kafr El Sheikh	92669	4223	66	-	4941	92017	24	كفر الشيخ
Gharbia	462686	37177	120	177	9223	490583	67	الغربية
Menoufia	502253	41164	5493	127	53092	495691	51	المنوفية
Behera	159619	11067	318	-	127	170877	41	البحيرة
Ismailia	139705	10521	-	-	6529	143697	35	الاسماعيلية
Giza	1276454	87109	11706	3852	178193	1193224	124	الجيزة
Beni Suef	29911	1106	-	-	-	31017	15	بنى سويف

Table 74: Fixed Assets Movement in Private Sector Hospitals in Governorates in 2019

Governorates	Value in thousand pounds				القيمة بالألف جنيه			
	القيمة الصافية للأصل آخر العام (3) Net asset value at the end of the year	الإهلاك العام General depreciation	قيمة الإستبعادات خلال العام Value of exclusions during the year	قيمة الإضافات على الأصل خلال العام (1) The value of additions to the asset during the year		القيمة الصافية للأصل في أول العام Net asset value at the beginning of the year	عدد المستشفيات Number of hospitals	المحافظات
				مستوردة (2) Imported	محلية Local			
Fayoum	49791	1639	-	-	24	51406	9	الفيوم
Menia	118756	7792	-	-	6430	120118	18	المنيا
Assuit	151153	5197	-	-	1276	155074	44	أسيوط
Sohag	184552	10240	-	-	7783	187009	29	سوهاج
Qena	45061	14416	10604	-	1999	68082	13	قنا
Aswan	28111	1886	-	-	8	29989	12	اسوان
Luxur	6855	130	-	-	-	6985	5	الأقصر
Red Sea	173417	19609	32853	1142	40746	183991	13	البحر الأحمر
El Wadi ElGidid	7111	471	-	-	-	7582	6	الوادي الجديد
Matrouh	8528	383	-	-	738	8173	3	مطروح
North Sinai	5534	322	-	-	-	5856	8	شمال سيناء
South Sinai	4421	1529	35	702	852	4431	1	جنوب سيناء

1- Additions value include additions purchased or self-produced

1- قيمة الإضافات وتشمل الإضافات المشتراه أو المنتجة ذاتيا

2- By the establishment or by others

2- بمعرفة المنشأة أو بمعرفة الغير

3- Net Asset Value at the end of the year = (Net Asset Value at the beginning of the year + value of additions to the asset during the year - Exclusions - Depreciation of the year)

3- القيمة الصافية للأصل آخر العام = (القيمة الصافية للأصل في أول العام + قيمة الإضافات على الأصل خلال العام - الإستبعادات - أهلاك العام

Table 75: Movement of Financial Assets and Liabilities in Private Sector Hospitals in 2019

جدول رقم ٧٥ - حركة الأصول والخصوم المالية بمستشفيات القطاع الخاص عام ٢٠١٩

Value in thousand pounds											القيمة بالآلاف جنيهه								
Statement	Liabilities							الخصوم				Assets						عدد المستشفيات	البيان
	اجمالي الخصوم	التزامات اخرى	دائنون	اوراق مالية	قروض قصيرة الاجل	قروض طويلة الاجل	الارباح والخسائر المرحله	المخصصات	الاحتياطي	راس المال	اجمالي الاصول	اصول ماليه اخرى	القروض	أرصده نقدية لدى البنوك	اوراق مالية	مدينون	المحافظات		
Governorates	Total liabilities	Other obligations	Creditors	Paper Securities	Short term loans	long term loans	deported Profit and loss	Provisions	Reserve	capital	Total assets	Other financial assets	loans	Cash balances in banks	Paper Securities	debtors	Number of hospitals		
total	11380060	1329951	1043812	111384	98084	192096	1544470	1739615	949138	4371510	4188645	792840	2519	2007736	143359	1242191	1130	الإجمالي	
Cairo	3850361	238818	484290	19777	34870	75518	762770	14926	478647	1740745	2038249	135330	1313	1309202	53364	539040	256	القاهرة	
Alexandria	2216014	184966	284122	29973	22169	49013	276299	62357	334674	972441	840763	285830	-	250822	15399	288712	96	الاسكندرية	
port_said	24554	129	4455	-	-	650	-	-	-	19320	8156	21	-	2453	-	5682	11	بورسعيد	
Suez	315814	-	55	-	-	-	1504	353	81	313821	13532	378	-	1658	-	11496	17	السويس	
Damietta	25527	-	17	-	-	-	9885	5330	3000	7295	2504	-	-	2444	-	60	14	دمياط	
Dakahlia	46175	575	1490	-	-	-	2177	568	217	41148	20853	5843	-	14754	7	249	134	الدقهلية	
Sharkia	126577	36548	4318	1141	-	-	7565	1514	5251	70240	64869	37455	456	13778	1526	11654	41	الشرقية	
Kalyoubia	133469	3333	5662	-	-	-	175	71	-	124228	58576	25302	-	18499	493	14282	43	القليوبية	
Kafr El Sheikh	61906	1609	2770	-	-	4970	7343	200	1742	43272	9094	256	-	8482	-	356	24	كفر الشيخ	
Gharbia	98112	2418	15915	3101	-	-	11019	5103	13003	69591	100396	508	-	88657	36	11195	67	الغربية	
Menoufia	942466	633227	14466	-	-	-	230342	1553	23556	39322	73565	44991	750	16998	1553	9273	51	المنوفية	
Behera	110049	1972	854	45	-	-	7660	7979	9123	82416	12142	4617	-	4978	-	2547	41	البحيرة	
Ismailia	17928	36	685	-	-	-	-	2459	3611	11137	2930	1047	-	1597	-	286	35	الاسماعيلية	
Giza	2989035	202499	205427	57217	40965	59324	122605	1634868	68611	597519	745146	237572	-	237112	63988	206474	124	الجيزة	
Beni Suef	890	-	-	-	-	-	130	-	-	760	1631	-	-	1631	-	-	15	بنى سويف	

Con. Table 75: Movement of Financial Assets and Liabilities in Private Sector Hospitals in 2019

تابع جدول رقم ٧٥ - حركة الأصول والخصوم المالية بمستشفيات القطاع الخاص عام ٢٠١٩

Value in thousand pounds											القيمة بالآلاف جنيهه							
Statement	Liabilities					الخصوم					Assets					عدد المستشفيات	البيان	
	اجمالي الخصوم	التزامات اخرى	داننون	اوراق مالية	اقروض قصيره الاجل	اقروض طويلة الاجل	الارباح والخسائر المرئحه	المخصصات	الاحتياطي	راس المال	اجمالي الاصول	اصول ماليه اخرى	القروض	أرصده نقدية لدى البنوك	اوراق مالية			مدينون
Governorates	Total liabilities	Other obligations	Creditors	Paper Securities	Short term loans	long term loans	deported Profit and loss	Provisions	Reserve	capital	Total assets	Other financial assets	loans	Cash balances in banks	Paper Securities	debtors		
Fayoum	7563	1041	287	35	-	-	2546	531	290	2833	1871	1024	-	204	-	643	9	الفيوم
Menia	44109	138	3519	95	-	-	14722	1500	-	24135	4402	-	-	3322	-	1080	18	المنيا
Assuit	40524	-	-	-	80	2018	1416	303	420	36287	743	390	-	353	-	-	44	أسيوط
Sohag	40494	-	2176	-	-	603	-	-	129	37586	10270	-	-	563	-	9707	29	سوهاج
Qena	22490	275	96	-	-	-	5326	-	-	16793	12406	1255	-	3247	6993	911	13	قنا
Aswan	-	-	-	-	-	-	-	-	-	-	29	-	-	29	-	-	12	اسوان
Luxur	3525	-	-	-	-	-	-	-	-	3525	-	-	-	-	-	-	5	الأقصر
Red Sea	230014	22338	3948	-	-	-	98543	-	6761	98424	150238	2632	-	21912	-	125694	13	البحر الأحمر
El Wadi ElGidid	3370	-	-	-	-	-	1460	-	-	1910	114	-	-	114	-	-	6	الوادى الجديد
Matrouh	8141	-	90	-	-	-	-	-	-	8051	1513	-	-	654	-	859	3	مطروح
North Sinai	514	29	-	-	-	-	2	-	22	461	8431	8389	-	42	-	-	8	شمال سيناء
South Sinai	20439	-	9170	-	-	-	3019	-	-	8250	6222	-	-	4231	-	1991	1	جنوب سيناء

Table 76 - Value of Projects Under Construction in Private Sector Hospitals in 2019

جدول رقم ٧٦ - قيمة المشروعات تحت التنفيذ بمستشفيات القطاع الخاص عام ٢٠١٩

Value in thousand pounds

القيمة بالآلاف جنيهه

Governorates	قيمة الرصيد آخر العام Balance at the end of the year	قيمة أصول تكاملت ومعدة للإنتاج خلال العام Value of integrated assets prepared for production during the year	قيمة الإضافات خلال العام Value of additions during the year	قيمة الرصيد أول العام Balance at the beginning of the year	عدد المستشفيات Number of hospitals	المحافظات
Total	593367	111840	348244	356963	1130	الإجمالي العام
Cairo	40032	61025	62801	38256	256	القاهرة
Alexandria	247616	37997	127600	158013	96	الاسكندرية
port_said	35	-	-	35	11	بورسعيد
Suez	645	-	-	645	17	السويس
Damietta	-	-	-	-	14	دمياط
Dakahlia	-	-	-	-	134	الدقهلية
Sharkia	76671	6265	16268	66668	41	الشرقية
Kalyoubia	-	-	-	-	43	القليوبية
Kafr El Sheikh	-	-	-	-	24	كفر الشيخ
Gharbia	-	-	-	-	67	الغربية
Menoufia	53348	1581	23356	31573	51	المنوفية
Behera	-	-	-	-	41	البحيرة
Ismailia	-	-	-	-	35	الاسماعيلية
Giza	144266	4972	110345	38893	124	الجيزة
Beni Suef	-	-	-	-	15	بنى سويف
Fayoum	-	-	-	-	9	الفيوم

Con. Table 76 - Value of Projects Under Construction in Private Sector Hospitals in 2019

تابع جدول رقم ٧٦ - قيمة المشروعات تحت التنفيذ بمستشفيات القطاع الخاص عام ٢٠١٩

Value in thousand pounds

القيمة بالآلاف جنيهه

Governorates	قيمة الرصيد آخر العام Balance at the end of the year	قيمة أصول تكاملت ومعدة للإنتاج خلال العام Value of integrated assets prepared for production during the year	قيمة الإضافات خلال العام Value of additions during the year	قيمة الرصيد أول العام Balance at the beginning of the year	عدد المستشفيات Number of hospitals	المحافظات
Menia	-	-	-	-	18	المنيا
Assuit	-	-	-	-	44	أسيوط
Sohag	-	-	-	-	29	سوهاج
Qena	-	-	-	-	13	قنا
Aswan	-	-	-	-	12	اسوان
Luxur	-	-	-	-	5	الأقصر
Red Sea	30754	-	7874	22880	13	البحر الأحمر
El Wadi ElGidid	-	-	-	-	6	الوادى الجديد
Matrouh	-	-	-	-	3	مطروح
North Sinai	-	-	-	-	8	شمال سيناء
South Sinai	-	-	-	-	1	جنوب سيناء

الجهاز المركزي للتعبيء العامة والإحصاء

العنوان : ٣ طريق صلاح سالم - مدينة نصر - القاهرة - جمهورية مصر العربية

صندوق بريد: ٢٠٨٦ مدينة نصر - القاهرة

فاكس : ٢٤٠٢٤٠٩٩

تليفون : ٢٤٠٢٣٠٣١

Central Agency for Public Mobilization and Statistics (CAPMAS)

Address : 3 Salah Salem St. - Nasr City - Cairo - Egypt

P.O.Box : 2086 Nasr City - Cairo

Tel : (+20) 24023031

Fax : (+20) 24024099

Website : <http://www.capmas.gov.eg>

الموقع الإلكتروني للجهاز :

Email : pres_capmas@capmas.gov.eg

البريد الإلكتروني :

رقم الإيداع بدار الكتب : ٢٠١٤ / ١٨٨١٣



الجهاز المركزي للتعبئة العامة والإحصاء

مدينة نصر - ش صلاح سالم - القاهرة - مصر

تليفون: (+202)24023031 - صندوق بريد: 2086 - فاكس: (+202) 24024099

الموقع الإلكتروني: www.capmas.gov.eg

البريد الإلكتروني: pres_capmas@capmas.gov.eg



طبع بمطبعة الجهاز المركزي
للتعبئة العامة والإحصاء